



# REGLEMENT

## -Pluimvee-

Versie 2.0  
01/08/2020

## Inhoud

1	INLEIDING .....	1
2	BASISPRINCIPES.....	2
2.1	Algemeen.....	2
2.2	Koppeling Sanitel-Med .....	3
3	LEIDRAAD PRODUCENTEN.....	5
3.1	Inleiding .....	5
3.2	Inschrijving .....	5
3.3	Overzicht taken producent .....	6
3.4	Producentenportaal .....	7
3.4.1	Opstartprocedure.....	7
3.4.2	Functionaliteiten .....	12
3.4.3	Overzicht.....	14
3.4.4	Registraties .....	15
3.4.5	Opgezette loten .....	18
3.4.6	Bedrijfsrapporten .....	21
3.4.7	Volmachten .....	22
3.4.8	Bedrijfsgegevens .....	23
3.4.9	Login-gegevens .....	25
4	LEIDRAAD VERSCHAFFER .....	26
4.1	Inleiding .....	26
4.2	Overzicht taken verschafter.....	26
4.3	Verschafterportaal .....	28
4.3.1	Aanmeldprocedure.....	28
4.3.2	Functionaliteiten .....	37
4.3.3	Overzicht.....	38
4.3.4	Mijn Registraties .....	39
4.3.5	Mapping .....	51
4.3.6	Mijn voorschriften .....	54
4.3.7	Mijn producenten.....	56
4.3.8	Mijn rapporten.....	59
4.3.9	Medicijnenlijst.....	59
4.3.10	Mijn praktijk/mijn firma .....	61
4.3.11	Instellingen.....	62
5	LEIDRAAD BROEIERS .....	63
5.1	Inleiding .....	63
5.2	Overzicht taken broeier .....	63
5.3	Broeierportaal .....	64
5.3.1	Functionaliteiten .....	64
5.3.2	Registratie unieke loten .....	64
5.3.3	Mappings .....	74
5.3.4	Mijn bedrijf.....	77
5.3.5	Instellingen .....	79
6	GEBRUIKSVOORWAARDEN .....	80
6.1	Gebruiksvoorwaarden geldig voor de website <a href="http://www.abregister.be">www.abregister.be</a> .....	80
6.2	Gebruiksvoorwaarden geldig voor de webapplicatie .....	82
6.3	Voorwaarden voor gebruik van het logo.....	82
7	PRIVACYBELEID.....	83

8	HELPDESK.....	85
9	BIJLAGEN.....	86
9.1	Bijlage 1A: Toelichting registratievelden verschaffers.....	87
9.2	Bijlage 1B: Toelichting registratievelden broeiers.....	94
9.3	Bijlage 1C: Mogelijke waardes voor land van afkomst .....	98
9.4	Bijlage 2: Definities.....	102
9.5	Bijlage 3: Aansluitingsformulier pluimveeproducent – vrijwillige deelname .....	105
9.6	Bijlage 4: Aansluitingsformulier broeierij – vrijwillige deelname .....	106

## 1 INLEIDING

‘AB Register’ (zie definitielijst in bijlage 2) werd op initiatief van Belpork vzw (zie definitielijst in bijlage 2) ontwikkeld met als belangrijkste doel het antibioticagebruik binnen de varkenshouderij in kaart te brengen. Ook vanuit de pluimveesector is dergelijk initiatief genomen onder impuls van Belplume vzw (zie definitielijst in bijlage 2). ‘AB Register’ wordt hierdoor gebruikt voor datacollectie bij zowel pluimvee als varkens en sinds het najaar 2018 ook voor melkvee.

De verzamelde gegevens worden op frequente tijdstippen geanalyseerd waarna een individueel bedrijfsrapport (zie definitielijst in bijlage 2) per deelnemer (zie definitielijst in bijlage 2) wordt opgemaakt. Dit bedrijfsrapport laat toe om te vergelijken met de andere deelnemende bedrijven. Het streven naar een oordeelkundig en duurzaam antibioticabeleid is de ultieme doelstelling bij dit project.

Om de werking rond antibioticareductie en verantwoord antibioticagebruik nog efficiënter te laten verlopen, werd beslist om het beheer van AB Register onder te brengen in een aparte organisatie: AB Register vzw. Deze organisatie is een overkoepelende structuur vanuit Belpork (varkenssector), Belplume (pluimveesector) en IKM-Vlaanderen (melkveesector).

Vanaf 27/02/2017 is er een wettelijke verplichting tot het registreren van antimicrobiële middelen en antidiarrhoica op basis van zinkoxide in het data-collectie systeem van de Belgische federale overheid, zijnde Sanitel-Med (zie definitielijst in bijlage 2). Vanuit AB Register zullen de registraties voor AB Register deelnemers gekoppeld worden met het Sanitel-Med systeem. Details over deze koppeling zijn te vinden onder het hoofdstuk 2.2. Om deze koppeling soepel te laten verlopen is de software van AB Register aangepast om compatibel te zijn met Sanitel-Med.

Via dit reglement worden de voorwaarden en regels voor gebruik van het ‘AB Register’ verduidelijkt. Dit reglement vernietigt en vervangt ieder vorig uitgebracht reglement bij het ‘AB Register’. Elke deelnemer dient de autoriteit van de Raad van Bestuur van Belplume vzw te erkennen. Bij eventuele geschillen zijn enkel de rechtbanken van het arrondissement Brussel bevoegd. Daarenboven zijn alle geschillen onderworpen aan het Belgisch recht.

## 2 BASISPRINCIPES

### 2.1 Algemeen

---

- Het 'AB Register' is een online softwareprogramma voor de registratie en monitoring van het antibioticagebruik in de varkens- en pluimveehouderij.
- Het 'AB Register' voor pluimvee bestaat uit een broeierportaal, een verschafferportaal en een producentenportaal (zie definitielijst in bijlage 2). Elk hebben ze hun specifieke rechten en functionaliteiten. Via de leidraad voor broeiers (zie definitielijst in bijlage 2) wordt het gebruik van het broeierportaal toegelicht (zie 'leidraad broeiers'). Via de leidraad voor producenten en voor verschaffers (zie definitielijst in bijlage 2) wordt het gebruik van het producentenportaal en het verschafferportaal toegelicht (zie 'leidraad producenten' en 'leidraad verschaffers'). Al deze leidraden zijn opgenomen in dit reglement.
- Alle antibacteriële middelen (ABM) en met antibiotica gemedicineerde voormengsels moeten geregistreerd worden in het 'AB Register'. Voor de eenvoud worden deze producten allemaal samen 'medicatie' genoemd.
- De registratie van medicatie gebeurt door de verschaffers volgens de voorziene procedure (opgenomen in dit reglement in 'Leidraad verschaffers') en op vraag van de producent. Deze laatste draagt de eindverantwoordelijkheid inzake de antibioticaregistratie. De producent controleert op regelmatige basis via het 'AB Register' of alle aan zijn bedrijf verschaft medicatie volledig en correct werd ingebracht. Indien niet, dan doet hij hiervan melding aan de betrokken verschaffer(s).
- Daarnaast zijn er **vier data lock points** (zie definitielijst in bijlage 2): **15 april, 15 juli, 15 oktober en 15 januari**. Registraties kunnen na deze data lock points niet meer gewijzigd worden door de verschaffers. Definitieve controle door de producent van alle registraties in AB Register vóór deze data is noodzakelijk.
- Op basis van de verzamelde gegevens wordt op frequente tijdstippen een individueel bedrijfsrapport opgemaakt. Dit rapport wordt online aangeboden aan de producent. De producent bespreekt dit rapport met zijn bedrijfsdierenarts (zie definitielijst in bijlage 2).
- De dierenartsenpraktijk (=DAP) waartoe de bedrijfsdierenarts van een producent behoort, krijgt via een automatische volmacht van de producent (zie definitielijst bijlage 2) inzage in het dossier van deze producent. Op die manier kan de DAP voor zijn producenten het bedrijfsrapport digitaal inkijken via het online softwareprogramma.
- Bij wijziging van de bedrijfsdierenarts geeft de producent de nieuwe bedrijfsdierenarts een automatische volmacht en wordt de volmacht bij de vorige ingetrokken. De producent kan zelf zijn bedrijfsdierenarts wijzigen in zijn portaal.

- Daarnaast kan de producent ook andere verschaffers een volmacht verstrekken via zijn producentenportaal.

## 2.2 Koppeling Sanitel-Med

---

- De verplichte registratie in Sanitel-Med voor pluimvee is enkel van toepassing voor **legghennen en braadkippen**. Enkel antibioticaregistraties voor deze doeldieren in 'AB Register' zullen doorgegeven worden aan Sanitel-Med.
- Vanaf het in voege treden van de wettelijke verplichting tot registratie in Sanitel-Med, wordt er **vier keer per jaar** een koppeling gemaakt met Sanitel-Med. Deze koppeling gebeurt telkens op volgende data lock points: **15 april, 15 juli, 15 oktober en 15 januari**. Vóór de data lock points is het mogelijk om wijzigingen te doen aan de registraties van het huidige kwartaal via de AB Register tool. Op elke data lock point worden de registraties van het voorgaande kwartaal afgesloten en doorgegeven aan Sanitel-Med. Vanaf dan zijn wijzigingen niet meer mogelijk. Bv. alle registraties van januari, februari en maart kunnen aangepast worden tot en met 14 april, vanaf 15 april worden ze gekoppeld en zijn wijzigingen niet meer mogelijk.
- Alle antibioticaregistraties in AB Register met hetzelfde documentnummer (zijnde het nummer van het toedienings -en verschaffingsdocument, voorschrift, voorschrift gemedicineerd voeder of elektronisch voorschrift gemedicineerd voeder) worden in Sanitel-Med gegroepeerd onder één 'document' met een bepaald documentnummer als verschillende 'meldingen'.
- Op basis van de uniciteit van het documentnummer wordt er gekeken of bepaalde registraties horende bij een bepaald document reeds in Sanitel-Med zitten of niet. Dit om dubbele registraties in Sanitel-Med te voorkomen.
- Registraties worden doorgegeven aan Sanitel-Med in naam van de verschaffende of voorschrijvende dierenarts. Het identificatienummer dat hiervoor gebruikt wordt is het 'Sanitelnummer' van de dierenarts. Indien er geen 'Sanitelnummer' ter beschikking is in AB Register, kan er geen koppeling gemaakt worden.
- Registraties die worden ingegeven in AB Register door de mengvoederfabrikant of apotheker op basis van een voorschrift, worden doorgegeven naar Sanitel-Med op basis van het 'Sanitelnummer' van de voorschrijvende dierenarts.
- Er wordt enkel gekoppeld vanuit AB Register naar Sanitel-Med en niet andersom. Als er wijzigingen gebeuren aan registraties in Sanitel-Med, komen deze NIET automatisch ook in AB Register terecht. Het blijft dus zeer belangrijk om alles correct te registreren in AB Register. Elke verschaffer en producent geeft via dit Reglement zijn toestemming om gegevens uit te wisselen met Sanitel-Med. Het betreft alle gegevens die zijn opgenomen onder artikel 70/1 in het KB van 31 Januari 2017 tot wijziging van het KB van 21 juli 2016 betreffende de voorwaarden voor het gebruik van

geneesmiddelen door de dierenartsen en door de verantwoordelijken van de dieren. Details hierover vindt u terug onder 7. 'Privacybeleid'.

- AB Register vzw is niet verantwoordelijk voor de juistheid of het tijdig transfereren van gegevens naar Sanitel-Med. De eindverantwoordelijkheid blijft hiervoor steeds berusten bij de dierenartsen en de veehouders.
- Lotgegevens worden niet doorgegeven aan Sanitel-Med

## 3 LEIDRAAD PRODUCENTEN

### 3.1 Inleiding

---

Deelname aan het 'AB Register' als pluimveeproducent kan via het deelnemende kwaliteitssysteem, **Belplume**. Producenten die niet over een erkenning voor dit lastenboek beschikken, kunnen op **vrijwillige basis inschrijven** (zie 3.2. Inschrijving).

De online registratie van alle verschaft medicatie moet gebeuren door de verschaffer(s) van de producten. Er bestaan drie types verschaffers, namelijk:

- de dierenartsenpraktijk (DAP)
- de mengvoederfabrikant (MVF)
- de apotheker (APO)

U bent als producent verplicht om alle verschaffers te vragen de verschaft medicatie te registreren via het verschafferportaal. Enkel zo kan het antibioticagebruik volledig en correct in kaart worden gebracht.

Vanuit Belplume zal uw Belgische broeierij verplicht worden om alle gegevens in 'AB Register' te registreren over de dieren die hij heeft opgezet in uw bedrijf. Dit dient als identificatiebasis voor de registraties die uw verschaffer doet voor uw bedrijf.

Indien de producent beroep doet op een buitenlandse broeierij die niet gekend is in AB Register, dient de producent zélf de loten te registreren in het AB Register. Dit kan via de Belplume website <https://www.belplume.be/AB-Register-1p42.php>

Via het producentenportaal kunt u alle geregistreerde gegevens raadplegen en controleren. In wat volgt, wordt toegelicht op welke manier u op een vlotte manier toegang krijgt tot het producentenportaal, welke functionaliteiten het omvat en welke taken voor u zijn weggelegd.

### 3.2 Inschrijving

---

Producenten die over een erkenning beschikken voor Belplume nemen automatisch deel aan het 'AB Register'. Zij dienen geen specifieke aansluitingsprocedure te volgen maar worden automatisch opgenomen in het systeem vanaf dat zij zich aanmelden bij het Belplume kwaliteitssysteem.

Producenten die niet over een erkenning beschikken voor Belplume, kunnen op vrijwillige basis aansluiten bij het 'AB Register' via het aansluitingsformulier (zie bijlage 3). Volg hierbij onderstaande procedure:

- Vul het aansluitingsformulier in en stuur het ondertekend terug naar het secretariaat van Belplume vzw. Dit kan zowel via e-mail als per post.
- Wanneer Belplume vzw in het bezit is van een volledig ingevuld en ondertekend aansluitingsformulier, ontvangt de pluimveehouder per mail de bevestiging van de activatie van zijn account in AB Register.



Slechts wanneer de pluimveehouder de opstartprocedure succesvol heeft doorlopen zoals omschreven in dit Reglement kan hij beroep doen op de software en de daaraan gekoppelde diensten.

- De jaarlijkse bijdrage voor gebruik van het 'AB Register' zit voor Belplume-deelnemers vervat in hun Belplume-deelnemersbijdrage en wordt geïnd door de controle- en certificatie-instelling bij de facturatie van de auditkosten. Aan deelnemers die niet via een kwaliteitssysteem deelnemen maar via vrijwillige deelname aansluiten bij AB Register, wordt een jaarlijkse bijdrage geïnd aan het begin van ieder kalenderjaar. Betaalde bijdragen kunnen niet teruggevorderd worden bij stopzetting van gebruik van het 'AB Register'. Belplume vzw behoudt zich het recht om deelname aan het 'AB Register' te annuleren bij het niet tijdig betalen van de jaarlijkse bijdrage. Het bedrag kan jaarlijks worden bijgesteld. De deelnemers worden hiervan in kennis gesteld.

De pluimveehouder kan zijn deelname te allen tijde stopzetten via schriftelijke melding. De pluimveehouder ontvangt hiervan een schriftelijke bevestiging vanuit Belplume vzw. Betaalde bijdragen kunnen niet teruggevorderd worden bij stopzetting van gebruik van het 'AB Register'.

### 3.3 **Overzicht taken producent**

---

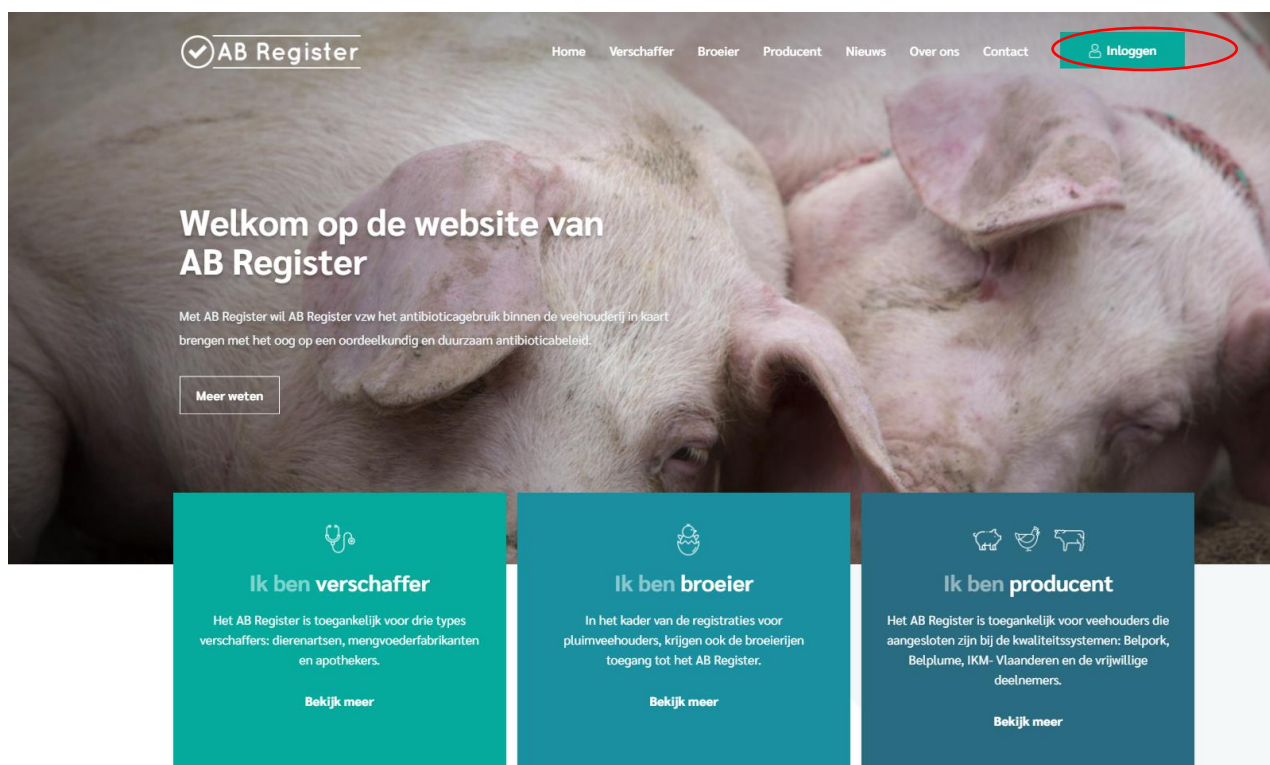
- Opstartprocedure: De producent activeert zijn account éénmalig via de opstartprocedure en met behulp van de handleidingen eerste aanmelding die werden bezorgd. Tijdens de opstartprocedure worden de bedrijfsgegevens gecontroleerd en worden eventuele ontbrekende gegevens aangevuld.
- Registraties: De producent controleert op regelmatige basis en zeker vóór ieder data lock point of de geregistreerde antibioticagegevens correct en volledig zijn. Foutieve antibioticaregistraties worden gemeld aan de betrokken verschaffer(s). De producent kan zelf geen aanpassingen doen.
- Opgezette loten: De producent controleert op regelmatige basis dat alle opgezette loten correct zijn geregistreerd in het AB Register. Foutieve of ontbrekende loten worden gemeld aan de betrokken broeierij(en). De producent kan zelf geen aanpassingen doen aan de opgezette loten. Indien de producent beroep doet op een buitenlandse broeierij, dient de producent zelf de loten te registreren in het AB Register. Dit kan via de Belplume website <https://www.belplume.be/AB-Register-1p42.php>
- Bedrijfsrapporten: De producent ontvangt op frequente tijdstippen een bedrijfsrapport dat een analyse omvat van het antibioticagebruik op zijn bedrijf. De producent bespreekt dit rapport met zijn bedrijfsdierenarts.
- Mijn gegevens: De producent houdt de bedrijfsgegevens up-to-date en meldt eventuele wijzigingen via de helpdesk.
- Volmachten: De DAP waartoe de bedrijfsdierenarts behoort, krijgt inzage in het dossier van zijn producenten via de automatische volmacht toegekend aan de bedrijfsdierenarts. De producent kan daarnaast nog inzage geven in zijn dossier aan andere verschaffer(s) via een verstrekte volmacht.

### 3.4 Producentenportaal

#### 3.4.1 Opstartprocedure

Vooraleer u gebruik kunt maken van het 'AB Register' dient u éénmalig de opstartprocedure te doorlopen. Uw account wordt op deze manier geactiveerd. Volg onderstaande stappen:

1. Surf naar de website [www.abregister.be](http://www.abregister.be). U gebruikt bij voorkeur de browser Google Chrome voor een optimaal gebruiksgemak.
2. Klik op de knop 'Inloggen' bovenaan rechts op de pagina.



3. Vervolgens komt u op de pagina 'Keuze om in te loggen', selecteer hier op de uiterst rechtse knop 'Login Producent' om toegang te krijgen tot het producenten portaal.



4. Druk op de knop 'aanmelden als producent' ter hoogte van het luik voor producenten om toegang te krijgen tot het producentenportaal. U komt automatisch terecht op het startscherm.

5. Klik op '**Wachtwoord aanvragen**', vul uw inrichtingsnummer<sup>1</sup> in en klik op '**Stuur mijn logingegevens**'. Vervolgens ontvangt u per e-mail een link om uw wachtwoord opnieuw in te stellen.
6. Klik op de link die u per e-mail heeft ontvangen en kies een nieuw wachtwoord.

[AB Register Producent] - Stel je account in



helpdesk@abregister.be

Aan ● Roxane De Coninck



Als er problemen zijn met de weergave van dit bericht, klikt u hier om het in een webbrowser te bekijken.



Beantwoorden



Allen beantwoorden



Doorsturen



vr 3/07/2020 9:00



Beste,

Door op onderstaande link te klikken, kan je jouw AB Register account instellen.

[https://test-producent.abregister.be/firstlogin?](https://test-producent.abregister.be/firstlogin?user=11625&sec=EA9505CEC84F54A27A8607318EE8675C53621B206371738ADD07F8C2DB668DABE77F7F04C1B70B78F27A59BABD954C41F8389A394FC6E)

[user=11625&sec=EA9505CEC84F54A27A8607318EE8675C53621B206371738ADD07F8C2DB668DABE77F7F04C1B70B78F27A59BABD954C41F8389A394FC6E](https://test-producent.abregister.be/firstlogin?user=11625&sec=EA9505CEC84F54A27A8607318EE8675C53621B206371738ADD07F8C2DB668DABE77F7F04C1B70B78F27A59BABD954C41F8389A394FC6E)

Voor bijkomende vragen kunt u steeds terecht bij de helpdesk via [helpdesk@abregister.be](mailto:helpdesk@abregister.be) of bel naar 02 552 81 19.

Met vriendelijke groet,  
AB Register

Koning Albert II-laan 35 bus 52  
1030 Brussel  
T +32 2 552 81 19

helpdesk@abregister.be  
www.abregister.be


<sup>1</sup> Het inrichtingsnummer is een verkorte versie van het beslagnummer. Dit is het beslagnummer zonder de BE vooraan en zonder de 4 laatste cijfers van de diersoort bijvoorbeeld 0301.

7. Doorloop de opstartprocedure door de basisgegevens (correspondentie – en beslaggegevens) van uw bedrijf te controleren en eventueel aan te vullen. Kies ook een nieuw wachtwoord naar uw keuze dat minstens 1 hoofdletter, 1 kleine letter, 1 cijfer bevat en minimum 8 karakters lang is.

### Controleer en vervolledig uw gegevens

Controleer onderstaande gegevens en vul ze eventueel aan vooraleer u van start kunt gaan in het AB Register.

#### Correspondentiegegevens

 Let op, deze adresgegevens zullen gebruikt worden voor briefwisseling

Inrichtingsnummer 01234567

Taal \* Nederlands

Naam \* AB-Register test

E-mailadres \* roxane.deconinck@vlam.be

U zal via dit e-mailadres alle standaardmails ontvangen die vanuit het AB Register worden verstuurd. Deze e-mails kunnen vertrouwelijke en strikt persoonlijke informatie bevatten omtrent het antibioticagebruik op uw bedrijf. Schenk daarom voldoende aandacht aan het kiezen van een e-mailadres.

#### Inloggegevens

Gebruikersnaam 01234567

Wachtwoord \*

Herhaal wachtwoord \*


- ☒ herhaal uw wachtwoord
- ☐ 1 hoofdletter
- ☐ 1 kleine letter
- ☐ 1 cijfer
- ☐ min. 8 karakters


☐ Ik bevestig kennis te hebben genomen van en akkoord te zijn met de handleiding (als richtlijn voor de uitvoering van het monitoringprogramma), het privacy beleid en de gebruiksvoorwaarden (gepubliceerd via [www.abregister.be](http://www.abregister.be)). Bovendien verklaar ik akkoord te gaan met eventuele wijzigingen aan dit document volgens beslissing van de Raad van Bestuur van AB Register vzw. Ik verklaar kennis genomen te hebben van het feit dat wijzigingen steeds via bovenstaand e-mailadres zullen worden gecommuniceerd.


[VERDER](#)

Hulp nodig? E-mail naar [helpdesk@abregister.be](mailto:helpdesk@abregister.be) of bel de helpdesk: [02 552 81 19](tel:025528119)

## 8. Klik vervolgens op de knop 'Pluimvee'.

 Welkom bij AB Register, AB-Register test

 Home

 Afmelden

  
Varkens  
Pluimvee

LOGIN-gegevens

## 9. Vervolledig de gegevens van uw pluimveebeslag(en).

AB Register
Home
Afmelden

Controleer en vervolledig uw gegevens

Vul hieronder de gegevens verder aan van uw pluimveebeslag.

### Pluimvee gegevens

Inrichtingsnummer 01234567

Firma naam \*

Sanitair verantwoordelijke \*

E-mail \*

Telefoon \*

Fax

Correspondentie adres \*

Inrichting adres \*

Land \*

BTW-nummer \*

Belplume nummer -

### Uw pluimvee beslagen

Beslagnummer	Hok nummer	Max. capaciteit	Oppervlakte	Doeldier	Toegevoegd	Verwijder
BE01234567-0301	1	30000	600m <sup>2</sup>	Legkippen	22-05-2020	
BE01234567-0302	2	40000	800m <sup>2</sup>	Braadkippen	22-05-2020	
BE01234567-0305	5	60000	1100m <sup>2</sup>	Kalkoen	22-05-2020	

[+ Voeg beslag toe](#)

### Wie is uw bedrijfsdierenarts?

Dierenarts / DRP

☒ Gaat akkoord het Belplume privacy beleid waarvan de meest recente versie steeds te vinden is op de website [www.belplume.be](http://www.belplume.be)

VERDER

Hulp nodig? E-mail naar [helpdesk@abregister.be](mailto:helpdesk@abregister.be) of bel de helpdesk: [02 552 81 19](tel:025528119)

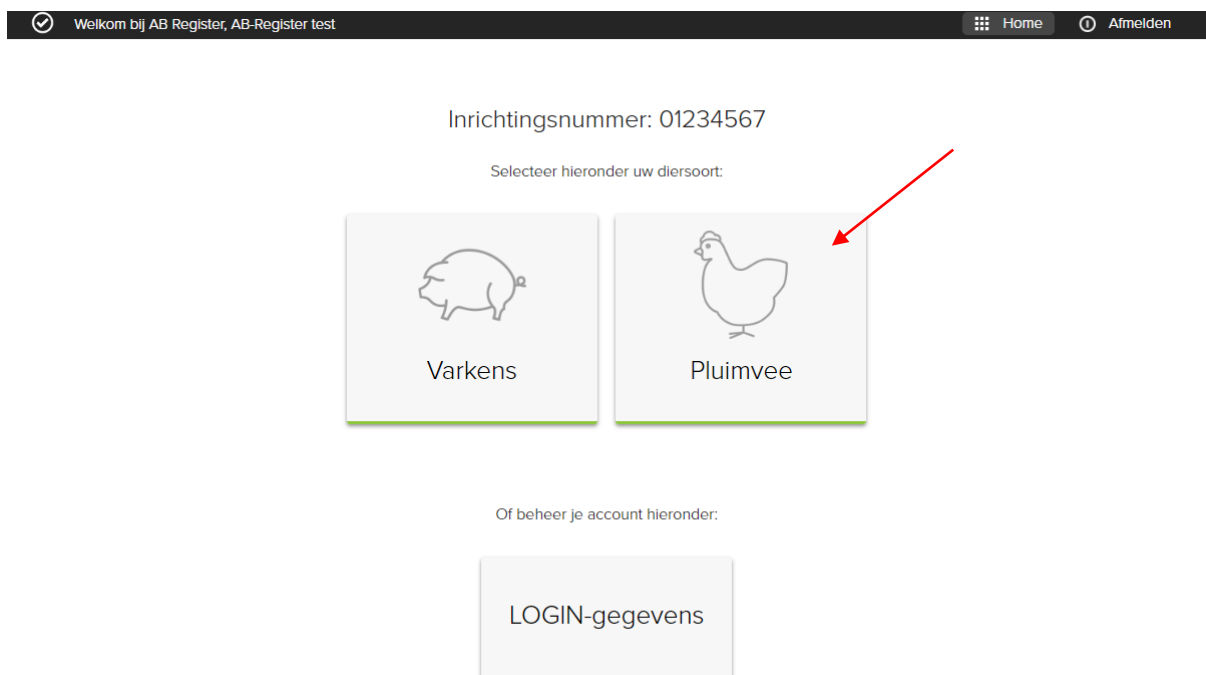
10. Vergewis u goed van het e-mailadres dat wordt opgegeven. Dit wordt gebruikt voor verdere correspondentie en voor de verzending van uw bedrijfsrapporten. AB Register vzw is niet verantwoordelijk voor het verlies van berichtgeving indien geen correct e-mailadres werd opgegeven door de betrokken producent.

U ontvangt ter info een bevestigingsmail met de melding dat u de opstartprocedure succesvol hebt doorlopen en krijgt daarna toegang tot de webapplicatie.

### 3.4.2 Functionaliteiten

Wanneer u aanmeldt via het producentenportaal komt u terecht op de 'Homepagina'. Via deze startpagina kan u doorklikken naar de diersoort waarvan u de gegevens wilt raadplegen. Onderaan vindt u ook een knop om verder te gaan naar de 'Login-gegevens' (zie 3.4.9).

AB Register doet dienst voor verschillende diersoorten. Producenten die enkel pluimvee houden, zullen enkel een knop met een pluimveebeslag zien in hun portaal. Als u doorklikt op het beslag zijn er volgende achterliggende functionaliteiten:



Wanneer u op de correcte diersoort heeft geklikt, wordt u omgeleid naar het portaal van die diersoort.



- **Overzicht**: Weergave van de nieuwe registraties sinds laatste aanmelding, nieuwe opgezette loten sinds laatste aanmelding en uw ongelezen bedrijfsrapporten
- **Registraties**: Overzicht van alle antibioticaregistraties voor uw bedrijf. U kan ze raadplegen, controleren en eventuele fouten melden.
- **Opgezette loten**: Overzicht van alle opgezette loten voor uw bedrijf. U kan ze raadplegen, controleren en eventuele fouten melden.
- **Bedrijfsrapporten**: Overzicht van de bedrijfsrapporten die na analyse van de gegevens voor uw bedrijf werden opgemaakt.
- **Volmachten**: Overzicht van de automatische en verstrekte volmachten. Hier kunnen ook volmachten verstrekt en verwijderd worden.
- **Bedrijfsgegevens**: Overzicht van de bedrijfsgegevens. Houd deze steeds up to date.


De verschillende functionaliteiten worden verder in deze handleiding gedetailleerd toegelicht.



### 3.4.3 Overzicht

Op de overzichtspagina vindt u het overzicht van:

#### - **Nieuwe registraties sinds laatste aanmelding**


Nieuwe registraties sinds laatste aanmelding

Geen registraties gevonden.
[Bekijk alle registraties](#)

Door op “Bekijk alle registraties” te klikken, wordt u omgeleid naar het tabblad “Registraties”.

#### - **Nieuwe opgezette loten sinds laatste aanmelding**



Nieuwe opgezette loten sinds laatste aanmelding













Uniek lotnr.	Opzetdatum	Hok	Aantal	Doeldier	Broeler
<a href="#">BE1111111-0301/2020_07_16</a>	16-07-2020	1	30000	Braadkippen	Belplume broeierij

[Bekijk alle opgezette loten](#)

Door op “Bekijk alle opgezette loten” te klikken, wordt u omgeleid naar het tabblad “Opgezette loten”.

#### - **Ongelezen bedrijfsrapporten**


Ongelezen bedrijfsrapporten

Bedrijfsrapport	Registratieperiode	Ontvangen op	Status	Actieplan
 <a href="#">938360301.2019.P1</a>	01-04-2018   31-03-2019	19-06-2019		
 <a href="#">938360301.2018.P4</a>	01-01-2018   31-12-2018	10-04-2019		
 <a href="#">938360301.2018.P2</a>	01-07-2017   30-06-2018	31-10-2018		
 <a href="#">938360301.2018.P2</a>	01-04-2017   31-03-2018	12-10-2018		

### 3.4.4 Registraties

Om er zeker van te zijn dat alle verschafte medicatie correct en volledig geregistreerd werd, dient u de registraties voor uw bedrijf maandelijks én zeker voor ieder data lock point na te kijken via het tabblad 'Registraties'. U kunt er de registraties doorzoeken met behulp van een aantal specifieke zoektermen.

Registraties

Aflevering van: 04-06-2019 tot: Trefwoord:

[Uitgebreid zoeken](#)

ZOEK

2 resultaten gevonden

Ref.	Aflevering	Hok	Medicijn	Hoev.	Doeldier	Praktijk/firma
1109907-PO	22-05-2020	4	DOXX-SOL pdr oplosb. po 1 kg	1 verpakking(en)	Opfok Legkippen	Van Heupen NV

U kan in eerste instantie eenvoudig zoeken op basis van de afleverdatum of een trefwoord.

Wanneer u op "uitgebreid zoeken" klikt, krijgt u meer zoekopties te zien.

Registraties

Aflevering van: 04-06-2019 tot: Trefwoord:

Hok: Alle Medicijn: Zoek op naam, cnk-code of cti-ext code...

AMCRa kleurcode: Selecteer... Referentie nummer:

Verschaffer: Alle Doeldier: Alle

Sanitel Ref.: Sanitel Status: Alle

Uniek lotnr.:


ZOEK

U kan hier onder meer zoeken op: het hok waarin de medicatie werd verschaft, AMCRa Kleurcode, Verschaffer, de referentie binnen Sanitel-Med; het unieke lotnummer, het medicijn dat werd verschaft, het referentienummer in AB Register, het doeldier en de Sanitel Status.

Door te klikken op het referentienummer van de registratie komt u terecht op het detailscherm waar u alle gegevens per registratie kunt raadplegen. In het detail worden volgende gegevens opgenomen: de datum van

aflevering, het type medicijn (afgeleverd product) met AMCRA kleurcode en een specifieke medicijncode (de cti-ext code voor Belgische medicijnen of de CIP-code voor Franse medicijnen), de afgeleverde hoeveelheid, de praktijk, de dierenarts, het doeldier, de gebruiksindicatie, het document type, het documentnummer, de gegevens van de verschaffer en de lotgegevens waaraan de registratie gekoppeld is (aantal dieren, broeier, uniek lotnummer en opzetdatum). 'Gebruiksindicatie' is geen verplicht veld. Het kan dus best zijn dat dit veld niet werd ingevuld door uw verschaffer. Dit vormt geen probleem

Ref.	Aflevering	Hok	Medicijn	Hoev.	Doeldier	Praktijk/firma
<a href="#">1094011-PO</a>	23-04-2020	1	● FLUMISOL 36% sol. po 1 l FR	1 verpakking(en)	Braadkippen	Helpdesk
<a href="#">1077217-PO</a>	07-04-2020	1	● AIVLOSIN POULETS/DINDONS 625 mg/g gran. sol. po 40 g FR	1 verpakking(en)	Legkippen	Imengine
<a href="#">1077216-PO</a>	07-04-2020	1	● AIVLOSIN POULETS/DINDONS 625 mg/g gran. sol. po 400 g FR	1 verpakking(en)	Legkippen	Imengine
<a href="#">1077215-PO</a>	07-04-2020	1	● AIVLOSIN KIPPEN/KALKOENEN 625 mg/g gran. oplosb. po 400 g	1 verpakking(en)	Legkippen	Imengine
<a href="#">1077149-PO</a>	07-04-2020	1	● AIVLOSIN KIPPEN/KALKOENEN 625 mg/g gran. oplosb. po 40 g	1 verpakking(en)	Legkippen	Imengine
<a href="#">1014477-PO</a>	23-01-2020	1	● DOKAMOX 80% pdr oplosb. po 1 kg	1 verpakking(en)	Braadkippen	Imengine


**Detail registratie** (ref. 1109907-PO)

Document type	Toedienings- en verschaffingsdocument
Documentnummer	123
Aflevering op	22-05-2020
Hok	4
Doeldier	Oplok Legkippen
Medicijn	● DOXX-SOL pdr oplosb. po 1 kg (cti-ext. 468826-01)
Hoeveelheid	1 verpakking(en)
Gebruiksindicatie	Bacteriële Enteritis
Praktijk	DAP Van Heupen NV
Dierenarts	Laurien Van Heupen (N0123)
<u>Opgezet lot ingegeven door broeierij</u>	
Broeier	Belplume-broeierij
Uniek lotnummer	<a href="#">BE01234567-0304/2020_05_22</a>
Opzetdatum	2020-05-22
Aantal dieren	30000

Is deze registratie fout? [Meld het ons.](#)

Stelt u vast dat een registratie niet correct is, dan kunt u dit melden aan de verschaffer via de knop 'Meld het ons'. U krijgt onderstaand tekstveld te zien waarin u kunt aangeven om welke fout het gaat (vb. het aantal geregistreerde verpakkingen is fout, u heeft dit product niet ontvangen, verkeerde doeldier,...).

## Meld een foutieve registratie

---

Via onderstaand tekstvak kan u aangeven om welke fout het gaat (vb. het aantal geregistreerde verpakkingen is fout, u heeft dit product niet ontvangen, ...)

Beste,

Registratie 1109907-PO is foutief. Gelieve deze te controleren.

Deze mail wordt verzonden naar verschaffer Van Heupen NV.

---

**VERSTUUR MELDING** of [Annuleer](#)

Na het melden van uw opmerking zal de verschaffer een e-mail ontvangen waarin hij wordt gevraagd om de fout recht te zetten. U krijgt een kopie van deze e-mail toegestuurd als bevestiging van de verzending, maar u hoeft zelf verder niets te doen. Na het melden van de fout, kan u best controleren of de rechtzetting goed werd doorgevoerd.

In het detail van de registratie kan u ook de historiek van de koppeling met Sanitel-Med bekijken. U kan opvolgen welke registraties reeds gekoppeld zijn met Sanitel-Med, wanneer dit gebeurd is en welk 'Sanitel referentie nummer' (= 'Melding ID' en 'Document ID' in Sanitel-Med) ze hebben gekregen bij koppeling.

Het is mogelijk dat bepaalde registraties worden tegengehouden door Sanitel-Med (bv. omdat de voorschrijvende dierenarts niet gekend is in AB Register). Deze registraties worden aangeduid met een uitroepteken. In het detail van deze registraties kan u bekijken wat de reden is dat de koppeling niet is kunnen doorgaan. Uw dierenarts wordt hiervan ook op de hoogte gebracht in zijn portaal. Het is belangrijk dat deze registraties aangepast worden door uw dierenarts zodat ze later wel gekoppeld kunnen worden met Sanitel-Med.

AB Register > Pluimvee

Home Afmelden

Overzicht Registraties Opgezette loten Bedrijfsrapporten Volmachten Bedrijfsgegevens

## Registraties

Aflevering van: 28-06-2020 tot: 28-06-2020 Trefwoord:

[Uitgebreid zoeken](#)

ZOEK

2 resultaten gevonden

Ref.	Aflevering	Hok	Medicijn	Hoev.	Doeldier	Praktijk/firma
1148916-PO	28-06-2020	1	AMOXICILLINE 70% pdr oplosb. po 1 kg			
1148915-PO	28-06-2020	2	AMOXICILLINE 70% pdr oplosb. po 1 kg	1 verpakking(en)	Braadkippen	

Verzonden naar Sanitel-MED op 11-07-2020 - Document ID: Melding ID:

AB Register > Pluimvee

Home Afmelden

Overzicht Registraties Opgezette loten Bedrijfsrapporten Volmachten Bedrijfsgegevens

< Terug naar 'Detail registratie'

## Detail registratie (ref. 1148915-PO) > Wijzigingshistoriek

### Historiek

Op 11 juli 2020 door [Sanitel DLP batch] om 04:58

Sanitel-MED 'Document ID'	>	
Sanitel-MED 'Melding ID'	>	
Sanitel-Med status	>	Success

### 3.4.5 Opgezette loten

De loten worden opgezet door de broeierij die de dieren leveren in uw hok(ken). Bij de registratie van antibiotica is het belangrijk dat deze ook gelinkt worden aan het juiste lot. Om die reden is het belangrijk dat u regelmatig de opgezette loten voor uw beslag controleert en tijdig rapporteert indien er loten foutief zijn of ontbreken.

AB Register > Pluimvee Home Afmelden

Overzicht Registraties **Opgezette loten** Bedrijfsrapporten Volmachten Bedrijfsgegevens

### Opgezette loten

Opzetdatum van: 16-07-2019 tot: Trefwoord:

[Uitgebreid zoeken](#)

ZOEK


3 resultaten gevonden

Uniek lotnr.	Opzetdatum	Hok	Aantal	Doeldier	Broeier
<a href="#">BE1111111-0301/2020_07_16</a>	16-07-2020	1	30000	Braadkippen	Belplume broeierij

U kan, net zoals bij registraties, in eerste instantie eenvoudig zoeken op basis van de opzetdatum of door een trefwoord in te geven. Door op “uitgebreid zoeken” te klikken, kan u de zoekcriteria uitbreiden naar de broeier, het hok, het doeldier, het uniek lotnummer of het UL-nummer.

Door te klikken op een uniek lotnummer komt u terecht op het detailscherm waar u alle gegevens per opgezet lot kunt raadplegen. In het detail worden volgende gegevens opgenomen: uniek lotnummer, broeier, hok, opzetdatum, aantal dieren, doeldier en leeftijd.

Uniek lotnr.	Opzetdatum	Hok	Aantal	Doeldier	Broeier
<a href="#">BE1111111-0301/2020_07_16</a>	16-07-2020	1	30000	Braadkippen	Belplume broeierij


Detail opgezet lot (UL-32465)

Uniek lotnummer	BE01234567-0301/2020_05_22
Producent	AB-Register test (BE01234567-0301)
Hok	1
Opzetdatum	22-05-2020
Aantal dieren	20000
Doeldier	Braadkippen
Leeftijd	Eéndagskuiken

Is dit opgezet lot foutief? [Meld het ons.](#)

Stelt u vast dat een opgezet lot niet correct is, dan kunt u dit melden aan de broeierij via de knop 'Meld het ons'. U krijgt onderstaand tekstveld te zien waarin u kunt aangeven om welke fout het gaat (vb. het aantal dieren is fout, verkeerde doeldier,...).

## Meld een fout in het opgezet lot

Via onderstaand tekstvak kan u aangeven om welke fout het gaat (vb.

...

Beste,

Opgezet lot BE01234567-0301/2020\_05\_22 is foutief.  
gelieve dit te controleren.

Deze mail wordt verzonden naar de broeier: **Test**.

VERSTUUR MELDING

of [Annuleer](#)

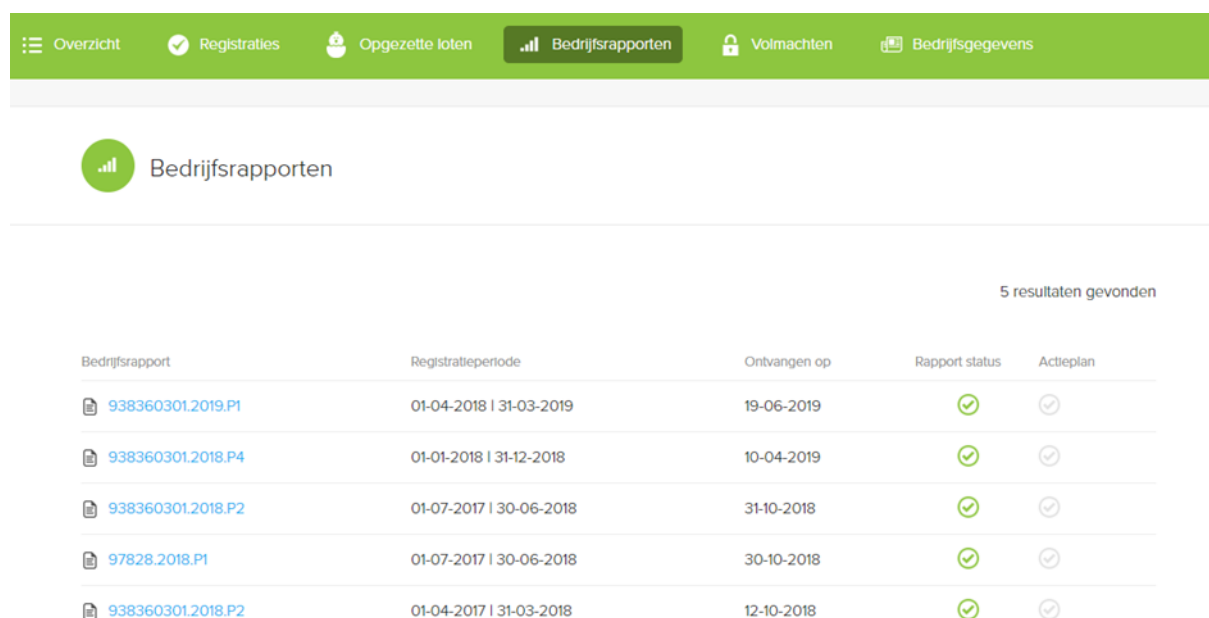
Na het melden van uw opmerking zal de broeier een e-mail ontvangen waarin hij wordt gevraagd om de fout recht te zetten. U krijgt een kopie van deze e-mail toegestuurd als bevestiging van de verzending, maar u hoeft
















zelf verder niets te doen. Na het melden van de fout, kan u best controleren of de rechtzetting goed werd doorgevoerd.

Indien u beroep doet op buitenlandse broeierijen en deze niet gekend zijn in AB Register, dient de producent zélf deze loten te registreren via het formulier op de Belplume website <https://www.belplume.be/AB-Register-1p42.php>

### 3.4.6 Bedrijfsrapporten

Alle verzamelde registraties worden door AB Register vzw op gecodeerde wijze (anoniem) overgemaakt aan de wetenschappelijke unit binnen AMCRA vzw. De gegevens worden per inrichtingsnummer geanalyseerd en er wordt op frequente tijdstippen een individueel bedrijfsrapport opgemaakt. Dit rapport heeft tot doel een ondersteuning te bieden bij de verdere bedrijfsbegeleiding. Bespreek dit rapport met uw bedrijfsdierenarts. Hij is het best geplaatst om u te adviseren over hoe u op een verantwoorde en duurzame manier medicatie kan inzetten op uw bedrijf.



Bedrijfsrapport	Registratieperiode	Ontvangen op	Rapport status	Actieplan
 <a href="#">938360301.2019.P1</a>	01-04-2018   31-03-2019	19-06-2019		
 <a href="#">938360301.2018.P4</a>	01-01-2018   31-12-2018	10-04-2019		
 <a href="#">938360301.2018.P2</a>	01-07-2017   30-06-2018	31-10-2018		
 <a href="#">97828.2018.P1</a>	01-07-2017   30-06-2018	30-10-2018		
 <a href="#">938360301.2018.P2</a>	01-04-2017   31-03-2018	12-10-2018		

Wanneer nieuwe bedrijfsrapporten ter beschikking worden gesteld, wordt u hier via e-mail van op de hoogte gebracht. Via het tabblad 'bedrijfsrapporten' kunt u de bedrijfsrapporten voor uw bedrijf altijd raadplegen. Per bedrijfsrapport wordt een groene, rode of foutenrapport status (zie definitielijst in bijlage 2) toegekend. Afhankelijk van het lastenboek waaraan u deelneemt, kunnen maatregelen gekoppeld zijn aan een rode status. Meer informatie hierover vindt u in het betreffende lastenboek.

Meer informatie over hoe u het bedrijfsrapport moet interpreteren vindt u terug in de Handleiding 'Periodiek rapport'. Dit document kunt u downloaden via de website [www.abregister.be](http://www.abregister.be).



### 3.4.7 Volmachten

Via het producentenportaal hebt u de mogelijkheid om uw volmachten te beheren. De verschaffer die een volmacht heeft voor uw bedrijf, krijgt inzage tot alle geregistreerde gegevens voor uw bedrijf, alsook tot de bedrijfsrapporten. Deze informatie kan ondersteunend zijn voor de verdere bedrijfsbegeleiding.

Eenzijds zijn er de volmachten die u zelf kan verstrekken aan bepaalde verschaffers (bv. aan een mengvoederfabrikant). Anderzijds is er de automatische volmacht die de DAP van uw bedrijfsdierenarts steeds krijgt.

Naam	Ordnummer	Type	Praktijk	Adres
Van Heupen Laurien	N0123	Natuurlijk persoon	Van Heupen NV	Meir 50 - 2000 Antwerpen

#### - Verstrekte volmachten:

Hier kan u volmachten toevoegen door op de knop 'Voeg volmacht toe' te drukken. Op basis van de naam of identificatienummer van de dierenartsenpraktijk of firma of op basis van de ordnummer van de dierenarts, kunt u een verschaffer aanduiden in het systeem.

U kunt een volmacht intrekken door de verschaffer uit de lijst te verwijderen. U doet dit door rechts in het scherm ter hoogte van de betreffende verschaffer op 'verwijderen' te drukken.

- Bedrijfsdierenarts met automatische volmacht:

Hier vindt u de naam van de erkende dierenarts waarmee u een contract heeft afgesloten. Deze gegevens worden opgevraagd tijdens de opstartprocedure. Deze dierenarts en de DAP waar hij werkt krijgt een automatische volmacht voor uw bedrijf.

Op het moment dat er een andere bedrijfsdierenarts wordt aangesteld, moet u hier de wijziging opnemen door op de knop 'wijzig' te drukken. Hier kunt u een nieuwe dierenarts selecteren op basis van de naam of het ordenummer. Zo krijgt uw nieuwe bedrijfsdierenarts en zijn DAP automatisch een volmacht en wordt de volmacht van uw vorige bedrijfsdierenarts ingetrokken.

### 3.4.8 Bedrijfsgegevens

Via het tabblad 'Bedrijfsgegevens' kunt u de gegevens van uw bedrijf nakijken. Indien bepaalde gegevens niet correct zijn, kunt u wijzigingen steeds telefonisch of via e-mail melden aan de helpdesk waarna de aanpassing zal worden opgenomen in de databank.


Het tabblad 'Bedrijfsgegevens' is opgebouwd uit twee onderdelen nl.:

- Bedrijfsgegevens:

Correspondentiegegevens (naam, firmanaam, inrichtingsnummer, correspondentieadres, e-mailadres, telefoon- en faxnummer) en beslaggegevens (beslagnummer, beslagadres, BTW-nummer, Belplume nummer, aantal hokken).

Zorg ervoor dat uw e-mailadres ten allen tijde correct is. Dit vormt het belangrijkste communicatiemiddel tussen u en de beheerder van het 'AB Register'.

Overzicht Registraties Opgezette loten Bedrijfsrapporten Volmachten **Bedrijfsgegevens**

 **Bedrijfsgegevens Pluimvee**

Firmanaam	Jef Pluim	Sanitair verantwoordelijke	Xavier Laporte
Telefoon	<a href="tel:025528119">02 552 81 19</a>	Fax	-
Correspondentie adres	Koning Albert II laan 35 1030 Brussel BE	Inrichting adres	Koning Albert II laan 35 1030 Brussel BE
E-mailadres	helpdesk@abregister.be	BTW-nummer	BE0123456789

Taal	Nederlands	Belplume nummer
Aantal beslagen	3	

Indien uw basisgegevens foutief zijn, neem contact op met Belplume vzw.  
E-mail naar [info@belplume.be](mailto:info@belplume.be) of bel naar [02/552 80 54](tel:025528054).


- Overzicht beslagen:





Onder dit deel van de bedrijfsgegevens dient u alle hokken horende bij een bepaald beslag te identificeren. Het is erg belangrijk dat dit **PER BESLAG** gebeurt! U kan hier hokken toevoegen of verwijderen. Wanneer u hokken toevoegt, dient u steeds de maximale capaciteit, de oppervlakte en het doeldier door te geven. Per hok wordt er in AB Register automatisch een nieuw beslagnummer aangemaakt.

Het is van fundamenteel belang voor een correcte tracerings van geneesmiddelen dat het overzicht van de hokken ten alle tijden overeenkomt met de situatie op het bedrijf.

Door het Belplume lastenboek is de producent verplicht om hetzelfde hoknummer aan te houden als het laatste cijfer van het beslagnummer. Indien de producent een beslag toevoegt, wordt het hoknummer automatisch gegenereerd.

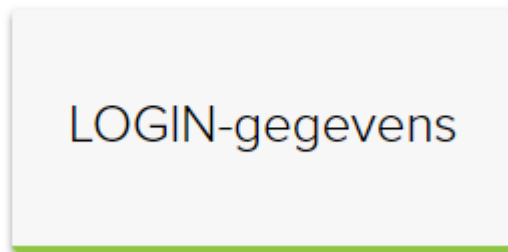
De producent zorgt er voor dat de verschafter en broeierij ten alle tijden op de hoogte zijn van de correcte hoknummering in het AB Register

 **Overzicht beslagen** + VOEG BESLAG TOE



Beslagnummer	Hok nummer	Max. capaciteit	Oppervlakte	Doeldier	Toegevoegd	Verwijder
BE01234567-0301	1	30000	600m <sup>2</sup>	Legkippen	22-05-2020	
BE01234567-0302	2	40000	800m <sup>2</sup>	Braadkippen	22-05-2020	
BE01234567-0304	4	10000	400m <sup>2</sup>	Ouderdieren Leg	22-05-2020	
BE01234567-0305	5	60000	1100m <sup>2</sup>	Kalkoen	22-05-2020	

### 3.4.9 Login-gegevens

Of beheer je account hieronder:



Via de knop 'login-gegevens' krijgt u een overzicht van uw login-gegevens en kan het wachtwoord gewijzigd worden. U drukt hiervoor op de knop 'wachtwoord wijzigen'. U kan op deze pagina enkel uw wachtwoord wijzigen. Indien de overige gegevens niet correct zouden zijn, neemt u best contact op met de helpdesk van AB Register.

 LOGIN-gegevens 

Gebruikersnaam	01234567
E-mailadres	roxane.deconinck@vlam.be
Naam	AB-Register test
Taal	Nederlands

Indien uw basisgegevens foutief zijn, neem contact op met AB Register vzw. Mail naar [helpdesk@abregister.be](mailto:helpdesk@abregister.be) of bel naar 02 552 81 19.

## 4 LEIDRAAD VERSCHAFFER

### 4.1 Inleiding

---

Het 'AB Register' voor pluimvee bestaat uit een verschafterportaal, producentenportaal en broeierportaal. Elk hebben ze hun specifieke rechten en functionaliteiten. Via de leidraad voor verschafters wordt het gebruik van het verschafterportaal toegelicht. Voor de producenten en broeiers wordt een afzonderlijke handleiding voorzien.

De online registratie van alle verschaftte medicatie moet gebeuren door de verschafter(s) en op vraag van de producenten. Er bestaan drie types verschafters, namelijk:

- de dierenartsenpraktijk (DAP)
- de mengvoederfabrikant (MVF)
- de apotheker (APO)

Ook dierenartsen die enkel voorschrijven moeten zich registreren in AB register.

In wat volgt, wordt toegelicht op welke manier u op een vlotte manier toegang krijgt tot het verschafterportaal, welke functionaliteiten het omvat en welke taken voor u zijn weggelegd.

### 4.2 Overzicht taken verschafter

---

- Aanmeldprocedure: Vooraleer u als verschafter van start kunt gaan, dient u zich te identificeren in het 'AB Register' via de aanmeldprocedure. Dit geldt zowel voor dierenartsenpraktijken mengvoederfabrikanten als voor apothekers. Daarnaast dienen dierenartsen die medicatie voorschrijven zonder te verschaffen zich ook te registreren in 'AB Register'. Het zijn de mengvoederfabrikanten en de apothekers die deze voorgeschreven medicatie registreren in 'AB Register', maar deze registraties zijn slechts volledig correct als we ook over alle gegevens van de voorschrijvende dierenarts beschikken.

Let wel: Dierenartsen die actief zijn binnen een praktijk dienen zich niet individueel te registreren, maar vallen onder de koepel van die praktijk. Mengvoederfabrikanten en apothekers melden zich aan als bedrijf.

- Registraties: Op verzoek van de producent registreert de verschafter alle verschaftte medicatie per bedrijf. Dit kan op drie manieren, namelijk via het online registratieformulier, via het inlezen van een Excel-formulier of via webservices.

De verschafter houdt hierbij volgende principes in acht:

- Alle medicatie wordt geregistreerd ten laatste op de **7<sup>e</sup> van de maand** volgend op de verschaffing.
  - Na elk kwartaal worden de ingegeven registraties afgesloten. Dit gebeurt op vier vaste momenten , telkens 15 dagen na het einde van het kwartaal: **15 april, 15 juli, 15 oktober en 15 januari**. Eenmaal de data zijn afgesloten, is er geen mogelijkheid meer voor de verschaffer om wijzigingen aan te brengen. Deze data lock points zijn zo bepaald omdat er op die vaste tijdstippen gekoppeld wordt met Sanitel-Med.
  - Bij melding van foutieve registraties door de producent wordt de registratie zo snel mogelijk gecorrigeerd door de verschaffer zelf of door contact op te nemen met de helpdesk van het 'AB Register'.
  - Terugname van medicatie (= negatieve registratie) wordt niet aanvaard in AB Register omdat dit wettelijk bepaald is en tevens ingaat tegen de goede distributiepraktijken. Wel kan de verschaffer wijzigingen aanbrengen aan zijn registraties via zijn portaal.
  - Dierenartsen en apothekers registreren het aantal verschaft verpakkingen, mengvoederfabrikanten registreren het aantal kg gemedicineerd voormengsel.
  - Aandachtspunt: één product kan meerdere keren op de lijst van medicijnen voorkomen met een andere verpakkingshoeveelheid. Zie erop toe dat u steeds de juiste verpakkingshoeveelheid selecteert.
- Mijn producenten: De DAP waartoe de bedrijfsdierenarts van een producent behoort, krijgt via een automatische volmacht toegekend aan de bedrijfsdierenarts inzage in het dossier van de producent, zijnde de bedrijfsrapporten en alle registraties op het bedrijf. De producent kan daarnaast nog inzage geven in zijn dossier aan andere verschaffer(s) via een verstrekte volmacht.
- Belangrijk hierbij is dat een volmacht voor een dierenarts steeds op DAP niveau gegeven wordt. Als een bedrijfsdierenarts automatisch een volmacht krijgt voor een producent, geldt deze volmacht steeds voor de volledige DAP.
- Opgelet! Indien een producent niet in deze lijst staat opgenomen, betekent dit niet dat u geen antibiotica-registraties kan invoeren.
- U kan op elk moment voor alle deelnemers in het AB Register medicatie registreren.
- Een volmacht dient louter voor inzage in de bedrijfsrapporten en registraties van uw klant.
- Mijn voorschriften: Dit is enkel van toepassing voor een DAP. Elke DAP krijgt inzage in de registraties op basis van de voorschriften gemaakt door de dierenartsen behorende tot de DAP.

- Mijn rapporten: In de aparte tab 'Mijn rapporten' kan elke verschafter de rapporten raadplegen van de producenten waarvoor hij een volmacht heeft (een automatische volmacht of een verstrekte volmacht). Deze rapporten dienen besproken te worden met de betreffende producent.
- Mijn praktijk/mijn firma: Iedere verschafter houdt de gegevens van zijn bedrijf of praktijk up-to-date. De verantwoordelijke van de DAP beheert de gegevens van de aangesloten dierenartsen.

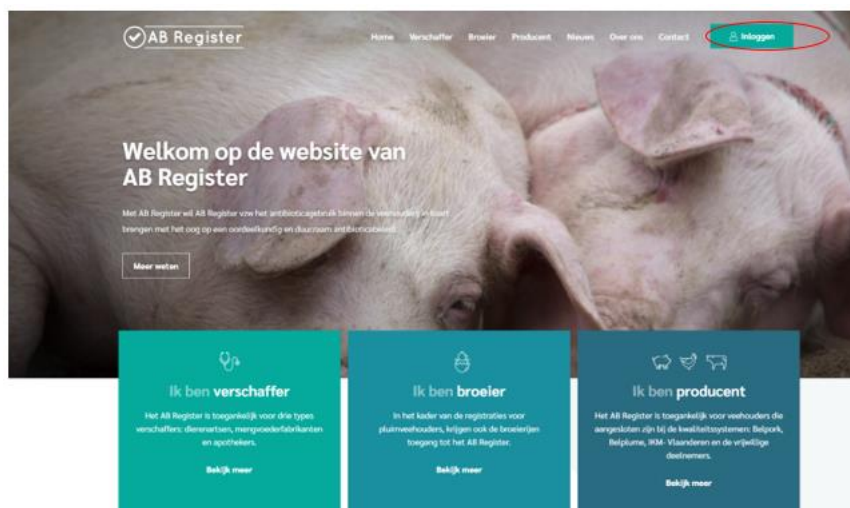
## 4.3 Verschafterportaal

### 4.3.1 Aanmeldprocedure

- 1 De aanmeldprocedure voor verschafters verloopt in twee stappen. In eerste instantie dient de verschafter zich te registreren. Op niveau van de dierenartsenpraktijk wordt bijkomend nog gevraagd om de aangesloten dierenartsen individueel aan te melden.

Registreren van de DAP, MVF of APO

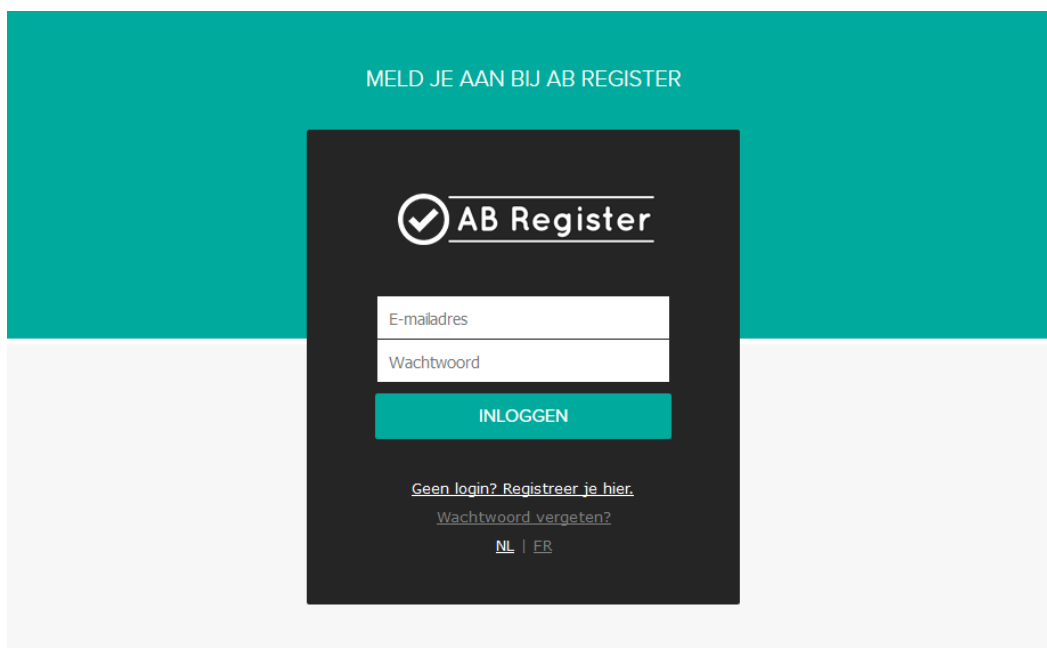
1. Surf naar de website [www.abregister.be](http://www.abregister.be). U gebruikt bij voorkeur de browser Google Chrome voor een optimaal gebruiksgemak.
2. Druk op de knop 'inloggen' bovenaan op de pagina rechts om toegang te krijgen tot het verschafterportaal.



3. U komt op het scherm 'Keuze om in te loggen', u selecteert de uiterst linkse knop 'Login Verschafter'.




4. Druk op de knop 'Geen login? Registreer je hier.'





5. Vul de gegevens aan, kies een paswoord en druk op de knop 'registreer'.



### Registreer je praktijk/firma

Type	<div>Dierenartsenpraktijk</div>		
Dierenartsenpraktijk	<input type="text"/>		
BTW-nummer	BE	<div>Vb. 325892130</div>	
Depotnummer	<input type="text"/>		
Adres	<div>Straat</div>	<div>Nr</div>	
	<div>Postcode</div>	<div>Gemeente</div>	
Telefoon	<input type="text"/>		
Fax	<input type="text"/>		(Optioneel)

### Registreer jezelf als verantwoordelijke

Ordnummer	<div>F</div>	<input type="text"/>
Sanitel nummer	<input type="text"/>	
Naam	<input type="text"/>	
Voornaam	<input type="text"/>	
GSM	<input type="text"/>	(Optioneel)

### Inloggegevens dierenartsenpraktijk

E-mailadres	<input type="text"/>
Wachtwoord	<input type="password"/>
Herhaal wachtwoord	<input type="password"/>

REGISTREER

of [Login](#)

6. Vergewis u goed van het e-mailadres dat wordt opgegeven. Dit wordt gezien als gebruikersnaam en wordt ook gebruikt voor verdere correspondentie.  
Daarnaast moet ook het Sanitelnummer van de dierenarts correct worden ingevuld.
7. Per e-mail ontvangt u een standaardovereenkomst tussen AB Register vzw en de verschafter. Neem deze overeenkomst grondig door en stuur ze binnen de 5 werkdagen ondertekend terug naar het secretariaat van AB Register vzw. Dit kan zowel per post, fax of e-mail.
8. Bij ontvangst verleent AB Register vzw u toegang tot het 'AB Register' en worden de logingegevens geactiveerd.
9. U ontvangt een e-mail ter bevestiging van de activatie van uw logingegevens. Per mail ontvangt u eveneens een tegengetekend exemplaar van de standaardovereenkomst.

Voor apothekers en mengvoederfabrikanten stopt de aanmeldprocedure hier. Op niveau van de DAP dienen, indien van toepassing, de individuele dierenartsen nog aangemeld te worden vooraleer men van start kan gaan.

### Individueel aanmelden dierenartsen

Nadat AB Register vzw de logingegevens heeft geactiveerd, ontvangt u een mail en kunt u inloggen in het 'AB Register'. De gegevens van de individuele dierenartsen dienen nog toegevoegd te worden vooraleer u registraties kunt ingeven.

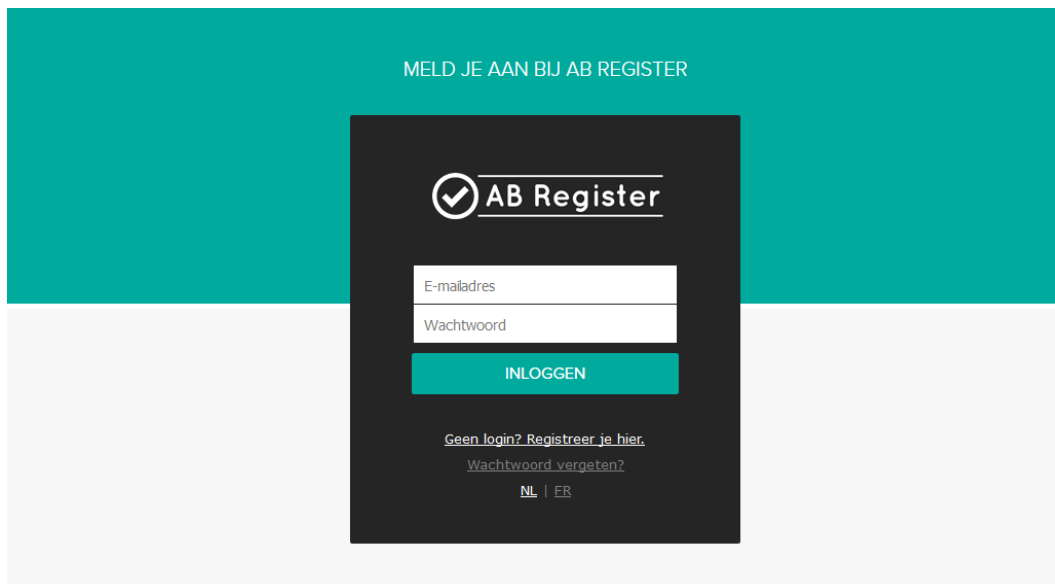
1. Surf naar de website [www.abregister.be](http://www.abregister.be).
2. Druk op de knop 'inloggen' bovenaan op de pagina rechts om toegang te krijgen tot het verschafterportaal.



3. Selecteer op het scherm 'Keuze om in te loggen' de uiterst linkse knop 'Login Verschaffer'.



4. Vul uw gebruikersnaam (e-mailadres) en paswoord in om toegang te krijgen tot het verschafferportaal.

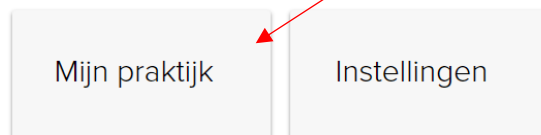


5. Druk op de homepagina op de knop 'Mijn Praktijk'.


Selecteer hieronder de diersoort om naar het juiste portaal doorverwezen te worden:




Of beheer je account hieronder:




6. Druk op de knop 'Registreer nieuwe dierenarts'.



 Mijn praktijk


Je praktijkgegevens  **WIJZIG**

Dierenartsenpraktijk	Van Heupen NV	E-mailadres	AB+praktijk3367@imengine.be
Verantwoordelijke	Remory Caroline	Adres	Meir 50 - 2000 Antwerpen
Depotnummer	120	BTW-nummer	BE888888888
Telefoon	014/417441	Fax	-

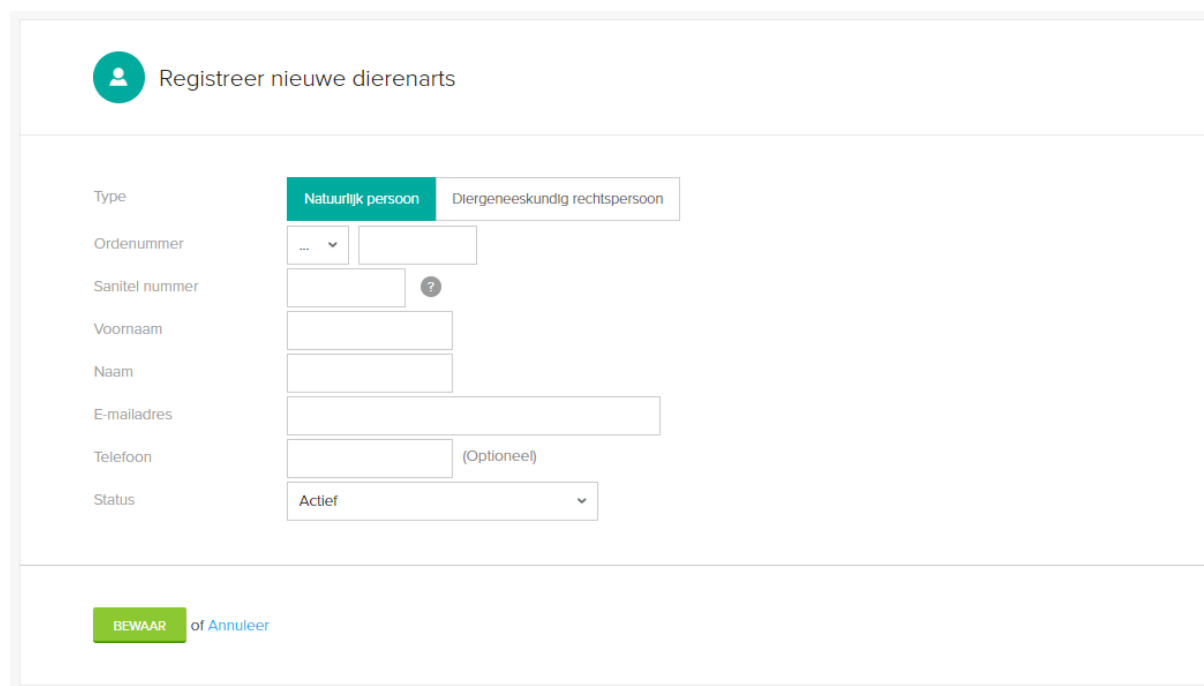
Je inloggegevens  **WIJZIG**

E-mailadres	AB+praktijk3367@imengine.be
-------------	-----------------------------

 Geregisteerde dierenartsen  **REGISTREER NIEUWE DIENENARTS**

Naam	Ordnummer	Sanitel nummer	Type	Toegevoegd op	Status
Remory Caroline 	N5162	1201201	Natuurlijk persoon	31-01-2017	Actief
Van Heupen Laurien	N0123	120120	Natuurlijk persoon	31-01-2017	Actief

7. Vul de gegevens van de dierenarts in. Herhaal dit voor alle dierenartsen die tot uw praktijk behoren. Kijk er op toe dat bij elke dierenarts het juiste Sanitelnummer wordt ingevuld! Indien dit Sanitelnummer niet correct is ingevuld, kan er geen koppeling gemaakt worden met Sanitel-Med. Indien u met een diergeneeskundig rechtspersoon wenst te werken voor het aanmaken van registraties dan duidt u bij type 'Diergeneeskundig rechtspersoon' aan en vult het ordnummer en Sanitelnummer van de diergeneeskundige rechtspersoon in.



**Registreer nieuwe dierenarts**

Type: **Natuurlijk persoon** | Diergeneeskundig rechtspersoon

Ordernummer: ... ▼ |

Sanitel nummer:  ?

Voornaam:

Naam:

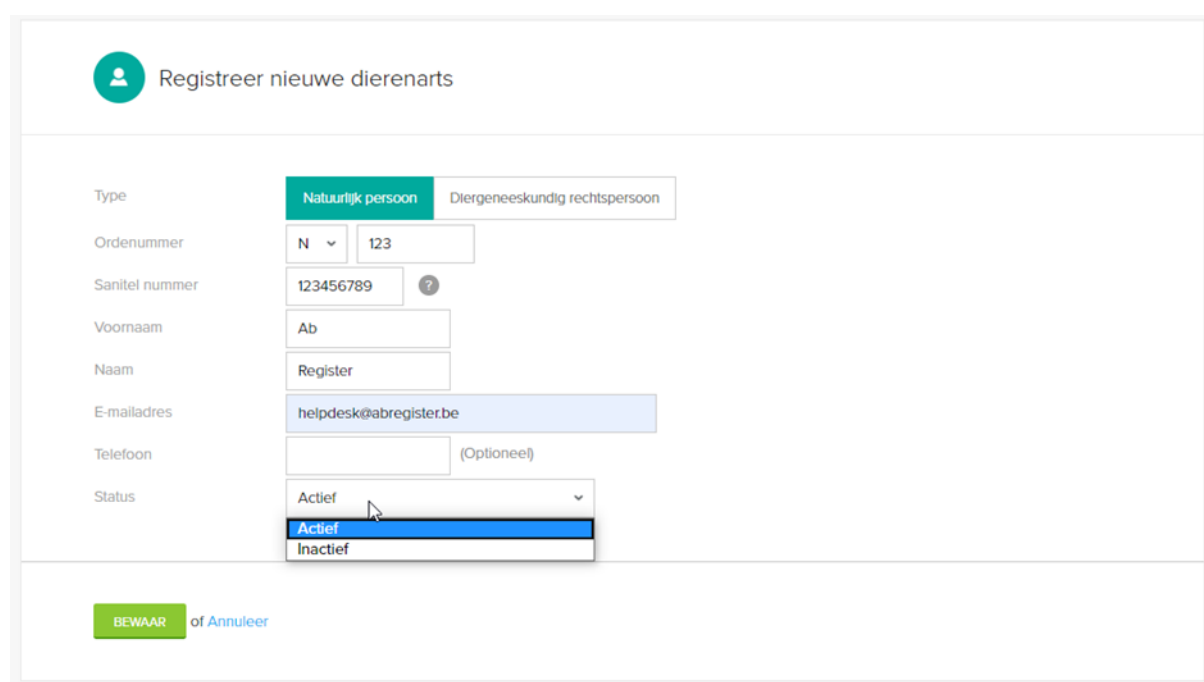
E-mailadres:

Telefoon:  (Optioneel)

Status: **Actief** ▼

**BEWAAR** of [Annuleer](#)

6. De status van de dierenarts staat standaard op 'actief'. Indien een dierenarts niet meer werkzaam is binnen de praktijk, kunt u hem de status 'inactief' geven. Hiervoor klikt u de desbetreffende dierenarts aan in de lijst, drukt u op 'Wijzig' en past dan de status aan.



**Registreer nieuwe dierenarts**

Type: **Natuurlijk persoon** | Diergeneeskundig rechtspersoon

Ordernummer: N ▼ | 123

Sanitel nummer: 123456789 ?

Voornaam: Ab

Naam: Register

E-mailadres: helpdesk@abregister.be

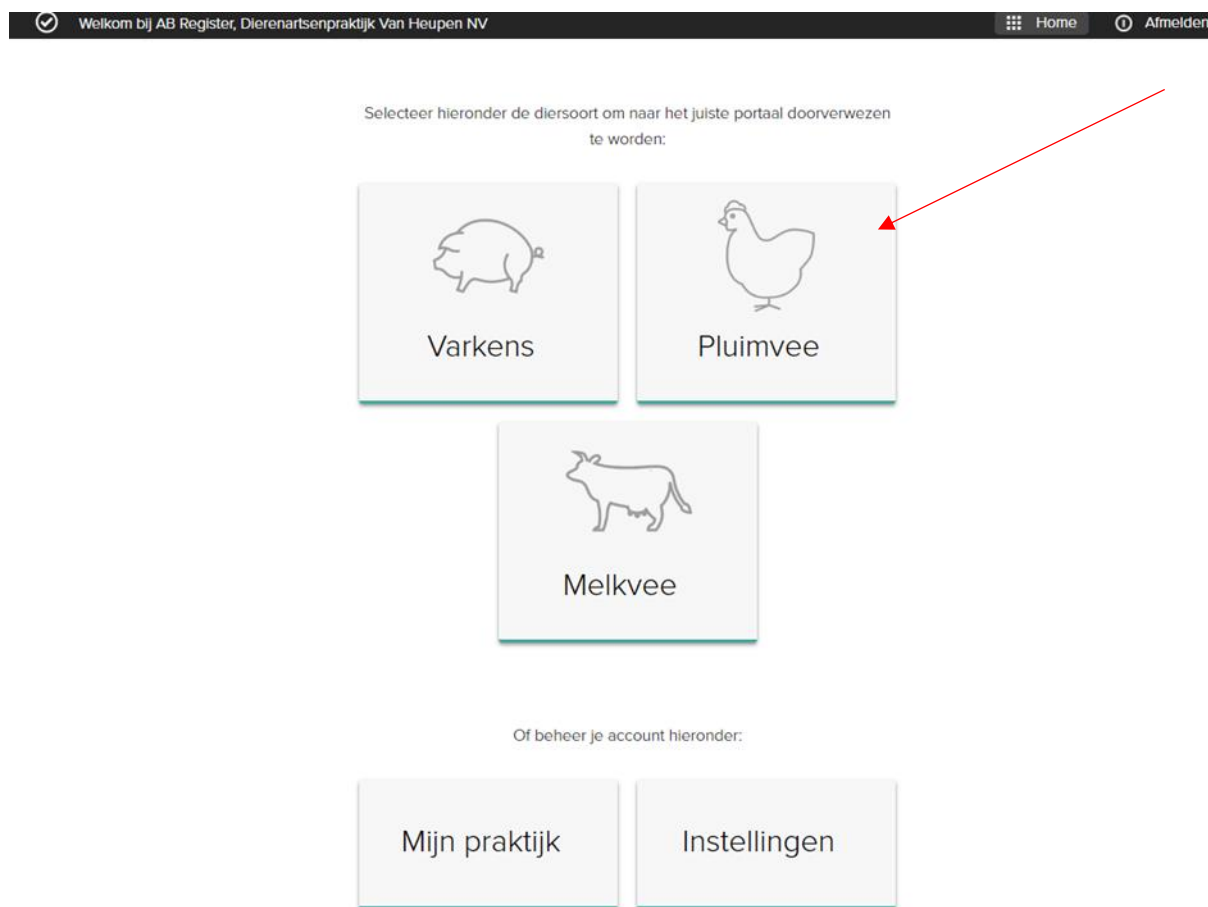
Telefoon:  (Optioneel)

Status: Actief ▼  
 Actief  
 Inactief

**BEWAAR** of [Annuleer](#)

Let wel: Wanneer men de individuele dierenartsen niet beheert, kunnen de antibiotica niet correct worden geregistreerd. Registraties worden enkel aanvaard indien de betrokken dierenarts de status 'actief' heeft. Het is daarom van essentieel belang dat de verantwoordelijke deze lijst steeds up-to-date houdt.

### 4.3.2 Functionaliteiten



Wanneer u aanmeldt in het verschaaffersportaal komt u terecht op de 'Homepagina'. Via deze startpagina kan u doorklikken op de diersoort waarvan u de gegevens wil raadplegen. Onderaan vindt u tevens twee knoppen om verder te gaan naar de gegevens van uw bedrijf, nl. 'Mijn Praktijk' en de 'Instellingen'.

Als u doorklikt op de Pluimvee knop, ziet u volgende functionaliteiten:



- **Overzicht**: Weergave van de nieuwe bedrijfsrapporten en van de meest recente registraties die werden ingegeven door uw praktijk/firma
- **Mijn registraties**: Overzicht van alle registraties ingegeven door uw firma/praktijk. U kan ze raadplegen, controleren en eventuele fouten verbeteren
- **Mijn voorschriften**: Enkel van toepassing voor DAP's. Overzicht van alle registraties, ingebracht door MVF of APO waarbij één van de dierenartsen van de DAP de voorschrijver is.
- **Mijn producenten**: Overzicht van de producenten waarvoor uw praktijk/firma een volmacht heeft
- **Mijn rapporten**: Overzicht van alle bedrijfsrapporten van de producenten waarvoor uw praktijk/firma een volmacht heeft.
- **Medicijnenlijst**: Overzicht van alle medicijnen



De verschillende functionaliteiten worden verder in deze handleiding gedetailleerd toegelicht.

### 4.3.3 Overzicht

Via de overzichtspagina kan u gemakkelijk:

- **Een nieuwe registratie toevoegen**

Nieuwe registratie
+ VOEG REGISTRATIE TOE

- **Een overzicht terugvinden van uw ongelezen bedrijfsrapporten**

Ongelezen bedrijfsrapporten

Q

Bedrijfsrapport	Registratieperiode	Producent	Ontvangen op	Status
<a href="#">938360301.2019.P1</a>	01-04-2018   31-03-2019	AB-Register test	19-06-2019	<span style="color: green;">✓</span>
<a href="#">938360301.2018.P4</a>	01-01-2018   31-12-2018	AB-Register test	10-04-2019	<span style="color: green;">✓</span>
<a href="#">938360301.2018.P2</a>	01-07-2017   30-06-2018	AB-Register test	31-10-2018	<span style="color: green;">✓</span>
<a href="#">97828.2018.P1</a>	01-07-2017   30-06-2018	AB-Register test	30-10-2018	<span style="color: green;">✓</span>
<a href="#">938360301.2018.P2</a>	01-04-2017   31-03-2018	AB-Register test	12-10-2018	<span style="color: green;">✓</span>

- **Uw laatste registraties raadplegen**

Laatste registraties

Ref.	Aflevering	Hok	Medicijn	Hoev.	Doeldier	Producent	Beslagnummer
<a href="#">1109907-PO</a>	22-05-2020	4	<span style="color: orange;">●</span> DOXX-SOL pdr oplosb. po 1 kg	1 verpakking(en)	Opfok Legkippen	AB-Register test	BE01234567-0304

[Bekijk alle registraties](#)

#### 4.3.4 Mijn Registraties

Via het tabblad 'Mijn Registraties' kunt u alle registraties consulteren die werden ingebracht door uw praktijk/firma. Er zijn 3 mogelijkheden om registraties in te brengen. De mogelijkheden worden hieronder beschreven.

Daarnaast is er voor elke DAP ook de mogelijkheid om na te kijken welke registraties gekoppeld zijn met Sanitel-Med.

##### ***4.3.4.1 Registratie van medicatie via het registratieformulier***


De verschaffer kan een registratie online ingegeven via het registratieformulier. Dit formulier werd vooral ontwikkeld voor verschaffers die voor een beperkt aantal producenten en op onregelmatige basis registraties moeten doen.

U dient volgende stappen te doorlopen om een registratie in te geven:

1. Druk op de knop 'Voeg registratie toe'.

The screenshot shows the 'Mijn registraties' section of a web application. At the top, there is a teal navigation bar with several menu items: 'Overzicht', 'Mijn registraties' (which is highlighted with a checkmark icon), 'Mijn voorschriften', 'Mijn producenten', 'Mijn rapporten', and 'Medicijnenlijst'. Below the navigation bar, the main content area has a white header with a circular icon containing a checkmark and the text 'Mijn registraties'. To the right of this header is a green button with a white plus sign and the text 'VOEG REGISTRATIE TOE'. Below the header, there is a light green section containing search filters. It includes 'Afl levering van:' with a date input field showing '05-12-2019', a 'tot:' label with an empty date input field, and a 'Trefwoord:' label with an empty text input field. There is a blue link 'Uitgebreid zoeken' and a green 'ZOEK' button at the bottom of this section.

## 2. Vul de verplichte velden in.


 Registreer nieuwe behandeling

Document type
 

Toedienings- en verschaffingsdocument

Documentnummer
 

1236

Aflevering op
 

05-06-2020

(dd-mm-jjjj)

Producent
 

AB-Register test - BE01234567

 of [Voeg nieuwe producent toe](#)

Hok
 

1

Doeldier
 

Braadkippen

[Opgezet lot ingegeven door broeierij](#)

Uniek lotnummer
 

BE01234567-0301/2020\_05\_22

Opzetdatum
 

2020-05-22

Aantal dieren
 

20000

Leeftijd
 

Eëndagskuiken

Doeldier
 

Braadkippen

Medicijn
 

DOKAMOX 80% pdr oplosb. po 1 kg (199157-04)

Hoeveelheid
 

1

verpakking(en)

Gebruiksindicatie
 

Andere

(Optioneel)

Dierenarts
 

Van Heupen Laurien - N0123

BEWAAR

 of
 

BEWAAR & KOPIEER

 of [Annuleer](#)

3. Het veld voor het ingeven van 'Gebruiksindicatie' is facultatief. U hoeft dit niet verplicht in te vullen, maar het wordt wel aangeraden.
4. Bij registraties van pluimvee is het belangrijk dat dit gekoppeld wordt aan het juiste lot rekening houdende met het juiste doeldier en de standaard rondeduur. Op basis van de afleverdatum, de producent, het hoknummer en het doeldier dat u geselecteerd heeft, zal AB Register het lot opzoeken dat het best aan deze criteria voldoet.
  - a) Wanneer het lot **reeds ingegeven** werd door de broeier in AB Register, zal u dit zien door middel van volgend scherm. Wanneer dit het juiste hok is, hoeft u hiervoor verder niets meer te doen en wordt de registratie automatisch gekoppeld aan het lot.

Opgezet lot ingegeven door broeierij

Uniek lotnummer	BE01234567-0301/2020_05_22
Opzetdatum	2020-05-22
Aantal dieren	20000
Leeftijd	Eëndagskuiken
Doeldier	Braadkippen

- b) Indien de broeier de gegevens van het opgezette lot **nog niet ingegeven** heeft via zijn broeierportaal, zal AB Register u hiervan een melding geven. U dient in dit geval te controleren of alle gegevens die u heeft ingevoerd correct zijn. U kan de registratie bewaren en deze wordt automatisch gekoppeld aan het juiste lot wanneer dit wordt ingegeven door de broeier.

Opgezet lot ingegeven door broeierij

Uniek lotnummer	Geen lot ingegeven door broeier!
Opzetdatum	Geen lot ingegeven door broeier!
Aantal dieren	Geen lot ingegeven door broeier!
Leeftijd	Geen lot ingegeven door broeier!
Doeldier	Geen lot ingegeven door broeier!

5. Druk op de knop 'Bewaar' indien u voor deze producent geen registraties meer wenst in te geven.
6. Moet u wel nog een registratie ingeven voor deze producent? Druk dan op de knop 'Bewaar en kopieer'. Via deze knop wordt de datum, de naam van de producent en de naam van de dierenarts gekopieerd en hoeft u deze niet telkens opnieuw in te vullen.

Specifieke toelichting per registratieveld is terug te vinden in Bijlage 1A.

Nadat u de registratie hebt bewaard, is ze terug te vinden in het algemeen overzicht van de registraties.

**4.3.4.2 Registratie van medicatie via Excel**

Om de voorgaande procedure te vereenvoudigen, werd een systeem ontwikkeld waarbij meerdere registraties gelijktijdig kunnen worden uitgevoerd. Dit kan met behulp van een Excel-bestand dat bij voorkeur gegenereerd wordt vanuit het boekhoudpakket van de verschaffer. Dit systeem laat bovendien ook toe om registraties aan te passen op basis van het unieke referentie nummer (REFERENCE\_NUMBER). Elke wijziging van een registratie wordt gelogd.

Let wel: indien in het boekhoudpakket specifieke codes worden gebruikt om het medicijn, het doeldier of de indicatie te definiëren, kunnen deze codes overgenomen worden in de databank. U doet dit bij voorkeur **VOOR** u registraties ingeeft. Hoe u de codes moet definiëren vindt u terug onder hoofdstuk 4.3.5 'Mapping'.

Het Excel-bestand wordt opgemaakt conform onderstaand voorbeeld. De databank aanvaardt alle versies van Excel vanaf '97. Oudere versies kunnen niet worden ingelezen.

Specifieke toelichting per registratieveld is hieronder terug te vinden. De uitgebreide toelichting kan u terugvinden in Bijlage 1A.

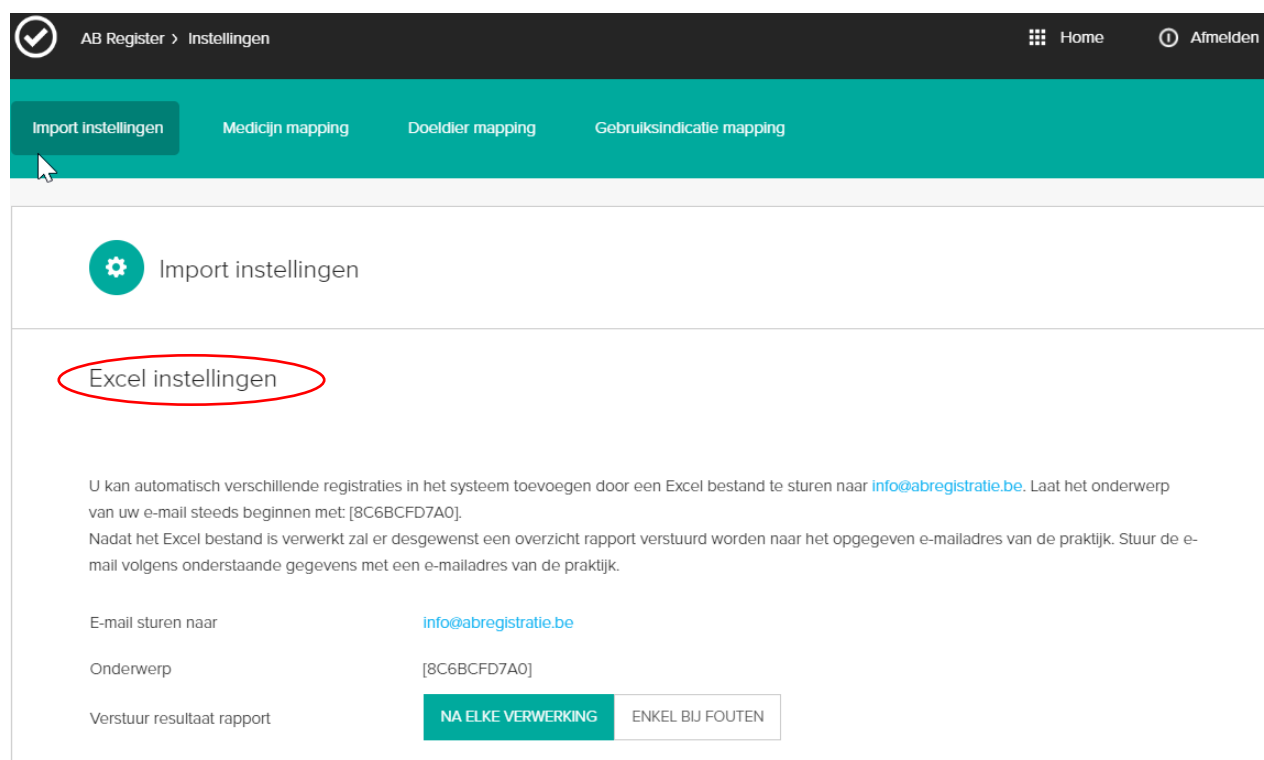
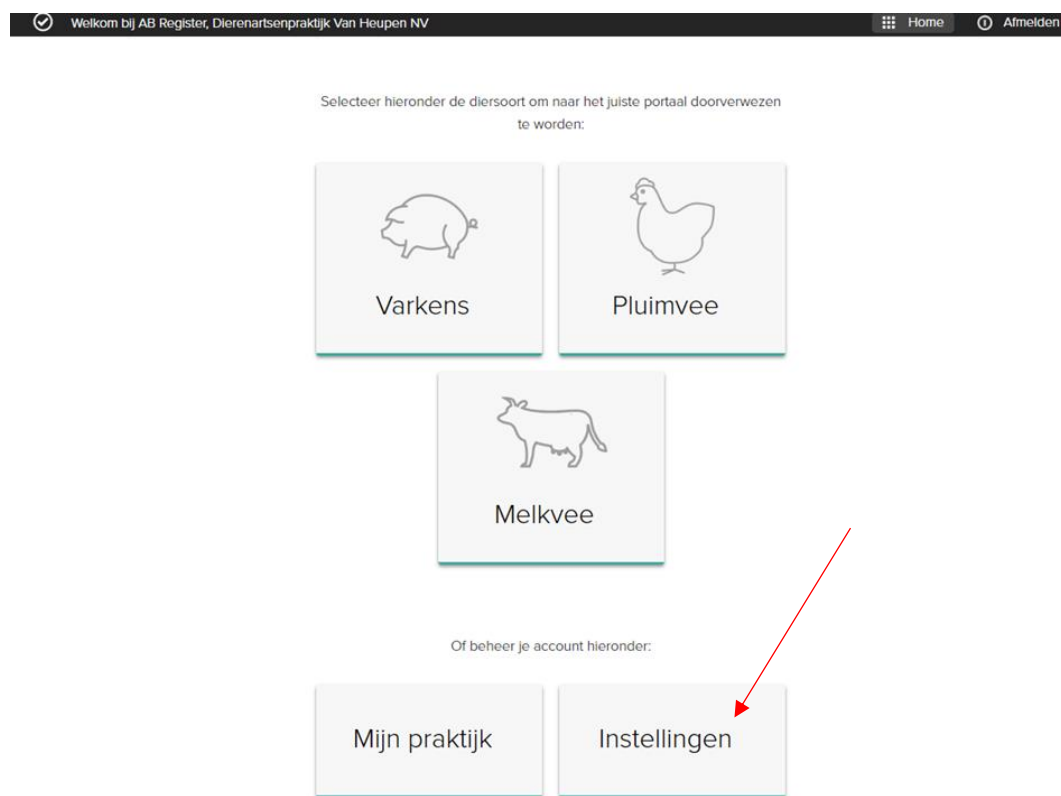
Eens het Excel-bestand is opgemaakt conform de afgesproken basisregels, volgt u volgende stappen:

1. E-mail het Excelbestand naar het standaard e-mailadres [info@abregistratie.be](mailto:info@abregistratie.be) met het vooraf gedefinieerd onderwerp. Het onderwerp van de e-mail bestaat uit de code die vanuit het systeem aan de verschaffer werd toegekend. Op deze manier wordt het systeem in staat gesteld om de verschaffer te identificeren. Deze informatie voor de verzending van een Excelbestand vindt u terug via de knop 'Instellingen' op de homepagina en onder het tabblad 'Import instellingen'.

Let op: vergeet de vierkante haken niet bij het onderwerp.

Let op: het opgegeven emailadres 'info@abregistratie.be' wordt enkel gebruikt voor het inlezen van Excelbestanden. Vragen en andere opmerkingen dient u steeds te mailen naar [helpdesk@abregister.be](mailto:helpdesk@abregister.be).

REFERENCE_NUMBER	DELIVERY_DATE	PROVIDER	STOCK_NUMBER	MEDICINE	AMOUNT	TARGET_ANIMAL	USE	DOCUMENT_TYPE	DOCUMENT_NUMBER	STABLE
1234	20/03/2020	N0123	BE0123123123-0301	1234-02	1	AV1	CB	TVD	1234	1



- Nadat het Excel bestand verwerkt is door AB Register, zal er desgewenst een resultaatrapport verstuurd worden naar het opgegeven e-mailadres van de praktijk/firma. Dit rapport geeft aan of het Excel bestand al dan niet correct werd verwerkt. Men heeft de keuze tussen twee types resultaatrapporten:

- Ofwel verstuurt het systeem altijd een rapport na het inlezen van een Excel-bestand. Ook als er zich geen fouten hebben voorgedaan bij het inlezen van het bestand.
- Ofwel verstuurt het systeem enkel een rapport wanneer het bestand niet succesvol kon worden ingelezen en er dus een fout opgetreden is.

E-mail sturen naar	<a href="mailto:info@abregistratie.be">info@abregistratie.be</a>	
Onderwerp	[8C6BCFD7A0]	
Verstuur resultaat rapport	<b>NA ELKE VERWERKING</b>	ENKEL BIJ FOUTEN

De verschaffer kan onder 'Instellingen' zijn voorkeur aangeven door via het tabblad 'Importinstellingen' het veld 'Verstuur resultaatrapport' te wijzigen.

Om uw registraties op een efficiënte manier op te volgen, is het aangewezen altijd een rapport te vragen. Dit biedt u eveneens de mogelijkheid om in de opstartfase na te gaan of alle registraties daadwerkelijk werden ingelezen.

3. Controleer steeds goed het resultaatrapport en volg de instructies op bij eventuele foutmeldingen. Fouten kunnen zich voordoen op niveau van het Excel bestand en op niveau van de registraties in het Excel bestand.

I. **Fouten op niveau van het Excelbestand:**

- Foutieve hoofding of verkeerde versie van Excel: In beide gevallen is het systeem niet in staat om het bestand correct in te lezen. Er zal een resultaatrapport worden verstuurd waaruit blijkt dat het bestand niet kon worden ingelezen.
- Verplichte velden: Wanneer een verplicht veld niet is ingevuld, kan het systeem de registratie niet inlezen. De rij zal overgeslagen worden en er zal een rapport worden verstuurd. De verschaffer kan daarna de verplichte velden aanvullen en het bestand opnieuw versturen. Gegevens die wel al correct werden ingelezen, worden dan overschreven.

II. **Fouten op niveau van de registraties in het Excelbestand:** hiervoor dient u de instructies op te volgen zoals weergegeven in het resultaatrapport.


Nadat u eventuele fouten heeft gecorrigeerd kan u de ingevoerde registraties raadplegen in het 'AB Register' onder het tabblad 'Registraties'.

#### 4.3.4.3 Registratie van medicatie via webservices

Er wordt ook de mogelijkheid geboden om via webservices te communiceren met de antibioticadatabank. Dit heeft als voordeel dat de gegevens automatisch worden ingelezen vanuit het boekhoudpakket van de verschaffer. Enkel bij foutmeldingen zal men nog moeten bijsturen. Net zoals bij het gebruik van Excelfiles kunnen hier ook de bedrijfseigen codes worden overgenomen (zie 4.3.5 'Mapping').

Het systeem voorziet een soap webservice, voorzien van http Basic Authentication. De credentials zijn voor elke verschaffer uniek en kunnen teruggevonden worden bij 'Instellingen' in het tabblad 'Import instellingen'. Standaard wordt het paswoord gehanteerd dat werd gekozen tijdens de registratieprocedure van de verschaffer.

Import instellingen
Medicijn mapping
Doeldier mapping
Gebruiksindicatie mapping

 Import instellingen

Excel instellingen

U kan automatisch verschillende registraties in het systeem toevoegen door een Excel bestand te sturen naar [info@abregistratie.be](mailto:info@abregistratie.be). Laat het onderwerp van uw e-mail steeds beginnen met: [8C6BCFD7A0].

Nadat het Excel bestand is verwerkt zal er desgewenst een overzicht rapport verstuurd worden naar het opgegeven e-mailadres van de praktijk. Stuur de e-mail volgens onderstaande gegevens met een e-mailadres van de praktijk.

E-mail sturen naar	<a href="mailto:info@abregistratie.be">info@abregistratie.be</a>
Onderwerp	[8C6BCFD7A0]
Verstuur resultaat rapport	<input checked="" type="button" value="NA ELKE VERWERKING"/> <input type="button" value="ENKEL BIJ FOUTEN"/>

Webservices instellingen

U kan automatisch verschillende registraties in het systeem toevoegen door onze SOAP webservice aan te spreken. De service maakt gebruik van Http Basic Authentication. Hieronder vindt u jouw credentials om de webservice aan te spreken.

WSDL:	<a href="https://api.abregister.be/verschaffer/v1/RegistrationService.cfc?wsdl">https://api.abregister.be/verschaffer/v1/RegistrationService.cfc?wsdl</a>
Gebruikersnaam:	8C6BCFD7A0
Wachtwoord:	10E31E



## Voorbeeld request bij gebruik SOAP service

**Productie WSDL:** <https://api.abregister.be/verschaffer/v1/RegistrationService.cfc?wsdl>

**Test WSDL:** <https://test-api.abregister.be/verschaffer/v1/RegistrationService.cfc?wsdl>

**Operation**

```
<soapenv:Envelope xmlns:xsi="http://www.w3.org/2001/XMLSchema-instance"
  xmlns:xsd="http://www.w3.org/2001/XMLSchema"
  xmlns:soapenv="http://schemas.xmlsoap.org/soap/envelope/"
  xmlns:v1="http://v1.verschaffer.api.shared">
  <soapenv:Header/>
  <soapenv:Body>
    <v1:saveRegistration soapenv:encodingStyle="http://schemas.xmlsoap.org/soap/encoding/">
      <registration xsi:type="v1:Registration">
        <amount xsi:type="xsd:string">10</amount>
        <deliveryDate xsi:type="xsd:string">04/07/2020</deliveryDate>
        <documentNumber xsi:type="xsd:string">01111E000001</documentNumber>
        <documentType xsi:type="xsd:string">EVSF</documentType>
        <medicine xsi:type="xsd:string">188702-02</medicine>
        <provider xsi:type="xsd:string">N1111</provider>
        <referenceNumber xsi:type="xsd:string">2020070401</referenceNumber>
        <stockNumber xsi:type="xsd:string">BE11111111-0301</stockNumber>
        <targetAnimal xsi:type="xsd:string">AV1</targetAnimal>
        <use xsi:type="xsd:string"></use>
        <stable xsi:type="xsd:string">1</stable>
      </registration>
    </v1:saveRegistration>
  </soapenv:Body>
</soapenv:Envelope>
```

In elke webservice request kan 1 registratie verstuurd worden. Voor het aanmaken van een nieuwe registratie moet de operation 'saveRegistration' worden opgeroepen. De webservice laat bovendien ook toe om registraties te wijzigen met de 'updateRegistration' operation. De aan te passen registratie wordt herkend op basis van referentie nummer (referenceNumber). Elke wijziging van een registratie wordt gelogd.

Wanneer het systeem de registratie succesvol heeft kunnen verwerken, wordt een boodschap met response code 200 teruggestuurd.

Wanneer er een fout optreedt, zal een foutboodschap teruggestuurd worden met response code 400.

#### 4.3.4.4 Wijzigen van registratie

Eens een registratie werd ingelezen in het systeem beschikt de verschaffer over de mogelijkheid om de registratie manueel te wijzigen via de webapplicatie. Elk element van de registratie kan gewijzigd worden.

U dient volgende stappen te doorlopen om een registratie te wijzigen:

1. Ga naar 'Mijn Registraties'
2. Klik op het referentienummer van de registratie. De registratie wordt geopend.

Ref.	Aflivering	Hok	Medicijn	Hoev.	Doeldier	Producent	Beslagnummer
1109907-PO	22-05-2020	4	DOXX-SOL pdr oplosb. po 1 kg	1 verpakking(en)	Opfok Legkippen	AB-Register test	BE01234567-0304

3. Druk rechts bovenaan op de knop 'Wijzig'.
4. Wijzig alle velden die u wilt aanpassen en bewaar.



Registratie (ref: 1109907-PC) > Wijzig

Document type: Toedienings- en verschaffingsdocument

Documentnummer: 123

Aflevering op: 22-05-2020 [dd-mm-jjjj]

Productent: AB-Register test - BE01234567-0301 of Voeg nieuwe producent toe

Hok: 4

Doeldier: Opfok Legkippen

Opgezet lot ingevoerd door: [Bosman](#)

Uniek lotnummer: BE01234567-0304/2020\_05\_22

Opzetdatum: 2020-05-22

Aantal dieren: 30000

Leefijd: Poelje

Doeldier: Opfok Legkippen

Medicijn: DOXX-SOL pdr oplosb. po 1kg (468826-01) Q

Hooftheid: 1 verpakking(en)

Gebruikscategorie: Bacteriële Entitis (Optioneel)

Dieronarts: Van Heusen Lauren - N0123

**BEWAAR** of [Verwijder](#)

5. De registratie werd gewijzigd.

#### **4.3.4.5 Koppeling van antibiotica registraties met opgezette loten**

Op basis van het hoknummer en de datum van verschaffing wordt een antibioticaregistratie gelinkt aan een opgezet lot bij de producent. Bij het koppelen van de registraties aan de juiste loten wordt er rekening gehouden met de standaard rondeduur van het desbetreffende doeldier van het lot.

In deze tabel wordt de standaard rondeduur per doeldier weergegeven :

Doeldier	Standaard rondeduur (dagen)
Braadkip	42
Legkip	490
Ouderdier braad	315
Ouderdier leg	420
Opfok ouderdier braad	140
Opfok ouderdier leg	119
Opfok leg	119
Kalkoen	112

Afhankelijk van de diercategorie van het lot wordt het lot na x dagen (zie tabel hierboven) afgesloten of door het opzetten van een nieuw lot. Antibiotica registraties waarvan de afleverdatum valt na de standaardrondeduur van het lot kunnen bijgevolg niet gekoppeld worden aan dit lot.

#### 4.3.4.6 **Koppeling van registraties en voorschriften met Sanitel-Med**

Elke 15e van de maand volgend op een kwartaal worden alle registraties van het voorgaande kwartaal gekoppeld met Sanitel-Med: 15 april, 15 juli, 15 oktober en 15 januari. Registraties kunnen na deze data lock points niet meer gewijzigd worden door de verschaffers. Deze registraties worden doorgegeven aan de hand van de verschaffende of voorschrijvende dierenarts. In het verschaffersportaal van de DAP kan de status van de koppeling opgevolgd worden:

- 1) Voor elke registratie kan opgevolgd worden of de registratie reeds gekoppeld is met Sanitel-Med, wanneer deze koppeling is gebeurd en welke 'Sanitel referentienummer' de registratie heeft gekregen bij koppeling.

The screenshot shows the 'Detail registratie' page for a specific registration (ref. 91234-PI). The page has a teal header with navigation links: Overzicht, Mijn registraties (active), Mijn voorschriften, Mijn producenten, Mijn rapporten, and Medicijnenlijst. Below the header, the page title is 'Detail registratie (ref. 91234-PI) > Wijzigingshistoriek'. The main content area is titled 'Historiek' and shows two entries in the history:

- Op 22 maart 2017 door [Automatische Sanitel-MED koppeling] om 16:43**

Sanitel-MED 'Document ID'	>	[Redacted]
Sanitel-MED 'Melding ID'	>	[Redacted]
Sanitel-Med status	>	Verzonden
- Op 16 februari 2017 door Jan Janssens om 16:53**

Aflevering op	29-12-2016	>	14-12-2016
Document type		>	Toedienings- en verschaffingsdocument
Documentnummer		>	[Redacted]

- 2) Indien een registratie wordt tegengehouden bij de koppeling, wordt deze gemarkeerd met een uitroepteken. Als er dan in het detail van de registratie wordt geklikt, zal hier zichtbaar zijn waarom deze registratie wordt tegengehouden. In het detail zal het mogelijk zijn om de registratie aan te passen zodat ze toch later gekoppeld kan worden met Sanitel-Med.

Heel belangrijk hierbij is dat ALLE registraties die bij één documentnummer horen, aangepast moeten worden voordat er gekoppeld kan worden met Sanitel-Med. Bv. voor één toedienings- en

verschaffingsdocument met 3 registraties, zal er pas gekoppeld worden met Sanitel-Med als alle drie de registraties correct zijn aangepast.

Ref.	Aflevering	Hok	Medicijn	Hoev.	Doeldier	Producent	Beslagnummer	
	31-03-2020	1	● LINCOCIN 40% pdr oplosb. po 1,5 kg	1 verpakking(en)	Braadkippen			✓
	31-03-2020	1	● AMOXYCILLINE 70% pdr oplosb. po 1 kg	1 verpakking(en)	Braadkippen			✓
	31-03-2020	2	● AMOXYCILLINE 70% pdr oplosb. po 1 kg	1 verpakking(en)	Braadkippen			
	31-03-2020	1	● LINCOCIN 40% pdr oplosb. po 1,5 kg	2 verpakking(en)	Braadkippen			
	27-03-2020	1	● AMOXYCILLINE 70% pdr oplosb. po 1 kg	2 verpakking(en)	Braadkippen			✓

**Deze registratie kon niet worden verzonden naar Sanitel-MED.**  
Documentnummer is reeds in Sanitel-MED geregistreerd. Indien deze registratie rechtstreeks in Sanitel-Med werd ingegeven door u, hoeft u verder niks meer te doen.

AB Register > Pluimvee

Overzicht **Mijn registraties** Mijn voorschriften Mijn producenten Mijn rapporten Medicijnlijst

< Terug naar 'Mijn registraties'

**Detail registratie** (ref. [XXXXXXXXXX](#))

Document type: Toedienings- en verschaffingsdocument

Documentnummer: [XXXXXXXXXX](#)

Aflevering op: 31-03-2020

Producent: [XXXXXXXXXX](#)

Hok: 1

Doeldier: Braadkippen

Opgezet tot ingegeven door broederij

Uniek lotnummer: [XXXXXXXXXX](#)

Opzetdatum: 2020-02-25

Aantal dieren: 25200

Leeftijd: Eindagskuiken

Doeldier: Braadkippen

Medicijn: ● LINCOCIN 40% pdr oplosb. po 1,5 kg (ci-ext. 151331-02)

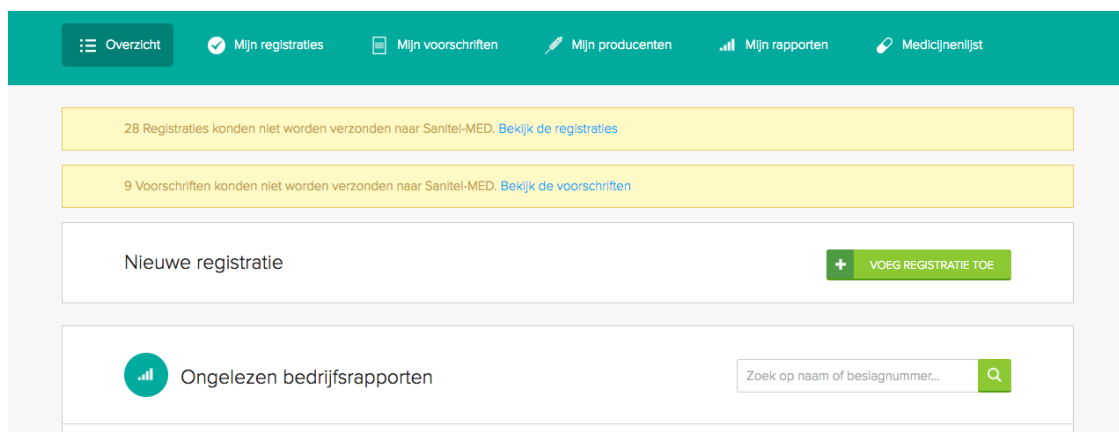
Afgeleverde hoeveelheid: 1 verpakking(en)

Gebruiksindicatie: Bacteriële Enteritis

Dierenarts: [XXXXXXXXXX](#)

Automatisch ingeloozen op 02-05-2020 - Externe referentie: 2020-01000 - Deze registratie werd laatste goetijd op 11-07-2020. [Bekijk de volledige historie.](#)  
Verzonden naar Sanitel-MED op 11-07-2020 - [Ingevoerd](#) [Verzonden](#) [Ingevoerd](#) [Verzonden](#)

- 3) Op de startpagina van het verschaffersportaal van elke DAP wordt er een overzicht geboden van alle registraties die niet gekoppeld konden worden met Sanitel-Med bij het voorafgaande data lock point.



Aangezien de MVF en APO geen rol hebben in Sanitel-Med, zal de feedback van de koppeling niet te zien zijn in hun portaal.

#### 4.3.5 Mapping


Indien men ervoor kiest om via Excel-bestanden of webservices te communiceren, doet men dit bij voorkeur op basis van de gegevens uit het boekhoudpakket van de verschaffer. Hier kunnen echter andere codes gehanteerd worden dan diegenen die worden voorgesteld om de medicatie, het doeldier en de gebruiksindicatie te definiëren. De lijst met voorgestelde codes voor de medicijnen is terug te vinden op de website [www.abregister.be](http://www.abregister.be) en in het verschaffersportaal onder 'Medicijnenlijst'. De voorgestelde codes voor 'doeldier' en 'gebruiksindicatie' zijn terug te vinden in Bijlage 1A.

De antibioticadatabank voorziet een mogelijkheid om de reeds bestaande codes uit het boekhoudpakket van de verschaffer over te nemen via 'mapping'. Dat wil zeggen dat de specifieke codes die worden gehanteerd, éénmalig in het systeem worden gekoppeld met de betreffende medicatie, doeldier of de gebruiksindicatie.

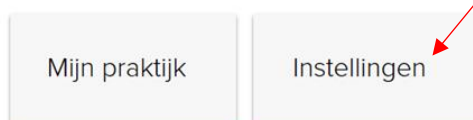
De mapping wordt bij voorkeur ingesteld **VOOR** het inlezen van een Excel-bestand of het ontwikkelen van webservices. De mappings kunnen worden ingesteld via de knop 'Instellingen' op de Homepagina.

Per code die gehanteerd wordt in het eigen boekhoudpakket, kan een medicijn, doeldier of gebruiksindicatie gekoppeld worden. Vóór het inlezen van een Excel-bestand of ontwikkelen van webservices, klikt u op de knop 'Voeg mapping toe'. Hieronder ziet u een voorbeeld van het toevoegen van een medicijn mapping. Hetzelfde principe geldt voor het toevoegen van een doeldier mapping en een gebruiksindicatie mapping. Mappings kunnen ook verwijderd worden door te klikken op het kruisje achter elke mapping.

Selecteer hieronder de diersoort om naar het juiste portaal doorverwezen te worden:



Of beheer je account hieronder:



Import instellingen **Medicijn mapping** Doeldier mapping Gebruiksindicatie mapping

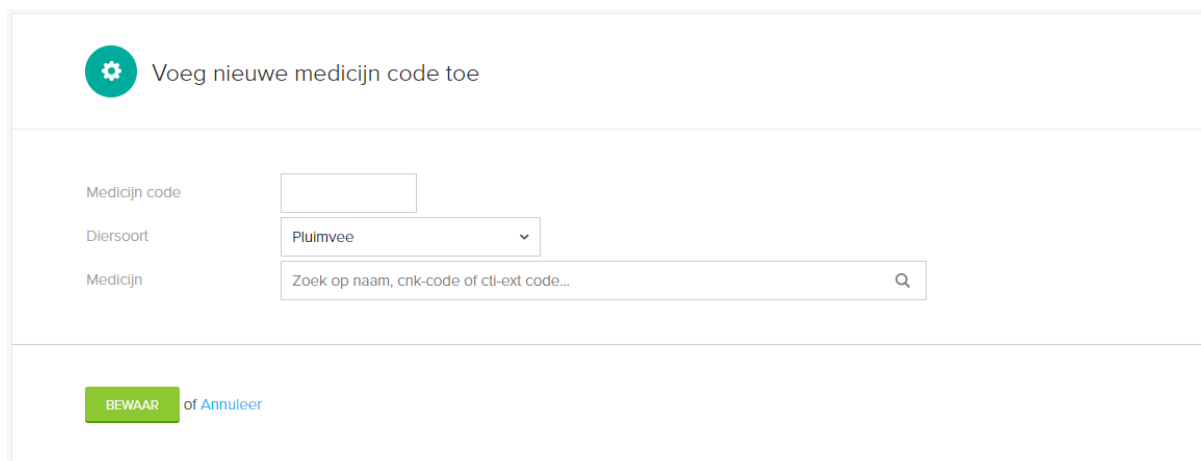
Medicijn mapping

+ VOEG MAPPING TOE

Diersoort: Alle

1 resultaat gevonden

Medicijn code	Medicijn	Diersoort	Verwijder
833574	ALBIPEN LA opl. inj. 200 ml	Varkens	



Vooral voor de definiëring van de medicatie is dit een arbeidsintensieve procedure. De verschaaffers worden daarom geadviseerd om de cti-ext codes (voor Belgische medicijnen) en CIP-codes (voor Franse medicijnen) op te nemen in het boekhoudpakket zodat deze automatisch in het systeem kunnen worden gekoppeld aan het betreffende medicijn.

De lijst met cti-ext codes en CIP-codes is te raadplegen via de website [www.abregister.be](http://www.abregister.be). Ook is er een mogelijkheid om in het verschaaffersportaal via de tab 'Medicijnlijst' een export te nemen van alle medicijnen. De lijst met codes voor doeldier en gebruiksindicatie is te raadplegen in Bijlage 1A.

Indien de mapping niet werd ingesteld vóór het inlezen van een Excel-bestand of het ontwikkelen van webservices, kan dit nog steeds nadien worden ingesteld. De verschaaffer wordt onmiddellijk na input van de registraties via mail of webservice op de hoogte gehouden. Bij aanmelding in het verschaaffersportaal zal hiervan eveneens een melding verschijnen op de homepage.



De codes die het systeem niet heeft herkend, verschijnen via een pop-up scherm. Hier kunnen de onbekende codes gelinkt worden met de juiste codes in het systeem.

Ook is het mogelijk om codes die niet relevant zijn te negeren via de knop 'Negeer deze code'. Deze codes zullen in de toekomst ook niet meer ingelezen worden.



AB Register > Instellingen
Home
Afmelden

Gelieve onbrekende mappings te vervolledigen.

### Onbekende medicijn-codes

Onbekende code	Diersoort	Medicijn	Negeer
1	Varkens	<input type="text" value="Zoek op naam, cnk-code of cti-ext code..."/> <input type="button" value="Q"/>	<a href="#">Negeer deze code</a>
2	Varkens	<input type="text" value="Zoek op naam, cnk-code of cti-ext code..."/> <input type="button" value="Q"/>	<a href="#">Negeer deze code</a>

### Onbekende doeldier-codes

Onbekende code	Diersoort	Doeldier	Negeer
Vleesvarkens	Varkens	<input type="text" value="Selecteer doeldier..."/> <input type="button" value="v"/>	<a href="#">Negeer deze code</a>
Kalf	Varkens	<input type="text" value="Selecteer doeldier..."/> <input type="button" value="v"/>	<a href="#">Negeer deze code</a>

### Onbekende gebruiksindicatie-codes

Onbekende code	Diersoort	Gebruiksindicatie	Negeer
Zenuwstoornissen	Varkens	<input type="text" value="Selecteer gebruiksindicatie..."/> <input type="button" value="v"/>	<a href="#">Negeer deze code</a>
Ademhalingsproblemen	Varkens	<input type="text" value="Selecteer gebruiksindicatie..."/> <input type="button" value="v"/>	<a href="#">Negeer deze code</a>

of [Negeer alle bovenstaande codes](#)

Van zodra het correcte medicijn, doeldier of gebruiksindicatie werd gekoppeld, zullen de ingelezen registraties vervolledigd worden én zichtbaar worden in het 'AB Register'.

#### 4.3.6 Mijn voorschriften

Dit tabblad is enkel terug te vinden in het verschaffersportaal van een DAP.

Verschaffingen die door de MVF of APO werden ingegeven in 'AB Register' zijn op voorschrift van een dierenarts. Via het tabblad 'Mijn voorschriften' krijgt de ingelogde DAP een overzicht van alle registraties die werden ingegeven door de MVF of APO op basis van een voorschrift gemaakt door één van de dierenartsen behorende tot de ingelogde DAP.

Een DAP die enkel voorschrijft en nooit zelf verschaft, kan via 'Mijn voorschriften' zijn voorgeschreven registraties consulteren.

Overzicht

Mijn registraties

Mijn voorschriften

Mijn producenten

Mijn rapporten

Medicijnenlijst

Mijn voorschriften

Aflevering van:

05-12-2019

tot:

Trefwoord:

Uitgebreid zoeken

ZOEK

Geen voorschriften gevonden.

Detail voorschrift (ref. 420287-PO)

Producent

Het kuiken (BE1112222-0301)

Aflevering op

04-05-2017

Uniek lotnr.

BE1112222-0302/2017\_05\_01

Doeldier

Braadkippen

Medicijn

Floxamax 100mg/ml opl po 1L (cti-ext. 355144-01)

Afgeleverde hoeveelheid

1 kg gemedicineerd voormengsel

Verschafter

MVF Imengine

Dierenarts

Jef Jansen (F5276)

Gebruiksindicatie

Bacteriële Enteritis

Document type

Voorschrift gemedicineerd voeder

Documentnummer

1 5276 111222

Is deze registratie foutief?

Meld het ons.

In het detail van elke registratie kunnen de verschillende registratievelden geconsulteerd worden. Indien u vaststelt dat een registratie niet correct is, kan u dit melden aan de verschafter MVF of APO via de knop 'Meld het ons'. U krijgt onderstaand tekstveld te zien waarin u kunt aangeven om welke fout het gaat.

The screenshot shows a web interface for reporting a faulty registration. The title is 'Meld een foutieve registratie'. Below the title, there is a text box for the user to describe the error, with an example: 'Via onderstaand tekstvak kan u aangeven om welke fout het gaat (vb. het aantal geregistreerde verpakkingen is fout, u heeft dit product niet ontvangen, ...)'. A preview of the email that will be sent is shown in a box below, starting with 'Beste,' and 'Registratie 420287-PO is foutief. Gelieve deze te controleren.' Below the preview, it says 'Deze mail wordt verzonden naar verschaffer Imengine.' At the bottom, there are two buttons: 'VERSTUUR MELDING' (Send report) and 'of Annuleer' (or Cancel). The background shows a sidebar with various menu items like 'Braadkippen', 'Geregistreerde hoeveelheid', 'Verschaffer', 'Locaties', 'Indicatie', 'Product type', 'Productnummer', and 'Registratie foutief? Meld'.

Na het melden van uw opmerking zal de verschaffer (MVF of APO) een e-mail ontvangen waarin hij wordt gevraagd om de fout recht te zetten. U krijgt een kopie van deze e-mail toegestuurd als bevestiging van de verzending, maar hoeft zelf verder niets te doen. Na het melden van de fout, kan u best controleren of de rechtzetting goed werd doorgevoerd.

Zoals reeds vermeld onder 4.3.4.5 zal in het detail van elk voorschrift ook de status van koppeling met Sanitel-Med bekeken kunnen worden.

#### 4.3.7 Mijn producenten

Het 'AB Register' biedt via het producentenportaal aan elke producent de mogelijkheid om de verschaffers een volmacht te geven. Zo krijgt u als verschaffer automatisch inzage tot het individueel dossier en de bedrijfsrapporten van uw klanten. De DAP waartoe de bedrijfsdierenarts van een producent behoort krijgt automatisch een volmacht, zonder tussenkomst van de producent.

Via het tabblad 'Mijn producenten' vindt u het overzicht van uw producenten met automatische volmacht en met verstrekte volmacht.

AB Register > Pluimvee

Home
 Afmelden

Overzicht
 Mijn registraties
 Mijn voorschriften
 **Mijn producenten**
 Mijn rapporten
 Medicijnenlijst

Producenten met automatische volmachten

Naam	Beslagnummer	Adres	Volmacht sinds
<a href="#">Het kulken</a>	BE11112222-0301	Meir 20 - 2000 Antwerpen	04-05-2017

Producenten met verstrekte volmachten

Naam	Beslagnummer	Adres	Volmacht sinds
<a href="#">Peeters</a>	BE12345677-0301	Keyzerlei 2 - 2000 Antwerpen	04-05-2017

Als u doorklikt op de naam van de producent krijgt u inzage tot het individueel dossier. U kunt alle registraties nakijken en krijgt ook toegang tot de bedrijfsrapporten en opgezette loten van deze producent. U kan ook alle rapporten raadplegen via de tab 'Mijn Rapporten' (zie 4.3.8).

Producent AB-Register test  
Beslagnummer: BE01234567-0301  
Adres: Hagenbroek 167 - 2500 Geel  
E-mail: [AB+beslag7248@imagine.be](mailto:AB+beslag7248@imagine.be)

Label: Belplume, Belplume, Belplume, Belplume, Belplume, Belplume
















REGISTRATIES
BEDRIJFSRAPPORTEN
OPZETTE LOTEN

Aflevering van:  tot:  Trefwoord:   
[Uitgebreid zoeken](#)

2 resultaten gevonden

Ref.	Aflevering	Hok	Medicijn	Hoef.	Doeldier	Praktijk/firma
<a href="#">1109907-PO</a>	25-05-2020	4	DOXX-SOL pdr oplosb. po 1 kg	1 verpakking(en)	Opfok Legkippen	Van Heupen NV
<a href="#">923277-PO</a>	17-10-2019	5	AIVLOSIN KIPPEN/KALKOENEN 625 mg/g gran. oplosb. po 40 g	1 verpakking(en)		Belpork VZW

Nieuwe bedrijfsrapporten worden steeds weergegeven in de tab 'Overzicht'. Zo kunt u perfect opvolgen voor welke bedrijven er nieuwe informatie beschikbaar is. Eens u het rapport hebt geopend, verdwijnt het uit de lijst, maar is het uiteraard wel nog steeds beschikbaar via het tabblad 'Mijn producenten' of via 'Mijn rapporten'.

<div> <div>REGISTRATIES</div> <div>BEDRIJFSRAPPORTEN</div> <div>OPZETTE LOTEN</div> </div>				
5 resultaten gevonden				
Bedrijfsrapport	Registratieperiode	Ontvangen op	Rapport status	Actieplan
 <a href="#">938360301.2019.P1</a>	01-04-2018   31-03-2019	19-06-2019		
 <a href="#">938360301.2018.P4</a>	01-01-2018   31-12-2018	10-04-2019		
 <a href="#">938360301.2018.P2</a>	01-07-2017   30-06-2018	31-10-2018		
 <a href="#">97828.2018.P1</a>	01-07-2017   30-06-2018	30-10-2018		
 <a href="#">938360301.2018.P2</a>	01-04-2017   31-03-2018	12-10-2018		

Om correcte pluimveeregistraties te garanderen, kan u als verschafter ook voor de producenten waarvoor u een volmacht heeft, controleren welke loten er werden opgezet voor deze producent. Op die manier heeft u al een eerste controlepunt wanneer u antibiotica registreert in AB Register.

REGISTRATIES	BEDRIJFSRAPPORTEN	OPZETTE LOTEN
--------------	-------------------	---------------

Opzetdatum van:

tot:

Trefwoord:

[Uitgebreid zoeken](#)

**ZOEK**

5 resultaten gevonden

Uniek lotnr.	Beslagnummer	Opzetdatum	Hok	Aantal	Doeldier
<a href="#">BE01234567-0305/2020_05_25</a>	BE01234567-0305	25-05-2020	5	30000	Braadkippen
<a href="#">BE01234567-0304/2020_05_22</a>	BE01234567-0304	22-05-2020	4	30000	Opfok Legkippen
<a href="#">BE01234567-0301/2020_05_22</a>	BE01234567-0301	22-05-2020	1	20000	Braadkippen
<a href="#">BE01234567-0302/2020_01_01</a>	BE01234567-0302	01-01-2020	2	10000	Opfok Ouderdieren Leg
<a href="#">BE01234567-0305/2018_11_07</a>	BE01234567-0305	07-11-2018	5	30	Braadkippen

#### 4.3.8 Mijn rapporten

Het tabblad 'Mijn rapporten' geeft een overzicht van alle rapporten van alle producenten waarvoor u een volmacht heeft. Via de zoekfunctie kan er gericht gezocht worden naar rapporten van bepaalde producenten, uitgezonderd in een bepaalde periode of met een bepaalde rapportstatus. Via de rapportlink wordt er rechtstreeks een pdf-file geopend waar het rapport geraadpleegd kan worden. Per bedrijfsrapport wordt een groene of rode rapportstatus (zie definitielijst in bijlage 2) toegekend. Afhankelijk van het lastenboek waaraan de producent deelneemt, kunnen maatregelen gekoppeld zijn aan een rode status. Meer informatie hierover vindt u in het betreffende lastenboek.

**Mijn rapporten**

Trefwoord:  Beslagnummer:

Ontvangen van: 01-01-2014 tot:  Rapportstatus: Alle

ZOEK

2 resultaten gevonden

Bedrijfsrapport	Producent	Registratieperiode	Ontvangen op	Rapport status	Actieplan
<a href="#">JR2014_80139398_98139.2014.P1</a>	Janssens Jan (BE44444444-0201)	01-01-2014   31-12-2015	15-12-2014	✓	✓
<a href="#">JR2014_90026842_98139.2014.P1</a>	Janssens Jan (BE44444444-0201)	01-01-2014   31-12-2015	15-12-2014	✓	✓

#### 4.3.9 Medicijnenlijst

Via de tab 'Medicijnenlijst' kunt u alle medicijnen raadplegen die geregistreerd zijn in 'AB Register'. Er kan ook een Excel export genomen worden van al deze medicijnen.

Aangezien er zowel Belgische als Franse pluimveebedrijven deelnemen aan Belplume, zal er zowel een Belgische als Franse medicijnenlijst beschikbaar zijn. Het is erg belangrijk om een onderscheid te maken tussen beide lijsten. Indien er registraties gedaan worden voor Belgische bedrijven, mogen enkel Belgische medicijnen gebruikt worden. Indien er registraties gedaan worden voor Franse bedrijven, mogen enkel Franse medicijnen gebruikt worden. Elk medicijn heeft zijn eigen specifieke code, in bijlage 1A vindt u meer toelichting over deze codes.

AB Register > Pluimvee

Home
 Afmelden

Overzicht
 Mijn registraties
 Mijn voorschriften
 Mijn producenten
 Mijn rapporten
 Medicijnenlijst

Medicijnenlijst

Trefwoord: 
Medicijn: 
Merk: 
AMCRA kleurcode:

ZOEK

1
2
>

70 resultaten gevonden

CTI-EXT	Medicijn	Verpakking	Merk	CNK-code
338642-01	Alvosin 625mg/g gran kippen 400g	Zak	Eco Animal Health	9100546
338633-01	Alvosin 625mg/g gran kippen 40g	Zak	Eco Animal Health	
461102-04	Amoxy Active 697mg/g 1kg	Securitaïner	Dopharma Research	3189768
461093-01	Amoxy Active 697mg/g 1kg	Emmer	Dopharma Research	
461093-03	Amoxy Active 697mg/g 5kg	Emmer	Dopharma Research	3550555
233764-05	Amoxycilline 70 % Kela oplospdr 1kg	Zak	Kela (Laboratoria) / Kempisch Laboratorium	1689074
140314-01	Baytril orale oplos 100ml 10% Veter	Fles	Bayer	616300
140314-02	Baytril orale oplos 1L 10% Veter	Fles	Bayer	663054

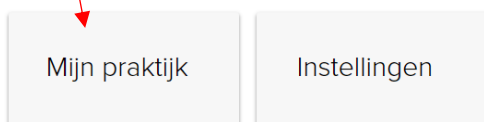
#### 4.3.10 Mijn praktijk/mijn firma

Via de 'Homepagina' kan er geklikt worden op de knop 'Mijn praktijk/mijn firma'.

Selecteer hieronder de diersoort om naar het juiste portaal doorverwezen te worden:




Of beheer je account hieronder:



Hier kunt u zowel de basisgegevens van uw praktijk/firma als de geregistreerde dierenartsen raadplegen en wijzigen (zie 4.3.1 aanmeldprocedure).

Hou deze gegevens steeds up-to-date.


Mijn praktijk

---

Je praktijkgegevens
WIJZIG



Dierenartsenpraktijk	Van Heupen NV	E-mailadres	AB+praktijk3367@imengine.be
Verantwoordelijke	Remory Caroline	Adres	Meir 50 - 2000 Antwerpen
Depotnummer	120	BTW-nummer	BE888888888
Telefoon	014/417441	Fax	-

---

Je inloggegevens
WIJZIG

E-mailadres	AB+praktijk3367@imengine.be
-------------	-----------------------------




<div>  Geregistreerde dierenartsen </div> <div> + REGISTRER NIEUWE DIERENARTS </div>					
Naam	Ordenummer	Sanitel nummer	Type	Toegevoegd op	Status
<a href="#">Remory Caroline</a> 	N5162	1201201	Natuurlijk persoon	31-01-2017	Actief
<a href="#">Van Heupen Laurien</a>	N0123	120120	Natuurlijk persoon	31-01-2017	Actief

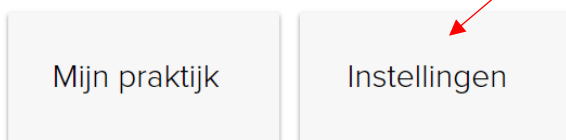
#### 4.3.11 Instellingen

Via de knop 'Instellingen' op de 'Homepagina', krijgt u toegang tot alle 'Import instellingen' nodig om registraties in te lezen via Excel en webservices (zie 4.3.4.2 en 4.3.4.3) en alle instellingen omtrent 'Mapping' (zie 4.3.5).

Selecteer hieronder de diersoort om naar het juiste portaal doorverwezen te worden:



Of beheer je account hieronder:



## 5 LEIDRAAD BROEIERS

### 5.1 Inleiding

---

Om alle gegevens van een opgezet uniek lot te verzamelen, is er een extra portaal gecreëerd, specifiek voor broeiers. Via dit broeierportaal, dient u als broeier elke opzet van een uniek lot in te geven met de bijhorende gegevens.

In wat volgt, wordt toegelicht hoe u op een vlotte manier toegang krijgt tot het broeierportaal, welke functionaliteiten het omvat en welke taken voor u zijn weggelegd.

### 5.2 Overzicht taken broeier

---

#### - Aanmeldprocedure:

Elke broeier zal via AB Register een aanmeldformulier krijgen. Dit formulier dient ingevuld bezorgd te worden aan de helpdesk van AB Register.

Aan de hand van deze gegevens zal er een samenwerkingsovereenkomst tussen AB Register vzw en elke broeier opgemaakt worden omtrent het gebruik van de antibioticadatabank. Deze overeenkomst dient ondertekend terug bezorgd te worden aan het secretariaat van AB Register vzw.

Bij ontvangst van de tegengetekende overeenkomst, zal er een account worden aangemaakt. De broeier zal zijn inloggegevens ontvangen via mail. Vanaf dan kan men aan de slag met het AB Register.

#### - Registratie van unieke loten:

Elke broeier registreert de gegevens van de opgezette loten in AB Register. Dit kan op drie manieren, namelijk via het online registratieformulier, via het inlezen van een Excel-formulier of via webservices.

De broeier houdt hierbij volgende principes in acht:

- Elk uniek lot wordt ingeven **max. 7 dagen** na opzetdatum.
- Wijzigen van deze lotgegevens kan enkel binnen deze periode van 7 dagen na opzet. Indien er daarna nog zaken gewijzigd moeten worden, kan dit enkel gebeuren via de helpdesk.
- Indien een lot verspreid over meerdere dagen (max. 72u) wordt opgezet, geldt de eerste dag als opzetdatum.
- Indien broedeieren uitkippen in de stal dan is de opzetdatum eveneens de dag waarop de eieren in de stal worden gelegd. Gebeurt dit verspreid over meerdere dagen dan wordt de hierboven beschreven definitie gevolgd.
- Indien een lot wordt opgezet in een hok met meerdere compartimenten, wordt er één lotnummer toegekend aan alle dieren opgezet in dit hok.

- Mijn bedrijf:

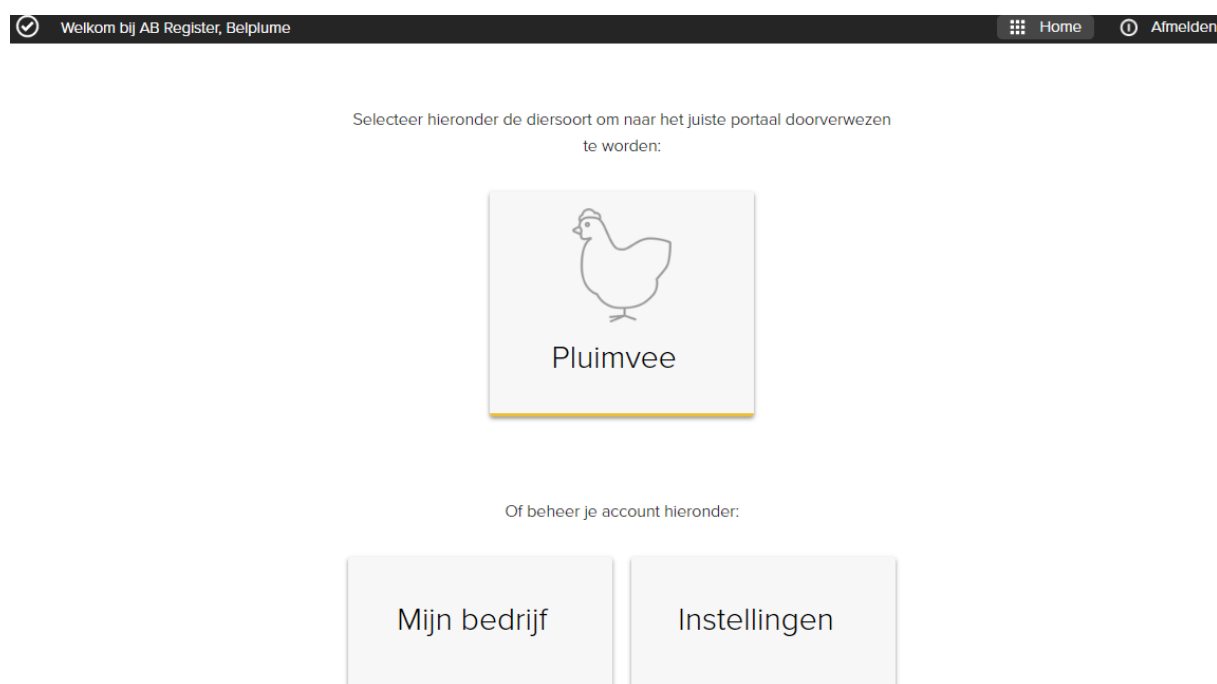
De broeier houdt de bedrijfsgegevens up-to-date via zijn portaal. De verantwoordelijke van de broeier beheert deze gegevens.

## 5.3 Broeierportaal

---

### 5.3.1 Functionaliteiten

Wanneer u aanmeldt in het broeierportaal komt u terecht op de 'Homepagina'. Via deze startpagina kan u doorklikken op de Pluimvee knop om alle gegevens van de door u opgezette loten te bekijken. Onderaan vindt u tevens twee knoppen om verder te gaan naar de gegevens van uw bedrijf, nl. 'Mijn Bedrijf' en de 'Instellingen'.



### 5.3.2 Registratie unieke loten

Via het tabblad 'Mijn unieke loten' onder de Pluimvee knop kan u alle gegevens consulteren die werden ingebracht door u als broeier. Onder de tab 'Overzicht' vindt u een overzicht van de meest recente unieke loten die door u zijn ingegeven.

Overzicht Mijn unieke loten					
Laatste geregistreerde unieke loten				+ REGISTREER NIEUW LOT	
Uniek lotnr.	Beslagnummer	Hok	Opzetdatum	Aantal	Type
<a href="#">BE10032448-0301/2020_03_25</a>	BE10032448-0301	1	25-03-2020	39391	Ouderdieren Braad
<a href="#">BE30211586-0306/2020_03_13</a>	BE30211586-0306	6	13-03-2020	13230	Opfok Legkippen
<a href="#">BE30211586-0305/2020_03_13</a>	BE30211586-0305	5	13-03-2020	9310	Opfok Legkippen
<a href="#">BE30211586-0304/2020_03_13</a>	BE30211586-0304	4	13-03-2020	5940	Opfok Legkippen
<a href="#">BE10029757-0303/2020_03_13</a>	BE10029757-0303	3	13-03-2020	35000	Braadkippen
<a href="#">BE10029757-0302/2020_03_13</a>	BE10029757-0302	2	13-03-2020	35000	Braadkippen
<a href="#">BE10029757-0301/2020_03_13</a>	BE10029757-0301	1	13-03-2020	35000	Braadkippen
<a href="#">BE10172819-0302/2020_03_11</a>	BE10172819-0302	2	11-03-2020	42500	Braadkippen
<a href="#">BE10172819-0304/2020_03_11</a>	BE10172819-0304	4	11-03-2020	49996	Braadkippen
<a href="#">BE10172819-0303/2020_03_11</a>	BE10172819-0303	3	11-03-2020	49995	Braadkippen
<a href="#">Alle geregistreerde loten tonen</a>					

Er zijn 3 mogelijkheden om lotgegevens in te brengen. De mogelijkheden worden hieronder beschreven.

#### **5.3.2.1 Registratie van een uniek lot via het registratieformulier**

De broeier kan de lotgegevens online ingeven via het registratieformulier. Dit formulier werd vooral ontwikkeld voor broeiers die voor een beperkt aantal producenten en op onregelmatige basis lotgegevens moeten registreren.

U dient volgende stappen te doorlopen om een registratie in te geven:

1. Druk op de knop 'Registreer nieuw lot'.



AB Register > Unieke loten

Home Afmelden

Overzicht Mijn unieke loten

Mijn unieke loten

+ REGISTREER NIEUW LOT

Trefwoord:  Uniek lotnr.:

Opzetdatum van: 23-04-2017 tot:  Doeldier: Alle

ZOEK

6 resultaten gevonden

Uniek lotnr.	Bestagnummer	Hok	Opzetdatum	Aantal	Doeldier
<a href="#">BE1M2222-0307/2017_05_23</a>	BE1M2222-0303	7	23-05-2017	200	Legkippen
<a href="#">BE1M2222-0307/2017_05_22</a>	BE1M2222-0303	7	22-05-2017	100	Braadkippen
<a href="#">BE1M2222-0303/2017_05_22</a>	BE1M2222-0301	3	22-05-2017	200	Braadkippen
<a href="#">BE1M2222-0304/2017_05_16</a>	BE1M2222-0301	1	16-05-2017	20	Optok Legkippen
<a href="#">BE1M1111-0303/2017_05_08</a>	BE1M1111-0302	3	08-05-2017	1	Braadkippen
<a href="#">BE1M1111-0303/2017_05_05</a>	BE1M1111-0302	3	05-05-2017	12	Optok Legkippen

## 2. Vul de verplichte velden in.

AB Register > Unieke loten

Home Afmelden

Overzicht Mijn unieke loten

Terug naar overzicht

Registreer nieuw lot

Broeiery Selecteer...

Producent Kies een producent... of Voeg nieuwe producent toe

Hok Selecteer...

Uniek lotnummer

Opzetdatum 27-08-2020 (dd-mm-jjjj)

Aantal dieren

Doeldier Selecteer type dier...

Leeftijd Selecteer leeftijd...

Kwaliteitssysteem afkomst Selecteer kwaliteitssysteem...

Land afkomst België

Bedrijf afkomst Kies een producent... (Optioneel) of Voeg nieuwe producent toe

BEWAAR of Annuleer

4. Het lotnummer vormt u volgens dit format: Inrichtingsnummer (BE of FR met 8 cijfers) – 03XX (met XX nummer van het hok bv. 01, 02, 03,...) / opzetdatum (2017\_03\_14).
5. Het veld voor het ingeven van 'Bedrijf afkomst' is facultatief. U hoeft dit niet verplicht in te vullen, maar het wordt wel aangeraden.  
  
Indien u samenwerkt met een Belplume reproductiebedrijf, kan u het bedrijf terugvinden in het AB Register via het inrichtingsnummer  
  
Indien u met meerdere broeiers samenwerkt en één portaal deelt, zal u ook moeten aanduiden welke specifieke broeier het lot heeft opgezet.
6. Druk op de knop 'Bewaar'.

Specifieke toelichting per registratieveld is terug te vinden in Bijlage 1B.

Nadat u de gegevens van het lot hebt bewaard, is dit lot terug te vinden in het algemeen overzicht van de unieke loten.

### 5.3.2.2 Registratie van unieke loten via Excel

Om de voorgaande procedure te vereenvoudigen, werd een systeem ontwikkeld waarbij meerdere unieke loten gelijktijdig kunnen worden geregistreerd. Dit kan met behulp van een Excel-bestand dat bij voorkeur gegenereerd wordt vanuit het boekhoudpakket van de broeier. Dit systeem laat bovendien ook toe om registraties aan te passen op basis van referentie nummer (REFERENCE\_NUMBER). Elke wijziging van een uniek lot wordt gelogd.

Let wel: indien in het boekhoudpakket specifieke codes worden gebruikt om het doeldier te definiëren, kunnen deze codes overgenomen worden in de databank. U doet dit bij voorkeur **VOOR** u registraties ingeeft. Hoe u de codes moet definiëren vindt u terug onder hoofdstuk 5.3.3 'Mapping'.

Het Excel-bestand wordt opgemaakt conform onderstaand voorbeeld. De databank aanvaardt alle versies van Excel vanaf '97. Oudere versies kunnen niet worden ingelezen.

Specifieke toelichting per registratieveld is te vinden in Bijlage 1B.

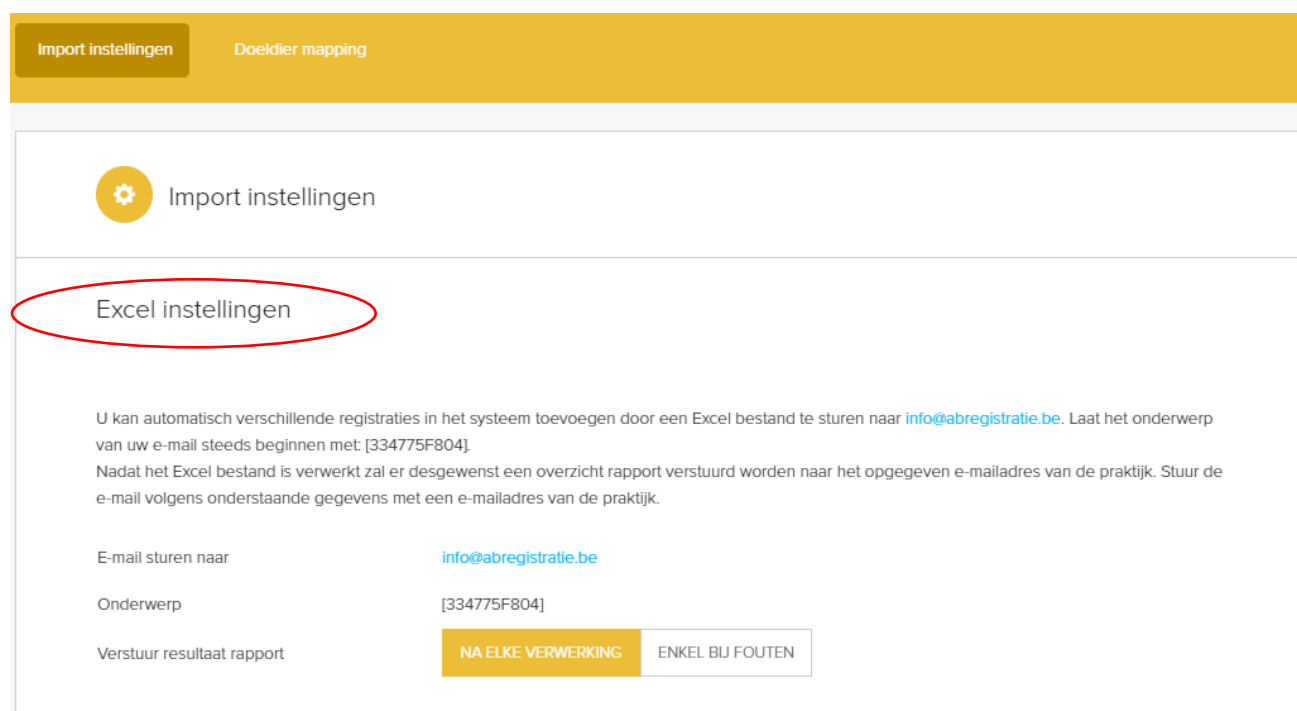
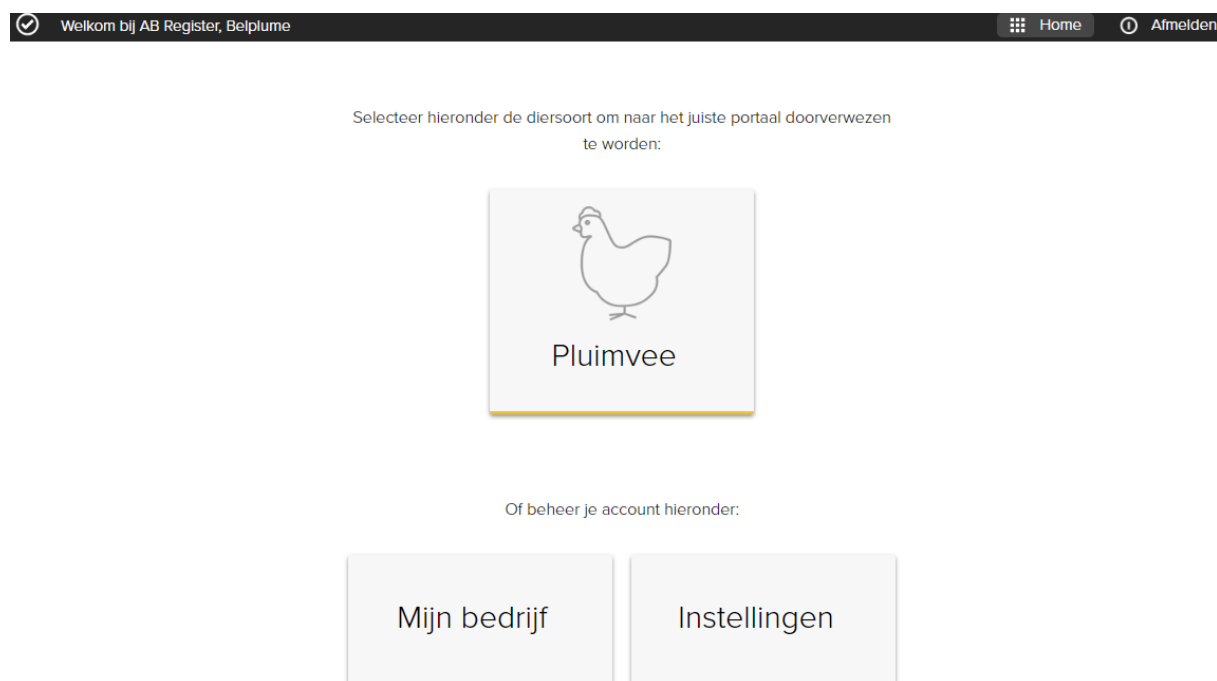
REFERENCE_NUMBER	SET_UP_DATE	LOT_NUMBER	STOCK_NUMBER	STABLE_NUMBER	ANIMAL_AMOUNT	TARGET_ANIMAL	ANIMAL_AGE	SATELLITE_NUMBER	ORIGIN_QUALITY_SYSTEM	ORIGIN_COUNTRY	ORIGIN_STOCK_NUMBER
20200330	30/03/2020	BE44444444-0302/2020_03_30	BE44444444-0302	2	300	AV1	EGG	A8	Belplume	BE	11111111

Eens het Excel-bestand is opgemaakt conform de afgesproken basisregels, volgt u volgende stappen:

1. E-mail het Excelbestand naar het standaard e-mailadres met het vooraf gedefinieerd onderwerp. Het onderwerp van de email bestaat uit de code die vanuit het systeem aan de broeier werd toegekend. Op deze manier wordt het systeem in staat gesteld om de broeiers te identificeren. Deze informatie voor de verzending van een Excelbestand vindt u terug via de knop 'Instellingen' op de homepage en onder het tabblad 'Import instellingen'.

Let op: vergeet de vierkante haken niet bij het onderwerp.

Let op: het opgegeven emailadres '[info@abregistratie.be](mailto:info@abregistratie.be)' wordt enkel gebruikt voor het inlezen van Excelbestanden. Vragen en andere opmerkingen dient u steeds te e-mailen naar [helpdesk@abregister.be](mailto:helpdesk@abregister.be).



2. Nadat het Excel bestand verwerkt is door AB Register, zal er desgewenst een resultaatrapport verstuurd worden naar het opgegeven e-mailadres van het bedrijf. Dit rapport geeft aan of het Excelbestand al dan niet correct werd verwerkt. Men heeft de keuze tussen twee types resultaatrapporten:

- Ofwel verstuurt het systeem altijd een rapport na het inlezen van een Excel-bestand. Ook als er zich geen fouten hebben voorgedaan bij het inlezen van het bestand.



- Ofwel verstuurt het systeem enkel een rapport wanneer het bestand niet succesvol kon worden ingelezen en er dus een fout opgetreden is.

Verstuur resultaat rapport	NA ELKE VERWERKING	ENKEL BIJ FOUTEN
----------------------------	--------------------	------------------

De broeier kan onder 'Instellingen' zijn voorkeur aangeven door via het tabblad 'Importinstellingen' het veld 'Verstuur resultaatrapport' te wijzigen.

Om uw opgezette loten op een efficiënte manier op te volgen, is het aangewezen altijd een rapport te vragen. Dit biedt u eveneens de mogelijkheid om in de opstartfase na te gaan of alle registraties daadwerkelijk werden ingelezen.

3. Controleer steeds goed het resultaatrapport en volg de instructies op bij eventuele foutmeldingen.

Fouten kunnen zich voordoen op niveau van het Excel bestand en op niveau van de registraties in het Excel bestand.

#### I. Fouten op niveau van het Excelbestand

- Foutieve hoofding of verkeerde versie van Excel: In beide gevallen is het systeem niet in staat om het bestand correct in te lezen. Er zal een resultaatrapport worden verstuurd waaruit blijkt dat het bestand niet kon worden ingelezen.
- Verplichte velden: Wanneer een verplicht veld niet is ingevuld, kan het systeem de registratie niet inlezen. De rij zal overgeslagen worden en er zal een rapport worden verstuurd. De broeier kan daarna de verplichte velden aanvullen en het bestand opnieuw versturen. Gegevens die wel al correct werden ingelezen, worden dan overschreven.

#### II. Fouten op niveau van de registraties in het Excelbestand

Hiervoor dient u de instructies op te volgen zoals weergegeven in het resultaatrapport.

Nadat u eventuele fouten heeft gecorrigeerd, kan u de ingevoerde loten raadplegen in het 'AB Register' onder het tabblad 'Mijn unieke loten'.

#### **5.3.2.3 Registratie van unieke loten via webservices**

Er wordt ook de mogelijkheid geboden om via webservices te communiceren met het AB Register. Dit heeft als voordeel dat de gegevens automatisch worden ingelezen vanuit het boekhoudpakket van de broeier. Enkel bij foutmeldingen zal men nog moeten bijsturen.

Het systeem voorziet een soap webservice, voorzien van http Basic Authentication. De credentials zijn voor elke broeier uniek en kunnen teruggevonden worden bij 'Instellingen' in het tabblad 'Import instellingen'.

Standaard wordt het paswoord gehanteerd dat werd gekozen tijdens de registratieprocedure van de broeier.

### Webservices instellingen

U kan automatisch verschillende registraties in het systeem toevoegen door onze SOAP webservice aan te spreken.  
De service maakt gebruik van Http Basic Authentication. Hieronder vindt u jouw credentials om de webservice aan te spreken.

WSDL:	<a href="https://test-api.abregister.be/broeier/v1/LotService.cfc?wsdl">https://test-api.abregister.be/broeier/v1/LotService.cfc?wsdl</a>
Gebruikersnaam:	334775F804
Wachtwoord:	2921E0

### Voorbeeld request bij gebruik SOAP service

Productie WSDL: <https://api.abregister.be/broeier/v1/lotService.cfc?wsdl>

Test WSDL: : <https://test-api.abregister.be/broeier/v1/lotService.cfc?wsdl>

Mogelijke waardes originCertificate : belplume, IKB of other

Mogelijke waardes originCountry: zie codes bijlage 1C

```
<soapenv:Envelope xmlns:xsi="http://www.w3.org/2001/XMLSchema-instance"
xmlns:xsd="http://www.w3.org/2001/XMLSchema"
xmlns:soapenv="http://schemas.xmlsoap.org/soap/envelope/" xmlns:v1="http://v1.broeier">
  <soapenv:Header/>
  <soapenv:Body>
    <v1:saveLot soapenv:encodingStyle="http://schemas.xmlsoap.org/soap/encoding/">
      <Lot xsi:type="v1:Lot">
        <animalAge xsi:type="xsd:string">EGG</animalAge>
        <animalAmount xsi:type="xsd:string">800</animalAmount>
        <lotNumber xsi:type="xsd:string">BE11111111-0302/2020_07_04</lotNumber>
        <originQualitySystem xsi:type="xsd:string">other</originQualitySystem>
        <originCountry xsi:type="xsd:string">BE</originCountry>
        <originStockNumber xsi:type="xsd:string">22222222</originStockNumber>
        <referenceNumber xsi:type="xsd:string">2020070401</referenceNumber>
        <satelliteNumber xsi:type="xsd:string">AB</satelliteNumber>
        <setUpDate xsi:type="xsd:string">04/07/2020</setUpDate>
        <stableNumber xsi:type="xsd:string">2</stableNumber>
      </Lot>
    </v1:saveLot>
  </soapenv:Body>
</soapenv:Envelope>
```

```

<stockNumber xsi:type="xsd:string">BE11111111-0302</stockNumber>
<targetAnimal xsi:type="xsd:string">AV3</targetAnimal>
</Lot>
</v1:saveLot>
</soapenv:Body>
</soapenv:Envelope>

```

In elke webservice request kan 1 registratie verstuurd worden. Voor het aanmaken van een nieuwe registratie moet de operation 'saveRegistration' worden opgeroepen. De webservice laat bovendien ook toe om registraties te wijzigen met de 'updateRegistration' operation. De aan te passen registratie wordt herkend op basis van een referentie nummer (referenceNumber). Elke wijziging van een registratie wordt gelogd. Wanneer het systeem de registratie succesvol heeft kunnen verwerken, wordt een boodschap met response code 200 teruggestuurd.

Wanneer er een fout optreedt, zal een foutboodschap teruggestuurd worden met response code 400.

#### 5.3.2.4 Wijzigen van lotgegevens

Eens een uniek lot werd ingelezen in het systeem beschikt de broeier over de mogelijkheid om het lot manueel te wijzigen via de webapplicatie. Elk element kan gewijzigd worden en dit tot **max. 7 dagen na opzet**.

U dient volgende stappen te doorlopen om een uniek lot te wijzigen:

1. Ga naar 'Mijn unieke loten'
2. Klik op het unieke lotnummer, de gegevens van het unieke lot worden geopend.

6 resultaten gevonden

Uniek lotnr.	Bestagnummer	Hok	Opzetdatum	Aantal	Doelwier
BE1112222-0307/2017_05_23	BE1112222-0303	7	23-05-2017	200	Legkippen
BE1112222-0307/2017_05_22	BE1112222-0303	7	22-05-2017	100	Braadkippen
BE1112222-0303/2017_05_22	BE1112222-0301	3	22-05-2017	200	Braadkippen
BE1112222-0301/2017_05_16	BE1112222-0301	1	16-05-2017	20	Opfok Legkippen
BE1111111-0303/2017_05_08	BE1111111-0302	3	08-05-2017	1	Braadkippen
BE1111111-0303/2017_05_05	BE1111111-0302	3	05-05-2017	12	Opfok Legkippen

### 3. Druk op de knop 'Wijzig'.

AB Register > Unieke loten Home Afmelden

Overzicht Mijn unieke loten

Terug naar 'Mijn unieke loten'

**Detail opgezet lot (UL-32465)** **WIJZIG**

Uniek lotnummer	BE01234567-0301/2020_05_22
Producent	Jef Pluim (BE01234567-0301)
Hok	1
Opzetdatum	22-05-2020
Aantal dieren	20000
Doeldier	Braadkippen
Leeftijd	Eëndagskuiken
Certificaat afkomst	Belplume
Land afkomst	België
Bedrijf afkomst	BE11111111

### 4. Wijzig alle velden die u wilt aanpassen en bewaar.

AB Register > Unieke loten Home Afmelden

Overzicht Mijn unieke loten

Terug naar 'Detail lot'

**Wijzig lot**

Broederij Test

Producent Jef Pluim - BE01234567 of Voeg nieuwe producent toe

Hok 1

Uniek lotnummer BE01234567-0301/2020\_05\_22

Opzetdatum 22-05-2020 (dd-mm-iiij)

Aantal dieren 20000

Doeldier Braadkippen

Leeftijd Eëndagskuiken

Certificaat afkomst Belplume

Land afkomst België

Bedrijf afkomst BE11111111 (Optioneel) of Kies uit producentenlijst

**BEWAAR** of Annuleer

### 5. De lotgegevens werden gewijzigd.

### **5.3.2.5 Linken van opgezette loten met antibiotica registraties**

Op basis van het hoknummer en de datum van verschaffing wordt een antibioticum registratie gelinkt aan een opgezet lot bij de producent. Bij het koppelen van de registraties aan de juiste loten wordt er rekening gehouden met de standaard rondeduur van het desbetreffende doeldier van het lot.

In deze tabel wordt de standaard rondeduur per doeldier weergegeven.

Doeldier	Standaard rondeduur (dagen)
Braadkip	42
Legkip	490
Ouderdier braad	315
Ouderdier leg	420
Opfok ouerdier braad	140
Opfok ouerdier leg	119
Opfok leg	119
Kalkoen	112

Afhankelijk van de diercategorie van het lot wordt het lot na x dagen (zie tabel hierboven) afgesloten of door het opzetten van een nieuw lot. Antibiotica registraties waarvan de afleverdatum valt na de standaardrondeduur van het lot kunnen bijgevolg niet gekoppeld worden aan dit lot.

### **5.3.3 Mappings**

Indien men ervoor kiest om via Excel-bestanden of webservices te communiceren, doet men dit bij voorkeur op basis van de gegevens uit het boekhoudpakket van de broeier. Hier kunnen echter andere codes gehanteerd worden dan diegenen die worden voorgesteld om het doeldier te definiëren. De voorgestelde codes voor 'doeldier' zijn terug te vinden in Bijlage 1B.

De antibioticadatabank voorziet een mogelijkheid om de reeds bestaande codes uit het boekhoudpakket van de broeier over te nemen via 'mapping'. Dat wil zeggen dat de specifieke codes die worden gehanteerd, éénmalig in het systeem worden gekoppeld met het betreffende doeldier.

De mapping wordt bij voorkeur ingesteld **VOOR** het inlezen van een Excel-bestand of het ontwikkelen van webservices. De mappings kunnen worden ingesteld via de knop 'Instellingen' op de Homepagina.

Per code die gehanteerd wordt in het eigen boekhoudpakket, kan een doeldier gekoppeld worden. Vóór het inlezen van een Excel-bestand of ontwikkelen van webservices, klikt u op de knop 'Voeg mapping toe'.

Hieronder ziet u een voorbeeld van het toevoegen van zo'n mapping. Mappings kunnen ook verwijderd worden door te klikken op het kruisje achter elke mapping.

Welkom bij AB Register, Belplume
 Home
1 Afmelden

Selecteer hieronder de diersoort om naar het juiste portaal doorverwezen te worden:

Pluimvee

Of beheer je account hieronder:

Mijn bedrijf

Instellingen

AB Register > Instellingen
 Home
1 Afmelden

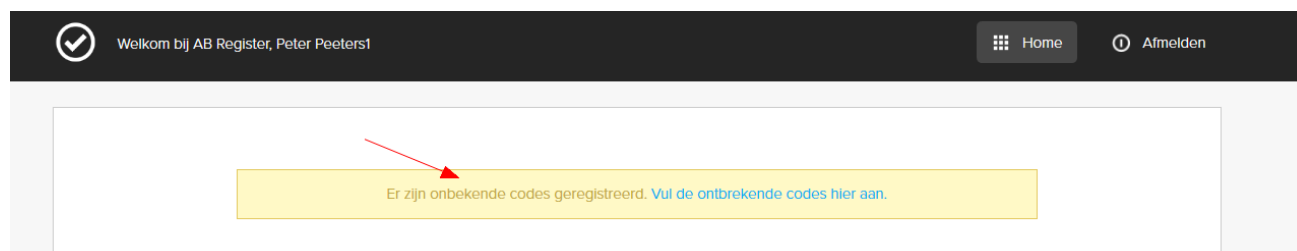
Import instellingen
Doeldier mapping

Doeldier mapping
 + VOEG MAPPING TOE

6 resultaten gevonden

Doeldier code	Doeldier	Verwijder
?	Braadkippen	✕
1	Opfok Legkippen	✕
2	Kalkoen	✕
aaze	Braadkippen	✕
braadkip	Braadkippen	✕
hen	Legkippen	✕

Indien de mapping niet werd ingesteld vóór het inlezen van een Excel-bestand of het ontwikkelen van webservices, kan dit nog steeds nadien worden ingesteld. De broeier wordt onmiddellijk na input van de registraties via mail of webservice op de hoogte gehouden. Bij aanmelding in het broeierportaal zal hiervan eveneens een melding verschijnen op de homepagina.



De codes die het systeem niet heeft herkend, verschijnen via een pop-up scherm. Hier kunnen de onbekende codes gelinkt worden met de juiste codes in het systeem.

Ook is het mogelijk om codes die niet relevant zijn te negeren via de knop 'Negeer deze code'. Deze codes zullen in de toekomst ook niet meer ingelezen worden.

AB Register > Instellingen

Home Afmelden

**Vul ontbrekende mappings aan**

**Onbekende doeldier-codes**

Onbekende code	Doeldier	Negeer
optok	Selecteer doeldier...	<a href="#">Negeer deze code</a>

**BEWAAR** of [Negeer alle bovenstaande codes](#)

Van zodra het correcte doeldier wordt gekoppeld, zullen de ingelezen registraties vervolledigd worden én zichtbaar worden in het 'AB Register'.


#### 5.3.4 Mijn bedrijf

Via de 'Homepagina' kan er geklikt worden op de knop 'Mijn bedrijf'.

Welkom bij AB Register, Belplume

Home Afmelden

Selecteer hieronder de diersoort om naar het juiste portaal doorverwezen te worden:


  
Pluimvee


Of beheer je account hieronder:


**Mijn bedrijf** Instellingen

Hier kunt u de basisgegevens van uw bedrijf raadplegen en wijzigen indien nodig. Hou deze gegevens steeds up-to-date.



 AB Register > Mijn bedrijf

 Home

 Afmelden

 **Mijn bedrijf**

Firmanaam	Peeters	E-mailadres	mijnmail@mail.be
Verantwoordelijke	Peter Peeters	Adres	Meir 12 - 2000 Antwerpen
BTW-nummer	BE6665554441	Telefoon	
Fax	-		

**Je inloggegevens**

E-mailadres

laurien.vanheupen@viam.be

Wachtwoord

\*\*\*\*\*

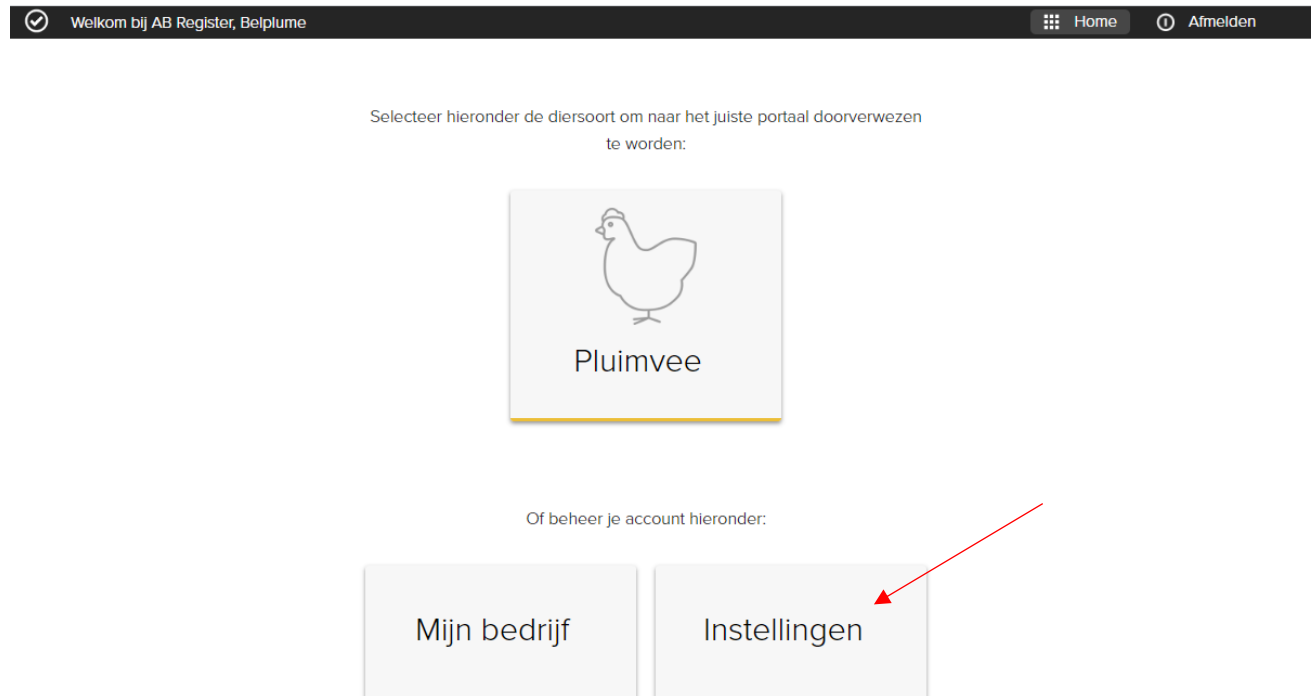
 **WIJZIG**

**Je broeierij**

Naam	Lettercode satelliet
Imengine1	IM
Jansens	AB

### 5.3.5 Instellingen

Via de knop 'Instellingen' op de 'Homepagina', krijgt u toegang tot alle 'Import instellingen' nodig om registraties in te lezen via Excel en webservices (zie 3.2.2 en 3.2.3) en alle instellingen omtrent 'Mapping' (zie 3.3).



## 6 GEBRUIKSVOORWAARDEN

### 6.1 Gebruiksvoorwaarden geldig voor de website [www.abregister.be](http://www.abregister.be)

---

- De website [www.abregister.be](http://www.abregister.be) wordt beheerd door AB Register vzw, een vereniging zonder winstoogmerk met tot doel het verminderen van het gebruik van geneesmiddelen en in het bijzonder van antibiotica in de veeteelt in het kader van een duurzame aanpak van dierengezondheid en dierenwelzijn alsook het leveren van een bijdrage aan het verminderen van antimicrobiële resistentie. AB Register vzw is gevestigd te Brussel aan de Koning Albert II laan 35 bus 54.
- De website [www.abregister.be](http://www.abregister.be) is toegankelijk voor iedereen. U neemt kennis van deze gebruiksvoorwaarden en gaat ermee akkoord. Indien u er niet akkoord mee gaat, mag u deze website niet gebruiken en verlaat u op eigen initiatief de website.
- AB Register vzw mag de website naar eigen inzicht en op ieder door hem gewenst moment (laten) veranderen of beëindigen, met of zonder voorafgaande verwittiging. AB Register vzw is niet aansprakelijk voor de gevolgen van verandering of beëindiging.
- AB Register vzw behoudt zich het recht voor om u de toestemming te ontfeggen de website te gebruiken en/of van bepaalde diensten die op de website zijn aangeboden, gebruik te maken. In aansluiting daarop kan AB Register vzw de toegang tot de website monitoren.
- AB Register vzw stelt de gegevens op de website uitsluitend ter beschikking voor informatieve doeleinden. Ongeautoriseerd of oneigenlijk gebruik van de website of de inhoud daarvan kan een inbreuk op intellectuele rechten, regelgeving m.b.t. privacy, publicatie en/of communicatie in de breedste zin van het woord opleveren. U bent verantwoordelijk voor al hetgeen u vanuit de website verzendt.
- U verbindt zich er onder meer toe om:
  - de informatie niet op een onrechtmatige, onwettelijke manier te gebruiken;
  - geen zodanig gebruik te maken van de website waardoor de website wordt beschadigd, vervormd, onderbroken, stopgezet of minder efficiënt wordt gemaakt;
  - de website niet te gebruiken voor transmissie of posting van computervirussen, voor transmissie of posting van illegaal of onrechtmatig materiaal of van materiaal dat op enige wijze ongepast is (met inbegrip van maar niet beperkt tot materiaal met een lasterlijk, obscene of bedreigend karakter);
  - de website niet zodanig te gebruiken dat er een inbreuk wordt gepleegd op de rechten van een natuurlijke persoon, rechtspersoon of vereniging, zoals onder meer, doch niet beperkt tot de rechten van privacy en intellectuele eigendom;
  - de website niet te gebruiken voor posting en transmissie van materiaal met promotionele of publicitaire doeleinden zonder voorafgaandelijke toestemming van AB Register vzw, behalve als daarom verzocht werd door de ontvanger.

- Eventuele rechten van derden dienen ten allen tijde gerespecteerd te worden. Het gebruik van de in de website opgenomen gegevens kan geen aanleiding geven tot enig verhaal tegen AB Register vzw. U zal AB Register vzw en diens werknemers beschermen tegen en vrijwaren van gerechtelijke en buitengerechtelijke maatregelen, veroordelingen en dergelijke, inclusief de kosten voor rechtsbijstand, accountants en dergelijke die door derden zijn ingesteld ten gevolge van of gerelateerd aan uw gebruik van de website, uw inbreuk op welke wettelijke regeling dan ook of de rechten van derden.
- AB Register vzw tracht de informatie op deze website voortdurend juist en actueel te houden en is voor een deel van de basisgegevens afhankelijk van derden. Daarom kan AB Register vzw in geen enkel geval aansprakelijk gesteld worden voor eventuele fouten, onvolledigheden of onnauwkeurigheden die zich zouden voordoen, noch voor verouderde gegevens.
- Op eenvoudig verzoek van wie hiertoe enig wettelijk belang kan aantonen, zullen in voorkomend geval zo spoedig mogelijk de nodige aanvullingen of correcties aangebracht worden.
- AB Register vzw kan evenmin aansprakelijk gesteld worden indien zich, door het gebruik van deze website of de erin opgenomen links, bij de raadpleger schade zou voordoen van welke aard ook. Dergelijke verbinding naar andere, externe informatiebronnen wordt louter informatief gelegd en houdt geen enkel standpunt in tegenover de inhoud of het bestaan ervan.
- De website kan verwijzingen (bijvoorbeeld door middel van een hyperlink, banner of button) bevatten naar andere websites die betrekking hebben op een specifiek aspect van deze website of door derden geplaatst. Dit betekent niet automatisch dat AB Register vzw verbonden is aan deze andere websites of de eigenaren ervan. Wij zijn dan ook niet verantwoordelijk voor de naleving van de privacywetgeving door deze derden. Ook voor bijdragen, geplaatst door derden kan AB Register vzw niet verantwoordelijk gehouden worden. Gebruik hiervan is steeds op eigen risico.
- Alleen het Belgisch recht is van toepassing op geschillen in verband met deze website. Alleen de rechtbanken van het gerechtelijk arrondissement Brussel zijn bevoegd voor de behandeling van eventuele geschillen.

## 6.2 **Gebruiksvoorwaarden geldig voor de webapplicatie**

---

- De gebruiksvoorwaarden en het privacybeleid met betrekking op de website vinden ook toepassing op de webapplicatie. Om toegang te krijgen tot de webapplicatie moet de gebruiker de betreffende procedures doorlopen zoals beschreven in het reglement AB Register.
- AB Register vzw kan de in AB Register verzamelde gegevens anoniem laten verwerken door eender welke wetenschappelijke onderzoeksinstituut met het oog op het bekomen van onderzoeksresultaten die bijdragen aan de ondersteuning van de bedrijfsbegeleiding.
- U heeft het recht u tot AB Register vzw te richten en te vragen welke gegevens wij van u verwerken of om uw gegevens aan te vullen, te verbeteren of te verwijderen. AB Register vzw zal binnen vier weken uw verzoek beantwoorden. U heeft zelf slechts een gedeeltelijk recht om gegevens aan te passen of te verwijderen zoals beschreven in het reglement 'AB Register'.
- Na annulatie/deactivatie van een gebruiker wordt de toegang tot het 'AB Register' onmiddellijk ontzegd voor de betreffende gebruiker. Deactivatie van een producent betekent dat verschaffer(s) geen registraties meer kunnen ingeven voor dit bedrijf. De toegekende volmachten vervallen op dit ogenblik.
- AB Register vzw is in geen geval aansprakelijk voor de kwaliteit en/of juistheid van de verstrekte gegevens. AB Register vzw heeft geen controle over en stelt zich niet garant voor de kwaliteit, veiligheid of rechtmatigheid van de aangeboden informatie.

Verder kan AB Register vzw geen continue of veilige toegang tot deze diensten garanderen. De werking van deze applicatie kan verstoord worden door verschillende factoren waarop AB Register vzw geen invloed kan hebben.

Bijgevolg sluit AB Register vzw – voor zover als wettelijk mogelijk – alle expliciete of impliciete garanties uit. AB Register vzw kan niet aansprakelijk worden gesteld voor het verlies van geld, klanten of goede naam, of voor elke andere specifieke, directe of indirecte schade of gevolgschade die voortvloeit uit of op welke manier ook verband houdt met uw gebruik van deze applicatie en diensten, voor zover wettelijk toegelaten.

## 6.3 **Voorwaarden voor gebruik van het logo**

---

Het AB Register-logo en de naam zijn 'AB Register' zijn wettelijk beschermd en exclusief eigendom van AB Register vzw. Voor het gebruik van de naam en/of het logo van AB Register is de schriftelijke toestemming van AB Register vzw vereist. Inbreuk tegen deze bepaling kan een inbreuk tegen de intellectuele rechten van AB Register vzw opleveren, waarvoor vergoeding verschuldigd is.

## 7 PRIVACYBELEID

- In dit Privacybeleid wordt, onder andere, aangegeven welke gegevens op de website door AB Register vzw worden verzameld, hoe deze gegevens worden gebruikt en hoe de gegevens worden beveiligd.
- Door gebruik te maken van het 'AB Register' en daaraan gerelateerde diensten, stemt u uitdrukkelijk in met het verzamelen, gebruiken, bekendmaken en bewaren door ons van uw persoonsgegevens, zoals beschreven in dit Privacybeleid, onze Gebruiksvoorwaarden en de toepasselijke standaardovereenkomst. AB Register vzw kan in de toekomst besluiten het Privacybeleid te wijzigen indien bijvoorbeeld, voor zover wettelijk toegestaan, andere (persoons)gegevens worden verwerkt die niet genoemd zijn in dit Privacybeleid.
- Wanneer u de website bezoekt louter om informatie te vinden over het AB Register of haar diensten, of over de onderwerpen of items die op deze website voorkomen, worden van u geen persoonsgegevens verwerkt. Pas wanneer u wilt deelnemen aan het 'AB Register', waarvoor registratie is vereist, wordt u gevraagd om bepaalde persoonsgegevens (zoals uw voornaam, familienaam, e-mailadres, straatnaam, straatnummer, postcode, postadres, bedrijf, telefoonnummer, enz.) mee te delen. U garandeert dat de gegevens die u aan AB Register meedeelt u toebehoren, of dat u toestemming heeft om ze te gebruiken en aan AB Register vzw mee te delen. AB Register vzw kan u de toegang tot haar websites of delen daarvan ontzeggen, tijdelijk of definitief, wanneer u gebruik maakt van valse gegevens of van gegevens van derden zonder hun toestemming.
- U stemt ermee in dat AB Register vzw uw verzamelde persoonsgegevens kan gebruiken om u toegang te geven tot onze diensten en klantenondersteuning te leveren door middel van post, email of per telefoon.
- Indien uw gegevens feitelijk onjuist dan wel onvolledig zijn of niet ter zake doen voor de doeleinden waarvoor wij uw gegevens verwerken, dan kunt u ons verzoeken om uw gegevens te wijzigen of te verwijderen. Dergelijke verzoeken zullen in overeenstemming met de Wet van 8 december 1992 voor de bescherming van de persoonlijke levenssfeer ten opzichte van de verwerking van persoonsgegevens worden behandeld.
- Wij beschermen uw gegevens met behulp van technische en administratieve veiligheidsmaatregelen om het risico van verlies, misbruik, onbevoegde toegang, openbaarmaking en wijziging zo klein mogelijk te maken. Hierbij kunt u denken aan firewalls, versleuteling van gegevens, en fysieke en administratieve toegangscontroles tot aan de data en servers. Indien u toch denkt dat er misbruik is gemaakt van uw account, dan kunt u contact opnemen met AB Register vzw.

- Wij bewaren persoonsgegevens niet langer dan wettelijk is toegestaan en verwijderen persoonsgegevens wanneer deze niet langer noodzakelijk zijn voor de hierboven beschreven doeleinden.
- Belplume vzw heeft het recht om aan specifieke inspectie- en certificatie-instellingen toegang te verlenen tot het 'AB Register' teneinde de gegevens te consulteren van bedrijven waar zij belast worden met controle en certificatie voor een kwaliteitssysteem. De inspectie- en certificatie-instelling heeft de plicht om vertrouwelijk om te gaan met deze informatie.
- Wanneer u onze diensten gebruikt, kunnen wij of onze service providers, cookies (gegevensbestandjes op de schijf van uw toestel of mobiele apparaat) of webbeacons (elektronische beelden die in de code van een webpagina worden geplaatst) plaatsen. Wij gebruiken deze cookies, om ons te helpen u te identificeren als gebruiker, om u een betere gebruikerservaring op onze website te bieden, om de promotionele effectiviteit te meten en om vertrouwen en veiligheid te bevorderen en te verzekeren op onze website.
- AB Register vzw stuurt u geen mails met commerciële belangen, maar enkel de info waarvoor u zich inschrijft op onze websites zoals de nieuwsbrief. Wij verzekeren u dat uw naam en e-mailadres door onze dienst niet voor commerciële doeleinden zullen gebruikt of doorgegeven worden aan andere instanties.
- In het kader van de koppeling met Sanitel-Med verklaart u zich door gebruik van onze diensten ondubbelzinnig akkoord met een mogelijke uitwisseling van door u of met betrekking tot u ingevoerde gegevens tussen AB Register en Sanitel-Med.

## 8 HELPDESK

Heeft u nog vragen waarop u bij het lezen van deze leidraad geen antwoord hebt gevonden, neem dan contact op met de helpdesk.

AB Register

Koning Albert II-laan 35 bus 54

1030 Brussel

Tel : 02/ 552 81 19

[helpdesk@abregister.be](mailto:helpdesk@abregister.be) - [www.abregister.be](http://www.abregister.be)



## 9 BIJLAGEN

Bijlage 1A: Toelichting registratievelden verschaffers

Bijlage 1B: Toelichting registratievelden broeiers

Bijlage 1C: Lijst land afkomst mogelijke waardes

Bijlage 2: Definities

Bijlage 3: Aansluitingsformulier pluimveeproducent – vrijwillige deelname

Bijlage 4: Aansluitingsformulier broeierij – vrijwillige deelname

## 9.1 Bijlage 1A: Toelichting registratievelden verschaffers

Veld bij manuele input	Veld bij input via Excel	Veld bij input via webservices	Definitie
/	REFERENCE_NUMBER	referenceNumber	<p>Dit is een unieke code die de verschaffer dient toe te kennen aan de registratie bij gebruik van <u>Excel-bestanden en webservices</u>.</p> <p>Deze code dient steeds ingevuld te worden. Als een registratie gewijzigd dient te worden, kan er terug gewerkt worden met deze code en wordt de vorige registratie overschreven met de gewijzigde registratie.</p>
Aflevering op	DELIVERY_DATE	deliveryDate	<p>De dag waarop de medicatie werd verschaft. Het systeem aanvaardt niet dat deze datum in de toekomst ligt.</p> <p><u>Bij gebruik Excel</u>: Deze datum moet als dd/mm/jjjj geformatteerd worden.</p> <p><u>Bij gebruik van webservices</u> moet de datum als jjjj-mm-dd geformatteerd worden.</p>

Producent	STOCK_NUMBER	stockNumber	<p>De producent waarbij de medicatie werd verschaft.</p> <p><u>Bij manuele input</u>: In dit geval wordt de mogelijkheid voorzien om te zoeken op het inrichtingsnummer (bv. 44444444).</p> <p>Bij gebruik van <u>Excel of webservices</u> wordt enkel de mogelijkheid voorzien om te communiceren op basis van het volledige beslagnummer (bv. BE44444444-0301). Indien een pluimveehouders meerdere hokken heeft en meerdere beslagnummers, dan dient het correcte beslagnummer worden ingegeven (bv. BE44444444-0302 en BE44444444-0303)</p> <p>Als er een registratie dient te gebeuren voor een Franse producent, dient het erkenningsnummer ingevuld te worden: bv. FR000AV00000.</p>
Medicijn	MEDICINE	medicine	<p>Aanduiding van het betreffende medicijn.</p> <p>Achterliggend wordt een lijst met medicijnen bijgehouden waaraan ook de cti-ext code (voor Belgische medicijnen) of CIP-code (voor Franse medicijnen) per product is toegevoegd. Enkel medicijnen die op de lijst staan kunnen worden geregistreerd. De lijst is te raadplegen via de website <a href="http://www.abregister.be">www.abregister.be</a> of via het verschaffersportaal.</p> <p>Bij <u>manuele input</u> kan men het product selecteren op basis van de naam.</p>

			<p>Let wel: één product kan meerdere keren op de lijst voorkomen indien diverse verpakkingsvormen op de markt zijn. Vergewis u goed van de aangeduide verpakking aangezien dit bepalend is voor de berekening van het totaal aan verschaft medicijnen op het bedrijf.</p> <p>Bij gebruik van <u>Excel of webservices</u> kan het medicijn geregistreerd worden op basis van de cti-ext code, CIP-code of de eigen praktijkcode. In dit laatste geval dient u het product te definiëren via 'mapping'.</p> <p>Het is enkel mogelijk om Belgische medicijnen te registreren voor Belgische bedrijven en Franse medicijnen voor Franse bedrijven.</p>
Afgeleverde hoeveelheid	AMOUNT	amount	<p><u>Voor DAP en apothekers</u>: Het aantal verpakkingen dat werd afgeleverd.</p> <p><u>Voor mengvoederfabrikanten</u>: Het aantal kg gemedicineerd voormengsel.</p> <p>Elke verschaffer kan wijzigingen aanbrengen aan de registraties die zijn gedaan, fouten kunnen op die manier rechtgezet worden.</p>
Doeldier	TARGET_ANIMAL	targetAnimal	<p>Het type dier dat werd behandeld.</p> <p><u>Bij manuele input</u>: De mogelijkheden worden weergegeven via dropdown.</p>

			<p>Bij gebruik van <u>Excel of webservices</u> worden volgende codes standaard voorzien in het systeem. Indien gewenst, kunnen de eigen praktijk-codes ook worden gebruikt. U hoeft deze dan enkel te definiëren in de databank via 'mapping'.</p> <ul style="list-style-type: none"> <li>- AV1= legkippen</li> <li>- AV2= braadkippen</li> <li>- AV3= ouderdieren leg</li> <li>- AV4= ouderdieren braad</li> <li>- AV5= opfok ouderdieren leg</li> <li>- AV6= opfok ouderdieren braad</li> <li>- AV7= opfok leg</li> <li>- AV8= kalkoen</li> </ul>
--	--	--	---

Gebruiksindicatie	USE	use	<p>De reden waarom de behandeling werd voorgeschreven. Dit veld is facultatief.</p> <p><u>Bij manuele input</u>: De mogelijkheden worden weergegeven via dropdown.</p> <p>Bij gebruik van <u>Excel of webservices</u> worden volgende codes standaard voorzien in het systeem. Indien gewenst, kunnen de eigen praktijk-codes ook worden gebruikt. U hoeft deze dan enkel te definiëren in de databank via 'mapping'.</p> <ul style="list-style-type: none"> <li>- CB= colibacillosis</li> <li>- ORT= ORT infecties</li> <li>- CO= coryza</li> <li>- VC= vogelcholera</li> <li>- VZ= vlekziekte</li> <li>- BE= bacteriële enteritis</li> <li>- NUE= necrotiserende en ulceratieve enteritis</li> <li>- EN= enterococcose</li> <li>- AN=andere</li> </ul>
Dierenarts	PROVIDER	provider	<p>De dierenarts die een medicijn heeft verschaft of voorgeschreven. Zowel DAP, mengvoederfabrikant als apotheker moeten hier de individuele dierenarts registreren.</p> <p><u>Bij gebruik Excel en webservices</u>: de dierenarts dient vermeld te worden met zijn ordenummer (inclusief prefix N of F voor een natuurlijk persoon, inclusief prefix R of M bij een diergeneeskundig rechtspersoon)</p>

Document type	DOCUMENT_TYPE	documentType	<p>Het document type dat is gebruikt bij het verschaft medicijn.</p> <p><u>Bij manuele input</u>: De mogelijkheden worden weergegeven via dropdown.</p> <p>Bij gebruik van <u>Excel of webservices</u> worden volgende codes standaard voorzien in het systeem.</p> <ul style="list-style-type: none"> <li>- TVD = Toedienings -en verschaffingsdocument</li> <li>- VSP = Voorschrift</li> <li>- VSF = Voorschrift gemedicineerd voeder</li> <li>- EVSF = Elektronisch voorschrift gemedicineerd voeder</li> </ul>
Documentnummer	DOCUMENT_NUMBER	documentNumber	<p>Dit is het nummer van het gebruikte document.</p> <p>Per type document is er al dan niet een standaard format dat gevolgd moet worden bij de nummering:</p> <ul style="list-style-type: none"> <li>- Toedienings -en verschaffingsdocument (TVD): geen vaste nummering, geen vast format</li> <li>- Voorschrift (VSP) en voorschrift gemedicineerd voeder (VSF): cijfer 0 of 1 (0 voor Nederlandstaligen en 1 voor Franstaligen dierenartsen) gevolgd door de ordenummer van de dierenarts (4 cijfers) gevolgd door 6 units (volgnummer). Dit is een vast format dat steeds moet gebruikt worden.</li> </ul>

			- Elektronisch voorschrift gemedicineerd voeder (EVSF): zelfde format als bij voorschrift en voorschrift gemedicineerd voer. Er moet wel nog een 'E' weggeschreven worden in het nummer (plaats in het volgnummer is wettelijk niet nader bepaald en mag dus eender waar in het volgnummer gezet worden).
Hok	STABLE	stable	Dit is het hok waarin de dieren opgezet zijn.



## 9.2 Bijlage 1B: Toelichting registratievelden broeiers

Veld bij manuele input	Veld bij input via Excel	Veld bij input via webservices	Definitie
/	REFERENCE_NUMBER	referenceNumber	<p>Dit is een unieke code die de broeier dient toe te kennen aan de registratie van een uniek lot bij gebruik van <u>Excel-bestanden en webservices</u>.</p> <p>Deze code dient steeds ingevuld te worden. Als een uniek lot gewijzigd dient te worden, kan er terug gewerkt worden met deze code en worden de vorige gegevens van het uniek lot overschreven met de gewijzigde gegevens.</p>
Opzetdatum	SET_UP_DATE	setUpDate	<p>De dag waarop de eieren of kuikens in het hok worden geplaatst.</p> <p>Binnen de 7 dagen na het opzetten van een uniek lot dienen de lotgegevens ingegeven te worden in het AB Register.</p> <p><u>Bij gebruik Excel</u>: Deze datum moet als dd/mm/jjjj geformatteerd worden.</p> <p><u>Bij gebruik van webservices</u> moet de datum als jjjj-mm-dd geformatteerd worden.</p>

Producent	STOCK_NUMBER	stockNumber	<p>De producent waarbij het uniek lot werd opgezet.</p> <p><u>Bij manuele input:</u> In dit geval wordt de mogelijkheid voorzien om te zoeken op het inrichtingsnummer (bv. 44444444).</p> <p>Bij gebruik van <u>Excel of webservices</u> wordt enkel de mogelijkheid voorzien om te communiceren op basis van het volledige beslagnummer (bv. BE44444444-0301). Hierbij dient steeds rekening gehouden te worden met het hoknummer bij de formulering van het beslagnummer. Wanneer er geleverd wordt aan hok 2 of 3, dan dient volgende beslagnummer ingegeven te worden BE44444444-0302 (voor hok 2) of BE44444444-0302 (voor hok 3).</p>
Aantal opgezette dieren	ANIMAL_AMOUNT	animalAmount	Het aantal dieren dat werd opgezet bij de producent.
Doeldier	TARGET_ANIMAL	targetAnimal	<p>Het type dier dat werd opgezet.</p> <p><u>Bij manuele input:</u> De mogelijkheden worden weergegeven via dropdown.</p> <p>Bij gebruik van <u>Excel of webservices</u> worden volgende codes standaard voorzien in het systeem. Indien gewenst, kunnen de eigen broeier-codes ook worden gebruikt. U hoeft deze dan enkel te definiëren in de databank via 'mapping'.</p> <ul style="list-style-type: none"> <li>- AV1= legkippen</li> <li>- AV2= braadkippen</li> </ul>

			<ul style="list-style-type: none"> <li>- AV3= ouderdieren leg</li> <li>- AV4= ouderdieren braad</li> <li>- AV5= opfok ouderdieren leg</li> <li>- AV6= opfok ouderdieren braad</li> <li>- AV7= opfok leg</li> <li>- AV8= kalkoen</li> </ul>
Lotnummer	LOT_NUMBER	lotNumber	<p>Dit is het unieke lotnummer, het identificatienummer van de groep dieren die opgezet wordt. Dit nummer is steeds op dezelfde manier opgebouwd:</p> <p>Inrichtingsnummer (BE of FR met 8 cijfers) – 03 + 01 (nummer van de stal) / opzetdatum (2017_03_14)</p>
Leeftijd bij opzet	ANIMAL_AGE	animalAge	<p>Dit is de leeftijd van de groep dieren die zijn opgezet bij de producent.</p> <p><u>Bij manuele input</u>: De mogelijkheden worden weergegeven via dropdown.</p> <p>Bij gebruik van <u>Excel of webservices</u> worden volgende codes standaard voorzien in het systeem.</p> <ul style="list-style-type: none"> <li>- EGG = als ei</li> <li>- DAY OLD CHICK = als ééndagskuiken</li> <li>- PULLET = als poelje</li> </ul>
Satellietcode	SATELLITE_NUMBER	satelliteNumber	<p>Dit is de identificatie van de broeier aan de hand van zijn satellietcode.</p> <p>Dit veld is enkel verplicht in te vullen voor broeierijen die met meerdere onder één dak werken. Broeiers die individueel werken moeten dit niet invullen.</p>

Hok	STABLE	stable	Dit is het nummer van het hok waarin de dieren zijn opgezet, een getal tussen 1 en 99.
Kwaliteitssysteem afkomst	ORIGIN_QUALITY_SYSTEM	originQualitySystem	Dit veld dient om het veld 'kwaliteitssysteem afkomst' in te vullen. De mogelijke keuzes hiervoor zijn: <ul style="list-style-type: none"> <li>• Belplume</li> <li>• IKB</li> <li>• other</li> </ul>
Land Afkomst	ORIGIN_COUNTRY	originCountry	Dit is het land van afkomst. De mogelijke waardes(codes!) zijn opgelijst in bijlage 1C.
Bedrijf afkomst	ORIGIN_STOCK_NUMBER	originStockNumber	Hier geeft u het inrichtingsnummer (XXXXXXXX, bestaande uit 8 cijfers), bijvoorbeeld 44444444, van het bedrijf van afkomst in. Dit veld is facultatief. Indien het niet om een bedrijf met Certificaat 'Belplume' gaat is het ook toegelaten om de naam van het bedrijf in te geven.

### 9.3 Bijlage 1C: Mogelijke waarden voor land van afkomst

code	omschrijving_nl	omschrijving_fr
AD	Andorra	Andorre
AE	Verenigde Arabische Emiraten	Émirats arabes unis
AF	Afghanistan	Afghanistan
AG	Antigua en Barbuda	Antigua-et-Barbuda
AI	Anguilla	Anguilla
AL	Albanië	Albanie
AM	Armenië	Arménie
AO	Angola	Angola
AQ	Antarctica	Antarctique
AR	Argentinië	Argentine
AS	Amerikaans Samoa	Samoa américaine
AT	Oostenrijk	Autriche
AU	Australië	Australie
AW	Aruba	Aruba
AZ	Azerbeidzjan	Azerbaïdjan
BA	Bosnië en Herzegovina	Bosnie-Herzégovine
BB	Barbados	Barbade
BD	Bangladesh	Bangladesh
BE	België	Belgique
BF	Burkina Faso	Burkina Faso
BG	Bulgarije	Bulgarie
BH	Bahrein	Bahreïn
BI	Burundi	Burundi
BJ	Benin	Bénin
BM	Bermuda	Bermudes
BN	Brunei	Brunei
BO	Bolivia	Bolivie
BR	Brazilië	Brésil
BS	Bahama's	Bahamas
BT	Bhutan	Bhoutan

BV	Bouvet Island	Île Bouvet
BW	Botswana	Botswana
BY	Belarus	Bélarus
BZ	Belize	Belize
CA	Canada	Canada
CC	Cocos (Keeling)-eilanden	Îles Cocos (Keeling)
CD	Congo, Democratische Republiek van	République démocratique du Congo
CF	Centraal-Afrikaanse Republiek	République centrafricaine
CG	Congo, Republiek van	République du Congo
CH	Zwitserland	Suisse
CI	Ivoorkust	Côte d'Ivoire
CK	Cookeilanden	Îles Cook
CL	Chili	Chili
CM	Kameroen	Cameroun
CN	China	Chine
CO	Colombia	Colombie
CR	Costa Rica	Costa Rica
CU	Cuba	Cuba
CV	Kaapverdië	Cap-Vert
CW	Curacao	Curaçao
CX	Christmaseiland	Île Christmas
CY	Cyprus	Chypre
CZ	Tsjechië	République tchèque
DE	Duitsland	Allemagne
DJ	Djibouti	Djibouti
DK	Denemarken	Danemark
DM	Dominica	Dominique
DO	Dominicaanse Republiek	République dominicaine

DZ	Algerije	Algérie
EC	Ecuador	Équateur
EE	Estland	Estonie
EG	Egypte	Égypte
EH	Westelijke Sahara	République arabe sahraouie démocratique
ER	Eritrea	Érythrée
ES	Spanje	Espagne
ET	Ethiopië	Éthiopie
FI	Finland	Finlande
FJ	Fiji	Fidji
FK	Falklandeilanden (Islas Malvinas)	Îles Malouines (Falkland)
FM	Federale Staten van Micronesië	États fédérés de Micronésie
FO	Faröer	Îles Féroé
FR	Frankrijk	France
GA	Gabon	Gabon
GB	Verenigd koninkrijk	Royaume-Uni
GD	Grenada	Grenade
GE	Georgië	Géorgie
GF	Frans-Guyana	Guyane française
GG	Guernsey	Guernesey
GH	Ghana	Ghana
GI	Gibraltar	Gibraltar
GL	Groenland	Groenland
GM	Gambia	Gambie
GN	Guinea	Guinée
GP	Guadeloupe	Guadeloupe
GQ	Equatoriaal-Guinea	Guinée équatoriale
GR	Griekenland	Grèce
GT	Guatemala	Guatemala
GU	Guam	Guam
GW	Guinee-Bissau	Guinée-Bissau

GY	Guyana	Guyana
HK	Hongkong	Hong-Kong
HN	Honduras	Honduras
HR	Kroatië	Croatie
HT	Haïti	Haïti
HU	Hongarije	Hongrie
ID	Indonesië	Indonésie
IE	Ierland	Irlande
IL	Israël	Israël
IM	Eiland Man	Île de Man
IN	India	Inde
IQ	Irak	Irak
IR	Iran	Iran
IS	IJsland	Islande
IT	Italië	Italie
JE	Jersey	Jersey
JM	Jamaica	Jamaïque
JO	Jordanië	Jordanie
JP	Japan	Japon
KE	Kenia	Kenya
KG	Kirgizië	Kirghizistan
KH	Cambodja	Cambodge
KI	Kiribati	Kiribati
KM	Comoren	Comores
KP	Noord-Korea	Corée du Nord
KR	Zuid-Korea	Corée du Sud
KW	Koeweit	Koweït
KY	Kaaimaneilanden	Îles Caïmans
KZ	Kazachstan	Kazakhstan
LA	Laos	Laos
LB	Libanon	Liban
LC	Saint Lucia	Sainte-Lucie
LI	Liechtenstein	Liechtenstein

LK	Sri Lanka	Sri Lanka
LR	Liberia	Libéria
LS	Lesotho	Lesotho
LT	Litouwen	Lituanie
LU	Luxemburg	Luxembourg
LV	Letland	Lettonie
LY	Libië	Libye
MA	Marokko	Maroc
MC	Monaco	Monaco
MD	Moldavië	Moldavie
ME	Montenegro	Monténégro
MF	Saint Martin	Saint-Martin
MG	Madagascar	Madagascar
MH	Marshalleilanden	Îles Marshall
MK	Macedonië	Macédoine
ML	Mali	Mali
MM	Birma	Myanmar
MN	Mongolië	Mongolie
MO	Macau	Macao
MP	Noordelijke Marianen	Mariannes du Nord
MQ	Martinique	Martinique
MR	Mauritanië	Mauritanie
MS	Montserrat	Montserrat
MT	Malta	Malte
MU	Mauritius	Île Maurice
MV	Maldiven	Maldives
MW	Malawi	Malawi
MX	Mexico	Mexique
MY	Maleisië	Malaisie
MZ	Mozambique	Mozambique
NA	Namibië	Namibie
NC	Nieuw-Caledonië	Nouvelle-Calédonie

NE	Niger	Niger
NF	Norfolkeiland	Île Norfolk
NG	Nigeria	Nigeria
NI	Nicaragua	Nicaragua
NL	Nederland	Pays-Bas
NO	Noorwegen	Norvège
NP	Nepal	Népal
NR	Nauru	Nauru
NU	Niue	Niue
NZ	Nieuw-Zeeland	Nouvelle-Zélande
OM	Oman	Oman
PA	Panama	Panama
PE	Peru	Pérou
PF	Frans-Polynesië	Polynésie française
PG	Papoea-Nieuw- Guinea	Papouasie- Nouvelle-Guinée
PH	Filippijnen	Philippines
PK	Pakistan	Pakistan
PL	Polen	Pologne
PM	Saint-Pierre en Miquelon	Saint-Pierre-et- Miquelon
PR	Puerto Rico	Porto Rico
PS	Gazastrook	Cisjordanie
PT	Portugal	Portugal
PW	Palau	Palaoos
PY	Paraguay	Paraguay
QA	Qatar	Qatar
RE	Réunion	Réunion (Île de la)
RO	Roemenië	Roumanie
RS	Servië	Serbie
RU	Rusland	Russie
RW	Rwanda	Rwanda
SA	Saoedi-Arabië	Arabie saoudite
SB	Salomonseilanden	Îles Salomon

SC	Seychellen	Seychelles
SD	Soedan	Soudan
SE	Zweden	Suède
SG	Singapore	Singapour
SH	Saint Helena, Ascension en Tristan da Cunha	Sainte-Hélène, Ascension et Tristan da Cunha
SI	Slovenië	Slovénie
SJ	Svalbard	Svalbard
SK	Slowakije	Slovaquie
SL	Sierra Leone	Sierra Leone
SM	San Marino	Saint-Marin
SN	Senegal	Sénégal
SO	Somalië	Somalie
SR	Suriname	Suriname
SS	Zuid-Soedan	Soudan du Sud
SV	El Salvador	Salvador
SX	Sint Maarten	Saint-Martin
SY	Syrië	Syrie
SZ	Swaziland	Swaziland
TD	Tsjaad	Tchad
TG	Togo	Togo
TH	Thailand	Thaïlande
TJ	Tadzikistan	Tadjikistan
TK	Tokelau	Tokelau
TL	Oost-Timor	Timor-Leste
TM	Turkmenistan	Turkménistan
TN	Tunesië	Tunisie

TO	Tonga	Tonga
TR	Turkije	Turquie
TT	Trinidad en Tobago	Trinité-et-Tobago
TV	Tuvalu	Tuvalu
TW	Taiwan	Taiwan
TZ	Tanzania	Tanzanie
UA	Oekraïne	Ukraine
UG	Uganda	Ouganda
US	Verenigde Staten	États-Unis
UY	Uruguay	Uruguay
UZ	Oezbekistan	Ouzbékistan
VC	Saint Vincent en de Grenadines	Saint-Vincent et les Grenadines
VE	Venezuela	Venezuela
VG	Britse Maagdeneilanden	Îles Vierges britanniques
VI	Maagdeneilanden	Îles Vierges américaines
VN	Vietnam	Vietnam
VU	Vanuatu	Vanuatu
WF	Wallis en Futuna	Îles Wallis-et- Futuna
WS	Samoa	Samoa
XK	Kosovo	Kosovo
YE	Jemen	Yémen
YT	Mayotte	Mayotte
ZA	Zuid-Afrika	Afrique du Sud
ZM	Zambia	Zambie
ZW	Zimbabwe	Zimbabwe



Deelnemer:	Een gebruiker van het 'AB Register'. Dit kan zowel een verschaffer als een producent zijn.
AB Register:	Een online softwareprogramma voor de registratie en monitoring van het antibioticagebruik in de Belgische varkenshouderij en bij uitbreiding ook voor andere diersoorten.
AB Register vzw:	<p>Vereniging zonder winstoogmerk met als doel het verminderen van het gebruik van geneesmiddelen en in het bijzonder van antibiotica in de veeteelt in het kader van een duurzame aanpak van diergezondheid en dierenwelzijn alsook het leveren van een bijdrage aan het verminderen van antimicrobiële resistentie.</p> <p>Maatschappelijke zetel en secretariaat gelegen te Koning Albert II-laan 35 bus 54 1030 Brussel BTW-nummer: BE 0689.903.689 ON: 0689903689 <a href="http://www.abregister.be">www.abregister.be</a></p>
Belplume vzw:	<p>Belgisch kwaliteitssysteem voor de braadkippen- en legkippen-kolom. Info@belplume.be www.belplume.be Koning Albert II-laan 35 bus 51 1030 Brussel</p>
Producent:	= verantwoordelijke: natuurlijke persoon, rechtspersoon of groepering van natuurlijke personen, rechtspersonen of van beide, die verantwoordelijk is voor het beheer en de uitvoering van de landbouwactiviteiten op een of meer productie-eenheden.
Verschaffer:	De dierenartsenpraktijk, de mengvoederfabrikant of de apotheker die

medicatie verschaft op een beslag.

- Broeier:** Bedrijf dat zich toelegt op het inleggen en uitbroeden van broedeieren en de productie van ééndagskuikens.
- Bedrijfsdierenarts:** De natuurlijk persoon, erkend overeenkomstig artikel 4 van de wet van 28 augustus 1991 op de uitoefening van de diergeneeskunde, of de erkende diergeneeskundige rechtspersoon, erkend overeenkomstig hetzelfde artikel, met wie de verantwoordelijke een overeenkomst is aangegaan, overeenkomstig artikel 37 van het KB van 17 juni 2013 tot vaststelling van veterinaire rechtelijke voorschriften voor het intracommunautaire handelsverkeer en de invoer uit derde landen van pluimvee en broedeieren en tot vaststelling van de toelatingsvoorwaarden voor inrichtingen voor pluimvee.
- Bedrijfsrapport:** Een gepersonaliseerd analyserapport zoals het door Belpork via het 'AB Register' ter beschikking wordt gesteld van de begunstigden. Het analyserapport geeft een overzicht van het antibioticagebruik per beslag. Het antibioticagebruik werd berekend op basis van de registraties die in de voorbije registratieperiode voor het desbetreffende bedrijf werden ingegeven via het 'AB Register'.
- Verschafferportaal:** Webapplicatie voor de dierenartsenpraktijk, de mengvoederfirma of de apotheker. Via deze applicatie kan de verschaffer input leveren en gegevens raadplegen.
- Producentenportaal:** Webapplicatie voor de producent. Via deze applicatie kan de producent zijn registraties en gegevens raadplegen alsook de bedrijfsrapporten inkijken.
- Broeierportaal:** Webapplicatie voor de broeierij. Via deze applicatie kan de broeier unieke loten opzetten en gegevens van loten raadplegen.
- Volmacht:** Een volmacht geeft een verschaffer toegang tot alle rapporten en alle registraties van een producent, ook de registraties van andere verschaffers

dan hijzelf. Voor de bedrijfsdierenarts is er automatisch een volmacht. Daarnaast is er nog de machtiging die de producent aan elke andere verschaffer kan geven waardoor deze verschaffer toegang krijgt tot alle geregistreerde gegevens van het bedrijf alsook tot de bedrijfsrapporten.

**Medicatie:** Verzamelnaam voor antibacteriële middelen (ABM), met antibiotica gemedicineerde voormengsels en (het gebruik van) zinkoxide (ZnO).

**Data lock points:** Elk jaar zijn er vier data lock points: 15 april, 15 juli, 15 oktober en 15 januari. Als deze data voorbij zijn, is het niet meer mogelijk voor de verschaffers om wijzigingen aan te brengen aan de registraties van het voorafgaande kwartaal.

**Rapportstatus:** Een bedrijfsrapport krijgt een groene, rode of foutenrapport status toegekend naargelang het medicatie verbruik op het bedrijf. Een rode rapportstatus wordt toegekend aan bedrijven die met 1 of meerdere diercategorieën in de rode zone zitten. Bedrijven die voor geen enkele diercategorie in de rode zone zitten, krijgen een groene rapportstatus. Een bedrijf met onbruikbare gegevens krijgt een foutenrapportstatus. Meer informatie over het bedrijfsrapport vindt u terug in de Handleiding 'Periodiek rapport'. Dit document kunt u downloaden via de website [www.abregister.be](http://www.abregister.be).

**Sanitel-Med:** In Sanitel-Med worden alle voorgeschreven, verschaft en toegediende antibiotica en antidiarrhoica met zinkoxide voor diergeneeskundig gebruik bijgehouden. Sinds 27 februari 2007 is de registratie in Sanitel-Med bij wet verplicht voor pluimvee (leg- en braadkippen), varkens en vleeskalveren.



vzw Belplume asbl

Koning Albert II-laan 35, bus 51 –  
1030 Brussel**AANSLUITINGSFORMULIER PLUIMVEEPRODUCTENT**(alle gevraagde gegevens zijn **verplicht** in te vullen)

Firmaname:

Naam:

Contactgegevens:

Adres: .....

Postcode + woonplaats: .....

Tel: .....

Fax: .....

BTW nr.: .....

Taal: .....

Email: .....

Beslaggegevens:

Beslagnummer:

.....

Aantal stallen: .....

Nummers van de stallen: .....

Type pluimvee\*:

.....

Bedrijfsdierenarts:

\* opfok moederdieren Leg/Braad - moederdieren Leg/Braad - braadkuikens - opfok leghennen - leghennen

Ondergetekende bevestigt hierbij kennis genomen te hebben van het Reglement 'AB Register' (geldig op het moment van ondertekening) en verklaart hiermee akkoord te gaan. Bovendien verklaart de deelnemer zich akkoord met eventuele wijzigingen aan het Reglement 'AB Register' volgens beslissing van de Raad van Bestuur van de vzw AB Register. De deelnemer wordt hiervan op de hoogte gebracht via email.

Ondergetekende erkent dat hij slechts beroep kan doen op de software van het 'AB Register' en de daaraan gekoppelde diensten na het succesvol doorlopen van de aansluitings- en opstartprocedure zoals omschreven in het Reglement 'AB Register'.

Een jaarlijkse bijdrage wordt geïnd aan het begin van ieder kalenderjaar. Het bedrag kan jaarlijks worden bijgesteld. De deelnemers worden hiervan in kennis gesteld. Betaalde bijdragen kunnen niet teruggevorderd worden bij stopzetting van gebruik van het 'AB Register'. Belplume vzw behoudt zich het recht om deelname aan het 'AB Register' te annuleren bij het niet tijdig betalen van de jaarlijkse bijdrage.

Voor akkoord,

Datum: (verplicht in te vullen)

Naam deelnemer: (verplicht in te vullen)

(handtekening):



**AB Register vzw**  
 Koning Albert II laan 35 bus 52  
 1030 Brussel  
 Tel. 02/552 80 54

AANSLUITINGSFORMULIER BROEIERIJ			
(alle gevraagde gegevens zijn <b>verplicht</b> in te vullen)			
Bedrijfsnaam: .....			
Verantwoordelijke: .....			
Contactgegevens:			
Adres:	Postcode	+	woonplaats::
.....			
Tel:	Fax:		
.....			
BTW-nummer.:	Satellietcode:		
.....			
E-mail: .....			
<b>Alle communicatie vanuit AB Register zal aan bovenvermeld e-mailadres worden verstuurd.</b>			

Ondergetekende bevestigt hierbij kennis genomen te hebben van het Reglement 'AB Register' (geldig op het moment van ondertekening) en verklaart hiermee akkoord te gaan. Bovendien verklaart de deelnemer zich akkoord met eventuele wijzigingen aan het Reglement 'AB Register' volgens beslissing van de Raad van Bestuur van de vzw Belplume. De deelnemer wordt hiervan op de hoogte gebracht via email. Ondergetekende erkent dat hij slechts beroep kan doen op de software van het 'AB Register' en de daaraan gekoppelde diensten na het succesvol doorlopen van de aansluitings- en opstartprocedure zoals omschreven in het Reglement 'AB Register'.

Voor akkoord,

Datum:..... (verplicht in te vullen)

Naam deelnemer ..... (verplicht in te vullen)

Handtekening: